Банките в България

октомври – декември 2009 г.

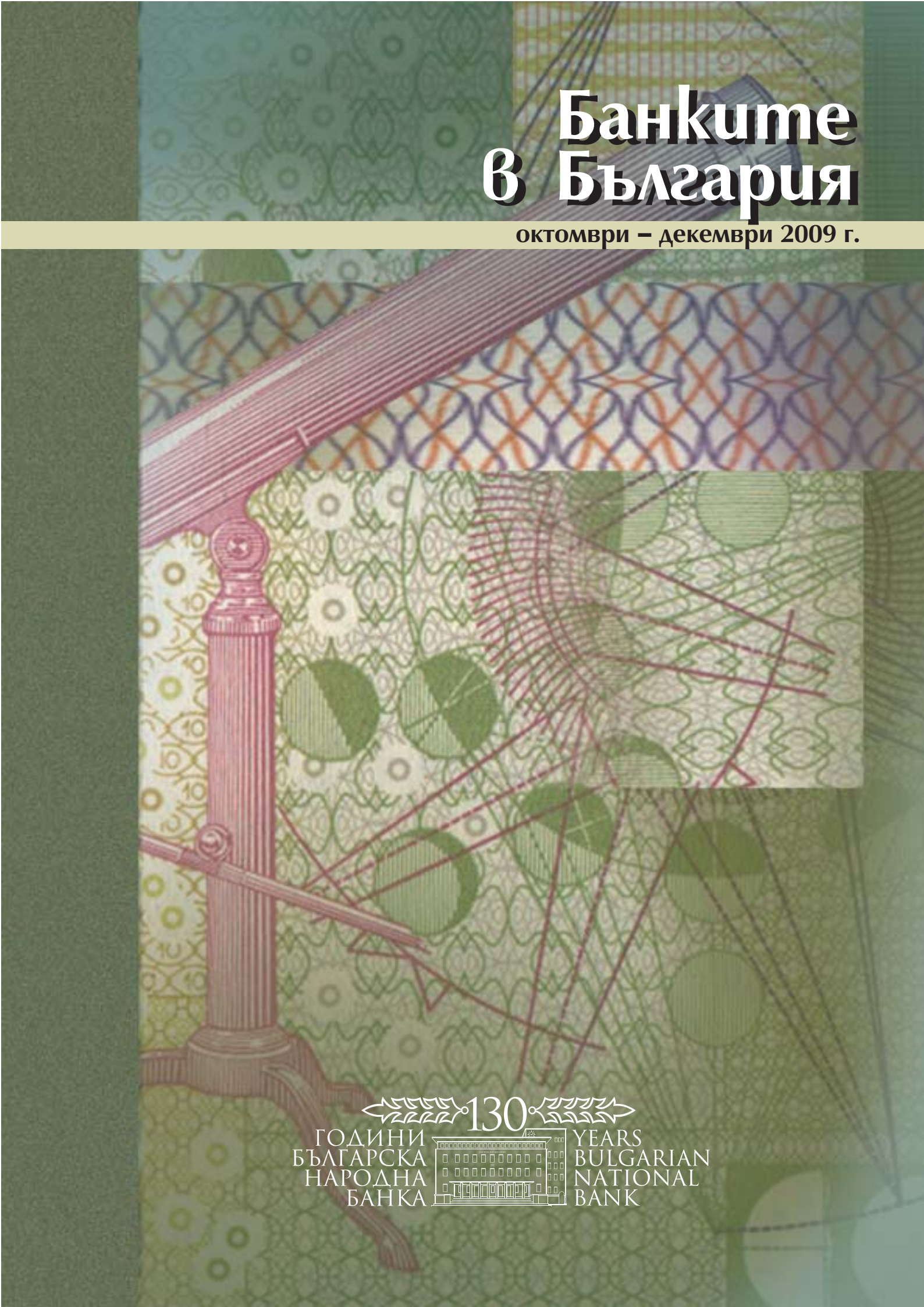

130 ГОДИНИ БЪЛГАРСКА НАРОДНА БАНКА

130 YEARS BULGARIAN NATIONAL BANK

октомври – декември 2009 г.

Банките в България

БЪЛГАРСКА НАРОДНА БАНКА

© Българска народна банка, 2010 г.
ISSN 1313−437X

Материалите по раздели II−V са получени за редакционна обработка на 1 февруари 2010 г.,
а по раздел I − на 16 март 2010 г.

Информацията, публикувана в тримесечния бюлетин на БНБ *Банките в България,*
може да се ползва без специално разрешение, единствено с изричното позоваване на източника.

Художественото оформление на корицата е разработено въз основа на банкнотата с номинал 10 лв., емисия 1999 г.

Издание на Българската народна банка
Управление „Банков надзор“
1000 София, пл. „Княз Александър I“ № 1
Тел.: 9145 1906, 1271
Интернет страница: www.bnb.bg

СЪДЪРЖАНИЕ

I. Състояние на банковата система (четвърто тримесечие на 2009 г.) 5

II. Методологически бележки 13

III. Надзорни регулации 15

IV. Баланси, отчети за доходите и допълнителна информация
за банковата система и за банките по групи (към декември 2009 г.) 23

V. Баланси, отчети за доходите
и кредити и привлечени средства на отделните банки 49

Съкращения

БНБ	Българска народна банка
б.т.	базисна точка
ДМА	дълготрайни материални активи
ДФИ	други финансови институции
ДЦК	държавни ценни книжа
ЕИБ	Европейска инвестиционна банка
ЕЦБ	Европейска централна банка
ЗИД	Закон за изменение и допълнение
ЗКИ	Закон за кредитните институции
ЗМР	задължителни минимални резерви
МСС	Международни счетоводни стандарти
МСФО	Международни стандарти за финансова отчетност
НФИ	нефинансови институции
пр.п.	процентен пункт
РКФО	Рамка за консолидирано финансово отчитане за надзорни цели
УБОД	Унифициран банков отчет за дейността
ЦК	ценни книжа
щ.д.	щатски долар

CAMELOS/CAEL	система за надзорна оценка и рейтинг на търговските банки
Core ROA	възвръщаемост от основна дейност
ROA	възвръщаемост на активите
ROE	възвръщаемост на капитала

I. Състояние на банковата система
(четвърто тримесечие на 2009 г.)

1. Банкова система: структура и тенденции 7
1.1. Динамика по групи банки 7
1.2. Структурни промени в баланса на системата 7
1.3. Кредитна дейност 7
1.4. Привлечени средства 8
1.5. Капитал (балансов) 8
2. Рисков профил на системата 9
3. Динамика и развитие на основните рискове пред системата 9
3.1. По отношение на качеството на активите 9
3.2. Въздействие върху доходността
(способност на системата и банките да генерират доход от органични източници) 10
3.3. Възможности на капитала да абсорбира шокове 11
3.4. Капацитет за посрещане на ликвиден натиск 11

1. Банкова система: структура и тенденции

Очерталите се през 2009 г. тенденции в банковия бизнес продължават и през четвъртото тримесечие. В резултат от повишената динамика през последните месеци на годината *общата сума на активите* на банковия сектор се увеличава спрямо септември с 1.4% (966 млн. лв.) и в края на декември е 70.9 млрд. лв.

1.1. Динамика по групи банки

Делът на петте най-големи банки леко нараства и в края на 2009 г. е 58% от активите на системата. Пазарната позиция на дъщерните банки от ЕС достига 76.9% в края на четвъртото тримесечие, а тази на клоновете на чуждестранни банки от ЕС е намалена до 4.5%. Спрямо края на 2008 г. се запазват дяловете на местните кредитни институции и на банките извън ЕС и към декември 2009 г. те са съответно 16% и 2.1%.

1.2. Структурни промени в баланса на системата

С увеличението на кредитите и авансите нараства и техният дял в активите на системата – 81.5% в края на 2009 г. Относителното тегло на паричните средства не се променя съществено и в края на четвъртото тримесечие е 9%. В привлечените средства се увеличават депозитите от граждани, а с тях се засилва и ролята на местните източници на финансиране.

Графика 1

Дял в „общо активи“

(%)

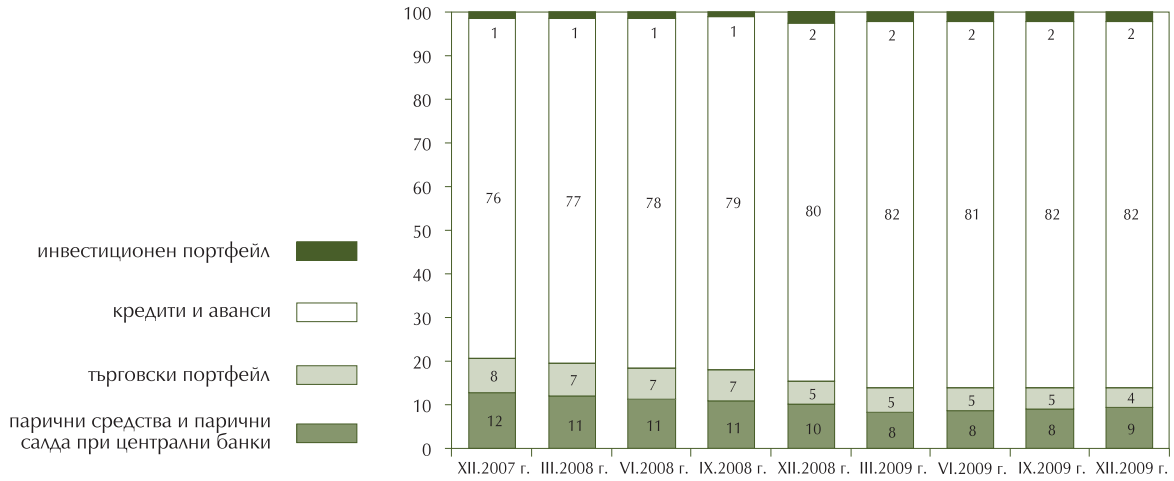

1.3. Кредитна дейност

Независимо от силното забавяне на кредитния растеж системата отчита годишно нарастване на *брутните кредити* (без тези за кредитните институции) с 4.5% (2.3 млрд. лв.).

В годишен хоризонт експозициите на дребно се увеличават най-съществено под влияние и на извършените обратни покупки на кредити. Растежът им с 1.3 млрд. лв. (7.5%) е почти поравно поделен между потребителските и жилищните ипотечни заеми. Увеличението на кредитите за предприятия е 0.8 млрд. лв. (2.6%), а на вземанията от кредитни институции – 0.7 млрд. лв. (9.7%).

Продължава трендът към редуциране на левовия компонент в кредитния портфейл на системата. В края на 2009 г. делът на *кредитите и авансите* в евро достига 57.9%, докато този в левове се свива на 38.5%, а в други валути – на 3.6%.

1.4. Привлечени средства

Динамиката на ресурсните източници през годината не се отразява на общия размер на *привлечените средства* и в края на декември той е 60.8 млрд. лв. Годишният растеж на депозитите от *граждани и домакинства* неутрализира намалението в средствата от *кредитните институции* – основно нерезиденти, и от *институциите, различни от кредитни*. Ресурсът от населението за 12 месеца нараства с 2.7 млрд. лв. (12%) и достига 40.8% в общите привлечени средства.

Графика 2

Дял в „привлечени средства“

(%)

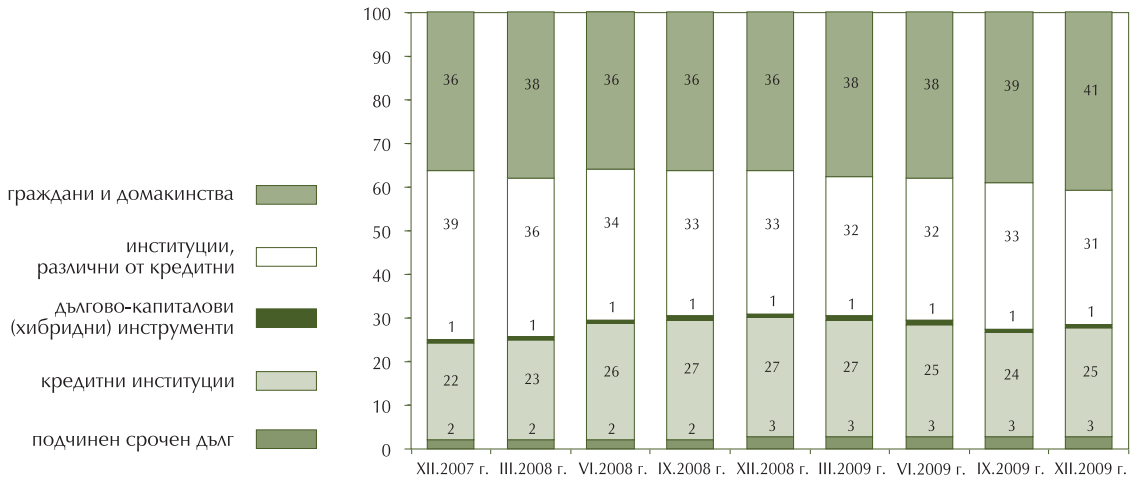

Продължи процесът на намаление на ресурса от *нерезиденти*, главно от *кредитни институции*, като неговият дял в общата сума на привлечените средства към декември е 28.4%.

Валутната структура на общия привлечен ресурс в системата показва сходна тенденция с тази при кредитите и авансите. В края на декември 2009 г. 58.7% от привлечените средства са в евро, 35.4% – в левове, а 5.8% – в други валути.

1.5. Капитал (балансов)

През последното тримесечие се наблюдава увеличение на *балансовия капитал* на банковия сектор с 2.7%, а спрямо края на 2008 г. позицията нараства с 19.2% (1.5 млрд. лв.). Както в тримесечен, така и в годишен хоризонт капиталът се увеличава с по-високи темпове от регистрираните при активите и кредитите.

2. Рисков профил на системата

През четвъртото тримесечие не се проявяват нови фактори, които променят източниците или остротата на процесите, оказващи въздействие върху банковата стабилност. Рисковият профил на системата отразява икономическото и финансовото състояние на клиентите на кредитните институции и в края на 2009 г. се изразява във:

- нарасналата острота на кредитния риск както в отделни банки, така и на ниво система;
- намаляващия капацитет на доходите от основна дейност да посрещат нарастващите разходи за обезценка;
- съхраняването на ликвидните активи на нива, адекватни на профила на ликвидния риск;
- наличния капиталов буфер за посрещане на допълнителен натиск върху собствените средства.

3. Динамика и развитие на основните рискове пред системата

3.1. По отношение на качеството на активите

Макар и с по-ниски темпове, през четвъртото тримесечие продължава процесът на влошаване на качеството на активите. Класифицираните експозиции нарастват с 12% спрямо септември, а делът им в брутните активи на системата достига 9.8%. Относителното тегло на класифицираните кредити в брутните кредити (без тези за кредитните институции) се повишава до 13.6% , като делът на тези с просрочие над 90 дни нараства до 6.4%.

Графика 3

Класифицирани експозиции (без тези на кредитните институции)

(%)

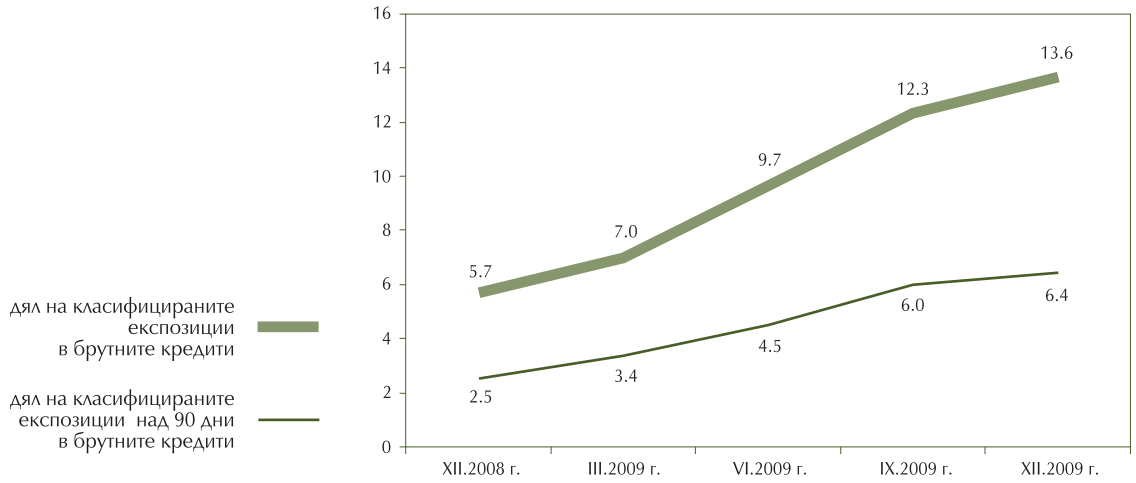

Банките съумяват да управляват остротата на кредитния риск независимо от влошаването на портфейлите. Индикатор за това е отсъствието на значителна промяна в обема на входящите парични потоци от кредити. Големият дял на кредитите в активите, допълнени от висококачествени и доходни вложения, в съчетание с управляем процес на влошаване на кредитния портфейл позволява на банките в значителна степен да намалят негативите от макросредата. Неблагоприятните процеси в кредитния портфейл на системата са съпроводени от повишаване на провизиите, формирани като разходи за обезценка и специфични провизии за кредитен риск. Банките акумулират негативите от влошаването на портфейла за сметка на генерираните значителни приходи от основна дейност, като покритието с провизии остава високо. Към декември провизиите покриват 83% от класифицираните експозиции с просрочие над 90 дни и 119% от тези, които не се обслужват над 180 дни. Предприети са и действия по линия на предоговарянето на експозиции в рамките на регулаторните промени, въведени от БНБ през първото тримесечие на годината.

3.2. Въздействие върху доходността (способност на системата и банките да генерират доход от органични източници)

Въпреки натиска от нарасналите разходи за обезценка през годината банковата система приключва 2009 г. с печалба, чийто неодитиран размер е 780 млн. лв. Въз основа на него постигнатите стойности на показателите, измерващи възвръщаемостта на активите (*ROA*) и възвръщаемостта на капитала (*ROE*), са съответно 1.12% и 9.29%, като нивата са над средните за ЕС.

Графика 4

Възвръщаемост на активите и капитала

(%)

С ключов принос за постигнатия финансов резултат е нетният лихвен доход. Приходите от лихви по кредити, които са основен елемент в неговата структура, в рамките на годината се увеличават с 6%. Тенденцията към нарастване на разходите за обезценка през 2009 г. оказва своето влияние върху понижението на размера на печалбата. В рамките на последното тримесечие тези разходи нарастват с 42% (305 млн. лв.), а спрямо декември 2008 г. – с 215% (710 млн. лв.).

3.3. Възможности на капитала да абсорбира шокове

Капиталовата позиция на системата и на отделните кредитни институции остава стабилна. Към декември 2009 г. капиталовата адекватност на ниво система е 17.04%, като спрямо септември е налице леко намаление от 30 б.т. Данните за състоянието на регулаторния капитал сочат съхраняване на буферите, формирани в резултат на последователната антицикличната политика на БНБ през годините. В системата е налице капиталов буфер в размер на 2754 млн. лв., който се очаква да бъде подсилен с размера на печалбата за 2009 г. Съхраненият стабилен капиталов потенциал в комбинация с минимален растеж на активите на банковата система намира израз в благоприятно равнище на ливъридж на първичния капитал.

Графика 5

Избрани капиталови показатели

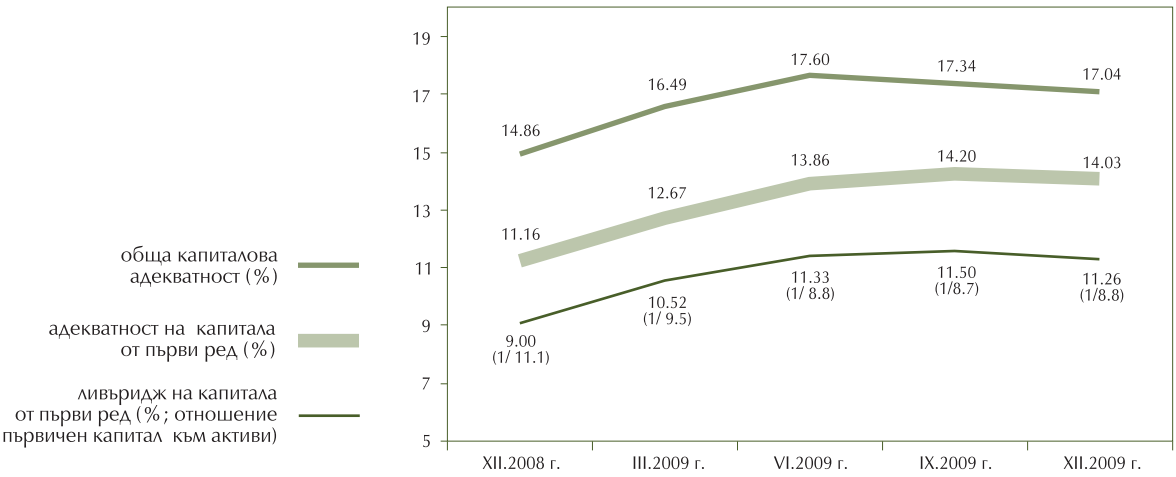

На ниво отделни кредитни институции капиталовата позиция остава без съществени промени. Аналогична е и картината на разпределението на капиталовите изисквания за различните видове риск.

3.4. Капацитет за посрещане на ликвиден натиск

И през последното тримесечие (както през цялата 2009 г.) ликвидността на банките не е поставена под натиск, като поддържаните нива на ликвидните активи са адекватни на профила на ликвидния риск. На ниво система стойността на коефициента на ликвидните активи към декември (21.90%) гарантира нормалното функциониране на финансовото посредничество в среда на нестабилност. За разлика от предходното тримесечие, когато е отчетено леко намаление на ликвидните активи, в периода октомври – декември 2009 г. е регистриран растеж с 6.5% (813 млн. лв.), като в края на годината размерът им от 13 358 млн. лв. е по-висок от отчетения в края на 2008 г. Депозитната база на системата остава стабилна, а нарастването на привлечените средства от граждани илюстрира доверието в банковия сектор.

Платежната система функционира без затруднения, междубанковият пазар е ликвиден, а изискванията за размера на ЗМР се спазват от всички кредитни институции.

II. Методологически бележки

1. Данните за съответните банки са на база официални тримесечни отчети, представени от банките в БНБ.

2. В съответния паспорт на банката се представят основните данни за структурата на акционерния капитал и органите на управление, които отразяват актуалното състояние към момента на изготвяне на справката (в случая края на декември 2009 г.). Данните за основните позиции от баланса и отчета за доходите са на база съответните сборни редове.

3. Управление „Банков надзор“ групира банките с оглед откроряване на динамиката на процесите в банковата система. Групирането не съдържа в себе си елементи на рейтинг и не следва да се интерпретира като оценка на финансовото им състояние. Мястото на банките в групите зависи от размера на активите им и се променя в края на всеки отчетен период. Първа група се състои от 5-те най-големи банки на база на общите им активи към всеки отчетен период, втора група – от останалите банки, а в трета група влизат клоновете на чуждестранни банки в България.

Първа група: *УниКредит Булбанк, Банка ДСК, Обединена българска банка, Райфайзенбанк (България), Юробанк И Еф Джи България.*

Втора група: *Първа инвестиционна банка, Банка Пиреос България, Сосиете женерал Експресбанк, Корпоративна търговска банка, Сибанк, Централна кооперативна банка, Алианц банк България, МКБ Юнионбанк, Инвестбанк, ПроКредит банк (България), Българска банка за развитие, Общинска банка, Българо-американска кредитна банка, Интернешънъл асет банк, Емпорики банк – България, Търговска банка Д, Токуда банк, НЛБ Банка София, Частна предприемаческа банка „Текстим“.*

Трета група: *Алфа банка – клон България, ИНГ банк Н.В. – клон София, БНП Париба С.А. – клон София, Ситибанк Н.А. – клон София, Те-Дже зираат банкасъ – клон София, Регионална инвестиционна банка – клон България.*

4. Приложенията, съдържащи информация за стойностите на някои коефициенти, са на база отчетите по наредбите на БНБ за капиталовата адекватност, оценката на рисковите експозиции и ликвидността.

5. От 1 януари 2007 г. управление „Банков надзор“ при Българската народна банка въведе нова Рамка за консолидирано финансово отчитане за надзорни цели (РКФО), приложима за кредитните институции в Европейския съюз. Новата рамка заменя съществуващата до 31 декември 2006 г. и се основава на Международните счетоводни стандарти/Международните стандарти за финансова отчетност (МСС/МСФО), приети в Европейския съюз. Въвеждането на единната рамка предоставя възможност за хармонизиране на отчетността на кредитните институции в Европа. По този начин кредитните институции ще използват еднакви и стандартизирани формати и дефиниции на данните както за надзорни, така и за публични цели. Рамката се състои от основна и допълнителна (неосновна) финансова информация, която е разпределена в 39 отчетни форми. Към всяка отчетна форма има препратки, отнасящи се до съответни МСС/МСФО, обичайната банкова практика и документи на Европейската централна банка.

РКФО взема под внимание МСФО 7 „Финансови инструменти: оповестяване“, който отменя МСС 30 „Оповестяване във финансовите отчети за банки и сходни финансови институции“ и въвежда някои от изискванията за оповестяване на МСС 32 „Финансови инструменти: оповестяване и представяне“. Ето защо в някои отношения има съществени различия между старата и новата рамка. Бъдещото ѝ развитие ще се извършва при практическа необходимост или ново развитие в МСС/МСФО, или за уеднаквяване и усъвършенстване на надзорната практика.

В консолидирания баланс и консолидирания отчет за доходите статиите по отделните активи, пасиви, капитал, приходи и разходи са представени по-детайлизирано в сравнение с досегашните.

Финансовите активи и пасиви например са разпределени по категории финансови активи и пасиви, държани за търгуване, финансови активи и пасиви, отчитани по справедлива стойност в печалбата или загубата, кредити и вземания и финансови пасиви, отчитани по амортизирана стойност, и т.н. При всяка от тези категории към активите има и разбивка по видове инструменти (дългови, капиталови, кредити и аванси). Част от тази информация в съществуващата рамка беше изнесена в допълнителни справки.

В новата рамка са въведени статии в активите, които не съществуваха в прилаганата до момента. Отделени са: счетоводното отчитане на хеджирането с неговите видове – хеджиране на справедлива стойност, хеджиране на паричен поток и т.н.; инвестициите в асоциирани, дъщерни и съвместни предприятия, отчитани по метода на собствения капитал, както и нетекущите активи и групи от активи за изваждане от употреба, класифицирани като държани за продажба.

Най-значимото различие по отношение на активите е във връзка с междубанковите взаимоотношения (репо-сделки, междубанкови депозити и др.). В действащата рамка те бяха отделени от небанковите предприятия и представляваха част от финансовите институции. Новата рамка не борави с понятието *финансова институция*, а с термините *кредитни институции* и *институции, различни от кредитни*. В новата рамка кредитните институции са обединени заедно с небанковите предприятия в позиция *кредити и вземания (включително финансов лизинг).* По този начин кредитният портфейл ще покаже „условно“ нарастване, тъй като той ще включва банкови и небанкови предприятия.

Финансовите пасиви са разпределени също по нов начин. Почти към всяка статия от пасива има и съответна разбивка, например финансовите пасиви, отчитани по амортизирана стойност, се подразделят на депозити от кредитни институции; депозити от институции, различни от кредитни; дългови сертификати (включително облигации); подчинени пасиви. Новата рамка не борави с понятия като *спестовни депозити, срочни депозити, краткосрочно и дългосрочно привлечени средства*. Използвани са нови понятия, като *депозити с договорен падеж, депозити, възстановими след предизвестие*.

В капиталовите позиции няма съществени изменения. Добавени са нови статии – *друг капитал*, която включва плащания, базирани на акции и капиталов компонент по съставни финансови инструменти, и *обратно изкупени акции*; позиции, детайлизиращи малцинственото участие.

Новият консолидиран отчет за доходите (предишен отчет за приходите и разходите) от РКФО е доста по-различен от досега използвания.

Приходите и разходите се свързват с продължаващи (непреустановени) дейности и с преустановени дейности. Понятията *извънредни приходи и разходи* вече не се използват. Основните статии са разделени на компонентите си в съответствие с новите балансови категории финансови инструменти.

Запазва се представянето на приходите и разходите за лихви според правилото за „чиста цена“, т.е. като лихвен приход и лихвен разход, а не като нетен доход от съответните инструменти. Приходите от такси и комисиони, както и другите оперативни приходи и разходи, са посочени поотделно, а не нетирано, както досега. За разлика от преди административните разходи и обезценките са представени детайлизирано.

6. Промените във формата на отчета за класифицираните рискови експозиции и установените специфични провизии за кредитен риск отразяват измененията в Наредба № 9 на БНБ за оценка и класификация на рисковите експозиции на банките и за установяване на специфични провизии за кредитен риск, в сила от 31 март 2009 г. (ДВ, брой 21 от 20 март 2009 г.).

III. Надзорни регулации

Капиталова адекватност на банките към 31 декември 2009 г.
(съгласно Наредба № 8 на БНБ) 17

Отчет за класифицираните рискови експозиции и установените специфични провизии за кредитен риск на банковата система към 31 декември 2009 г.
(съгласно Наредба № 9 на БНБ) 18

Отчет за класифицираните рискови експозиции и установените специфични провизии за кредитен риск на първа група банки към 31 декември 2009 г.
(съгласно Наредба № 9 на БНБ) 19

Отчет за класифицираните рискови експозиции и установените специфични провизии за кредитен риск на втора група банки към 31 декември 2009 г.
(съгласно Наредба № 9 на БНБ) 20

Ликвидност на банките към 31 декември 2009 г.
(съгласно Наредба № 11 на БНБ) 21

КАПИТАЛОВА АДЕКВАТНОСТ НА БАНКИТЕ КЪМ 31 ДЕКЕМВРИ 2009 г.
(съгласно Наредба № 8 на БНБ)

(хил. лв.)

	I група	II група	Банкова система
СОБСТВЕН КАПИТАЛ (КАПИТАЛОВА БАЗА)*	**5 649 188**	**3 668 997**	**9 318 185**
Капитал от първи ред	**4 825 232**	**3 310 199**	**8 135 431**
Капитал	1 525 405	2 057 337	3 582 742
Резерви	3 392 614	1 153 929	4 546 543
Одитирана печалба за текущата година	0	78 066	78 066
Други резерви с общо предназначение	21 994	162 830	184 824
(-) Нематериални активи	-114 781	-63 897	-178 678
Капитал от втори ред	**1 368 719**	**650 120**	**2 018 839**
Базисен капитал от втори ред	408 832	261 135	669 967
Хибридни инструменти	177 980	39 117	217 097
Резерви от преоценка на недвижими имоти, в които се помещава банката	230 852	66 529	297 381
Инструменти с неопределена дюрация и други подобни инструменти	0	155 489	155 489
Добавъчен капитал от втори ред	959 887	388 985	1 348 872
Привилегировани акции с натрупващ се дивидент и фиксиран падеж	0	0	0
Подчинен срочен дълг	959 887	388 985	1 348 872
(-) Превишение на лимита за подчинен срочен дълг и други подобни инструменти	0	0	0
(-) Превишение на лимита за капитал от втори ред	0	0	0
(-) НАМАЛЕНИЯ ОТ КАПИТАЛА ОТ ПЪРВИ И ВТОРИ РЕД	**-544 763**	**-291 322**	**-836 085**
в т.ч.: (-) от капитала от първи ред	-275 404	-185 513	-460 917
в т.ч.: (-) от капитала от втори ред	-269 362	-105 815	-375 177
Специфични провизии при използване на стандартен подход	-473 911	-182 392	-656 303
КАПИТАЛ ОТ ПЪРВИ РЕД*	**4 549 831**	**3 124 692**	**7 674 523**
КАПИТАЛ ОТ ВТОРИ РЕД*	**1 099 360**	**544 311**	**1 643 671**
КАПИТАЛОВИ ИЗИСКВАНИЯ	**4 032 754**	**2 531 247**	**6 564 001**
Общи капиталови изисквания за кредитен риск, кредитен риск от контрагента, риск от разсейване и сетълмент риск при свободни доставки	2 384 266	1 535 063	3 919 329
Сетълмент риск	0	0	0
Общи капиталови изисквания за позиционен, валутен и стоков риск	27 566	9 384	36 950
Общи капиталови изисквания за операционен риск	276 671	143 051	419 722
Други капиталови изисквания	1 344 250	843 750	2 188 000
Превишение (+)/недостиг (-) на собствения капитал	1 616 434	1 137 750	2 754 184
ОТНОШЕНИЕ НА ОБЩА КАПИТАЛОВА АДЕКВАТНОСТ (%)	**16.81**	**17.39**	**17.04**
ОТНОШЕНИЕ НА АДЕКВАТНОСТ НА КАПИТАЛА ОТ ПЪРВИ РЕД (%)	**13.54**	**14.81**	**14.03**

* Използвани за изчисленията на съотношенията за адекватност на капитала.

Източник: БНБ.

ОТЧЕТ ЗА КЛАСИФИЦИРАНИТЕ РИСКОВИ ЕКСПОЗИЦИИ И УСТАНОВЕНИТЕ СПЕЦИФИЧНИ ПРОВИЗИИ ЗА КРЕДИТЕН РИСК НА БАНКОВАТА СИСТЕМА КЪМ 31 ДЕКЕМВРИ 2009 г. (съгласно Наредба № 9 на БНБ)

(хил. лв.)

Позиции	Експозиции под наблюдение					Необслужвани експозиции					Експозиции загуба					Общо специфични провизии за кредитен риск
	Стойност преди обезценка по МСС 39	Обезценка по МСС 39	Балансова стойност	Рискова стойност	Специфични провизии за кредитен риск	Стойност преди обезценка по МСС 39	Обезценка по МСС 39	Балансова стойност	Рискова стойност	Специфични провизии за кредитен риск	Стойност преди обезценка по МСС 39	Обезценка по МСС 39	Балансова стойност	Рискова стойност	Специфични провизии за кредитен риск	
а	1	2	3	4	5=3-4	6	7	8	9	10=8-9	11	12	13	14	15=13-14	16=5+10+15
А. Класифицирани рискови експозиции (провизирани)	**1 039 529**	**5 930**	**1 033 597**	**940 965**	**92 632**	**286 844**	**29 281**	**257 563**	**163 152**	**94 411**	**856 072**	**243 514**	**612 559**	**143 353**	**469 206**	**656 249**
Б. Класифицирани рискови експозиции (непровизирани)	**2 582 882**	**123 416**	**2 459 466**			**734 211**	**144 407**	**589 805**			**1 306 442**	**903 770**	**402 672**			
Общо (А + Б)	**3 622 411**	**129 346**	**3 493 063**	**940 965**	**92 632**	**1 021 055**	**173 688**	**847 368**	**163 152**	**94 411**	**2 162 514**	**1 147 284**	**1 015 231**	**143 353**	**469 206**	**656 249**

Позиции	Стойност преди обезценка по МСС 39	Обезценка по МСС 39	Риск от загуби по Наредба № 9 за редовни експозиции на портфейлна основа		Риск от загуби по Наредба № 9 за държавен риск на портфейлна основа		Балансова стойност	Рискова стойност	Специфични провизии за кредитен риск	**Г. Други рискови експозиции**
			Процент	Сума	Процент	Сума				
а	1	2	3	4	5	6	7	8	9=7-8	б
В. Рискови експозиции на портфейлна основа (провизирани)	**103 754**	**249**	**0.29**	**303**	**0.00**	**0**	**103 505**	**103 451**	**54**	**49 349 947**

Източник: БНБ.

ОТЧЕТ ЗА КЛАСИФИЦИРАНИТЕ РИСКОВИ ЕКСПОЗИЦИИ И УСТАНОВЕНИТЕ СПЕЦИФИЧНИ ПРОВИЗИИ ЗА КРЕДИТЕН РИСК НА ПЪРВА ГРУПА БАНКИ КЪМ 31 ДЕКЕМВРИ 2009 г. (съгласно Наредба № 9 на БНБ)

(хил. лв.)

Позиции	Експозиции под наблюдение					Необслужвани експозиции					Експозиции загуба					Общо специфични провизии за кредитен риск
	Стойност преди обезценка по МСС 39	Обезценка по МСС 39	Балансова стойност	Рискова стойност	Специфични провизии за кредитен риск	Стойност преди обезценка по МСС 39	Обезценка по МСС 39	Балансова стойност	Рискова стойност	Специфични провизии за кредитен риск	Стойност преди обезценка по МСС 39	Обезценка по МСС 39	Балансова стойност	Рискова стойност	Специфични провизии за кредитен риск	
а	1	2	3	4	5=3-4	6	7	8	9	10=8-9	11	12	13	14	15=13-14	16=5+10+15
А. Класифицирани рискови експозиции (провизирани)	**653 912**	**2 200**	**651 710**	**589 878**	**61 832**	**212 522**	**15 600**	**196 922**	**117 155**	**79 767**	**550 638**	**121 527**	**429 112**	**96 800**	**332 312**	**473 911**
Б. Класифицирани рискови експозиции (непровизирани)	**1 596 800**	**91 391**	**1 505 409**			**365 871**	**95 228**	**270 644**			**848 257**	**641 919**	**206 338**			
Общо (А + Б)	**2 250 712**	**93 591**	**2 157 119**	**589 878**	**61 832**	**578 393**	**110 828**	**467 566**	**117 155**	**79 767**	**1 398 895**	**763 446**	**635 450**	**96 800**	**332 312**	**473 911**

Позиции	Стойност преди обезценка по МСС 39	Обезценка по МСС 39	Риск от загуби по Наредба № 9 за редовни експозиции на портфейлна основа		Риск от загуби по Наредба № 9 за държавен риск на портфейлна основа		Балансова стойност	Рискова стойност	Специфични провизии за кредитен риск	**Г. Други рискови експозиции**
			Процент	Сума	Процент	Сума				
а	1	2	3	4	5	6	7	8	9=7-8	б
В. Рискови експозиции на портфейлна основа (провизирани)	**0**	**0**	**0.00**	**0**	**0.00**	**0**	**0**	**0**	**0**	**30 378 847**

Източник: БНБ.

ОТЧЕТ ЗА КЛАСИФИЦИРАНИТЕ РИСКОВИ ЕКСПОЗИЦИИ И УСТАНОВЕНИТЕ СПЕЦИФИЧНИ ПРОВИЗИИ ЗА КРЕДИТЕН РИСК НА ВТОРА ГРУПА БАНКИ КЪМ 31 ДЕКЕМВРИ 2009 г. (съгласно Наредба № 9 на БНБ)

(хил. лв.)

Позиции	Експозиции под наблюдение					Необслужвани експозиции					Експозиции загуба					Общо специфични провизии за кредитен риск
	Стойност преди обезценка по МСС 39	Обезценка по МСС 39	Балансова стойност	Рискова стойност	Специфични провизии за кредитен риск	Стойност преди обезценка по МСС 39	Обезценка по МСС 39	Балансова стойност	Рискова стойност	Специфични провизии за кредитен риск	Стойност преди обезценка по МСС 39	Обезценка по МСС 39	Балансова стойност	Рискова стойност	Специфични провизии за кредитен риск	
а	1	2	3	4	5=3-4	6	7	8	9	10=8-9	11	12	13	14	15=13-14	16=5+10+15
А. Класифицирани рискови експозиции (провизирани)	**385 617**	**3 730**	**381 887**	**351 087**	**30 800**	**74 322**	**13 681**	**60 641**	**45 997**	**14 644**	**305 434**	**121 987**	**183 447**	**46 553**	**136 894**	**182 338**
Б. Класифицирани рискови експозиции (непровизирани)	**986 082**	**32 025**	**954 057**			**368 340**	**49 179**	**319 161**			**458 185**	**261 851**	**196 334**			
Общо (А + Б)	**1 371 699**	**35 755**	**1 335 944**	**351 087**	**30 800**	**442 662**	**62 860**	**379 802**	**45 997**	**14 644**	**763 619**	**383 838**	**379 781**	**46 553**	**136 894**	**182 338**

Позиции	Стойност преди обезценка по МСС 39	Обезценка по МСС 39	Риск от загуби по Наредба № 9 за редовни експозиции на портфейлна основа		Риск от загуби по Наредба № 9 за държавен риск на портфейлна основа		Балансова стойност	Рискова стойност	Специфични провизии за кредитен риск	**Г. Други рискови експозиции**
			Процент	Сума	Процент	Сума				
а	1	2	3	4	5	6	7	8	9=7-8	б
В. Рискови експозиции на портфейлна основа (провизирани)	**103 754**	**249**	**0.29**	**303**	**0.00**	**0**	**103 505**	**103 451**	**54**	**18 971 100**

Източник: БНБ.

ЛИКВИДНОСТ НА БАНКИТЕ КЪМ 31 ДЕКЕМВРИ 2009 г.

(съгласно Наредба № 11 на БНБ)

(хил. лв.)

Позиции	Общо	Заложени активи/активи в просрочие от 30 или повече дни	На виждане до 7 дни	От 8 дни до 1 месец	Над 1 до 3 месеца	Над 3 до 6 месеца	Над 6 до 12 месеца	Над 1 година
Първа група								
Ликвидни активи	7 277 413	1 394 930						
Сума на активите (входящ поток)	39 940 094	3 401 546	8 308 321	3 021 374	1 756 184	2 395 161	5 672 994	18 786 060
Сума на пасивите (изходящ поток)	35 109 637		11 061 129	5 944 469	3 889 273	4 319 772	4 402 528	5 492 466
Коефициент на ликвидните активи	20.73							
Коефициенти за ликвидност по падежни интервали			75.11	33.62	17.71	18.81	37.63	118.71
Втора група								
Ликвидни активи	5 302 564	870 250						
Сума на активите (входящ поток)	25 242 985	2 077 325	6 334 222	890 462	1 321 159	1 627 000	2 783 822	12 286 320
Сума на пасивите (изходящ поток)	22 428 143		5 355 667	2 604 552	3 666 504	2 282 989	3 538 627	4 979 804
Коефициент на ликвидните активи	23.64							
Коефициенти за ликвидност по падежни интервали			118.27	67.97	26.84	26.38	33.09	110.00
Трета група								
Ликвидни активи	778 297	312						
Сума на активите (входящ поток)	3 491 423	198 467	1 116 780	157 831	120 547	236 077	173 494	1 686 694
Сума на пасивите (изходящ поток)	3 471 502		2 394 150	249 091	147 715	83 294	369 070	228 182
Коефициент на ликвидните активи	22.42							
Коефициенти за ликвидност по падежни интервали			46.65	7.71	5.33	10.30	7.02	63.49
Общо за банковата система								
Ликвидни активи	13 358 274	2 265 492						
Сума на активите (входящ поток)	68 674 502	5 677 338	15 759 323	4 069 667	3 197 890	4 258 238	8 630 310	32 759 074
Сума на пасивите (изходящ поток)	61 009 282		18 810 946	8 798 112	7 703 492	6 686 055	8 310 225	10 700 452
Коефициент на ликвидните активи	21.90							
Коефициенти за ликвидност по падежни интервали			83.78	31.90	18.70	20.09	33.25	110.48

Източник: БНБ.

IV. Балансиси, отчети за доходите и допълнителна информация за банковата система и за банките по групи

Баланс на банковата система към 31 декември 2009 г. 25
Отчет за доходите на банковата система 28
Допълнителна информация за банковата система към 31 декември 2009 г. 30
Баланс на първа група банки към 31 декември 2009 г. 31
Отчет за доходите на първа група банки 34
Допълнителна информация за първа група банки към 31 декември 2009 г. 36
Баланс на втора група банки към 31 декември 2009 г. 37
Отчет за доходите на втора група банки 40
Допълнителна информация за втора група банки към 31 декември 2009 г. 42
Баланс на трета група банки към 31 декември 2009 г. 43
Отчет за доходите на трета група банки 46
Допълнителна информация за трета група банки към 31 декември 2009 г. 48

БАЛАНС НА БАНКОВАТА СИСТЕМА КЪМ 31 ДЕКЕМВРИ 2009 г.

(хил. лв.)

	Балансова стойност	в това число		
		в левове	в евро	в други валути
АКТИВИ				
Парични средства и парични салда при централни банки	**6 391 837**	**3 138 898**	**3 135 291**	**117 648**
Финансови активи, държани за търгуване	**772 965**	**442 510**	**241 888**	**88 567**
Деривати, държани за търгуване	98 363	11 911	65 422	21 030
Капиталови инструменти	12 839	12 738	0	101
Дългови инструменти	661 763	417 861	176 466	67 436
Кредити и аванси	0	0	0	0
Финансови активи, отчитани по справедлива стойност в печалбата или загубата	**502 890**	**262 364**	**228 764**	**11 762**
Капиталови инструменти	9 147	7 937	109	1 101
Дългови инструменти	493 743	254 427	228 655	10 661
Кредити и аванси	0	0	0	0
Финансови активи на разположение за продажба	**1 843 156**	**793 820**	**787 237**	**262 099**
Капиталови инструменти	70 897	58 364	6 112	6 421
Дългови инструменти	1 772 259	735 456	781 125	255 678
Кредити и аванси	0	0	0	0
Кредити и вземания (включително финансов лизинг)	**57 778 905**	**21 739 352**	**33 903 279**	**2 136 274**
Дългови инструменти	0	0	0	0
Кредити и аванси	57 778 905	21 739 352	33 903 279	2 136 274
Инвестиции, държани до падеж	**1 433 267**	**452 078**	**626 899**	**354 290**
Дългови инструменти	1 433 267	452 078	626 899	354 290
Кредити и аванси	0	0	0	0
Деривати – отчитане на хеджиране	**4 782**	**0**	**3 345**	**1 437**
Хеджиране на справедлива стойност	3 261	0	3 261	0
Хеджиране на паричен поток	0	0	0	0
Хеджиране на нетна инвестиция в чуждестранна дейност	0	0	0	0
Хеджиране на справедлива стойност при лихвен риск	0	0	0	0
Хеджиране на паричен поток при лихвен риск	1 521	0	84	1 437
Промени в справедливата стойност на хеджирани позиции в портфейл, хеджиран за лихвен риск	**0**	**0**	**0**	**0**
Материални активи	**1 389 253**	**1 389 223**	**30**	**0**
Имоти, машини и съоръжения	1 361 371	1 361 341	30	0
Инвестиционни имоти	27 882	27 882	0	0
Нематериални активи	**189 123**	**189 123**	**0**	**0**
Репутация	0	0	0	0
Други нематериални активи	189 123	189 123	0	0
Инвестиции в асоциирани, дъщерни и съвместни предприятия (отчитани по метода на собствения капитал, включително репутация)	**176 890**	**121 523**	**55 367**	**0**
Данъчни активи	**66 555**	**66 544**	**11**	**0**
Текущи данъчни активи	47 147	47 136	11	0
Отсрочени данъчни активи	19 408	19 408	0	0
Други активи	**272 150**	**197 715**	**66 131**	**8 304**
Нетекущи активи и групи от активи за изваждане от употреба, класифицирани като държани за продажба	**46 126**	**46 126**	**0**	**0**
ОБЩО АКТИВИ	**70 867 899**	**28 839 276**	**39 048 242**	**2 980 381**

(продължава)

(продължение) (хил. лв.)

	Балансова стойност	в това число		
		в левове	в евро	в други валути
ПАСИВИ				
Депозити от централни банки	**0**	**0**	**0**	**0**
Финансови пасиви, държани за търгуване	**95 882**	**6 361**	**66 776**	**22 745**
Деривати, държани за търгуване	95 882	6 361	66 776	22 745
Къси позиции	0	0	0	0
Депозити на кредитни институции	0	0	0	0
Депозити, различни от тези на кредитни институции	0	0	0	0
Дългови сертификати (включително облигации с намерение за обратно изкупуване в кратък срок)	0	0	0	0
Други финансови пасиви, държани за търгуване	0	0	0	0
Финансови пасиви, отчитани по справедлива стойност в печалбата или загубата	**0**	**0**	**0**	**0**
Депозити на кредитни институции	0	0	0	0
Депозити, различни от тези на кредитни институции	0	0	0	0
Дългови сертификати (включително облигации)	0	0	0	0
Подчинени пасиви	0	0	0	0
Други финансови пасиви, отчитани по справедлива стойност в печалбата или загубата	0	0	0	0
Финансови пасиви, отчитани по амортизирана стойност	**60 833 359**	**21 551 283**	**35 726 690**	**3 555 386**
Депозити на кредитни институции	14 399 190	1 459 341	12 647 281	292 568
Депозити, различни от тези на кредитни институции	43 435 741	19 924 795	20 327 620	3 183 326
Дългови сертификати (включително облигации)	605 165	40 091	522 313	42 761
Подчинени пасиви	1 809 853	40 391	1 768 791	671
Други финансови пасиви, отчитани по амортизирана стойност	583 410	86 665	460 685	36 060
Финансови пасиви, свързани с прехвърлени финансови активи	**0**	**0**	**0**	**0**
Деривати – отчитане на хеджиране	**29 471**	**0**	**29 272**	**199**
Хеджиране на справедлива стойност	29 465	0	29 266	199
Хеджиране на паричен поток	0	0	0	0
Хеджиране на нетна инвестиция в чуждестранна дейност	0	0	0	0
Хеджиране на справедлива стойност при лихвен риск	0	0	0	0
Хеджиране на паричен поток при лихвен риск	6	0	6	0
Промени в справедливата стойност на хеджирани позиции в портфейл, хеджиран за лихвен риск	**0**	**0**	**0**	**0**
Провизии	**80 041**	**60 205**	**1 476**	**18 360**
Преструктуриране	0	0	0	0
Неуредени правни въпроси и данъчни искове	14 610	9 021	1 089	4 500
Пенсии и други задължения за компенсации след пенсиониране	16 184	16 184	0	0
Кредитни ангажименти и гаранции	21 563	7 639	64	13 860
Обременяващи договори	0	0	0	0
Други провизии	27 684	27 361	323	0
Данъчни пасиви	**58 393**	**58 040**	**352**	**1**
Текущи данъчни пасиви	12 477	12 124	352	1
Отсрочени данъчни пасиви	45 916	45 916	0	0
Други пасиви	**314 178**	**207 462**	**88 304**	**18 412**
Дялов капитал, платим при поискване (например кооперативни акции)	**0**	**0**	**0**	**0**
Пасиви, включени в групи от пасиви за изваждане от употреба, класифицирани като държани за продажба	**0**	**0**	**0**	**0**
ОБЩО ПАСИВИ	**61 411 324**	**21 883 351**	**35 912 870**	**3 615 103**

(продължава)

(продължение) (хил. лв.)

	Балансова стойност	в това число		
		в левове	в евро	в други валути
КАПИТАЛ И МАЛЦИНСТВЕНО УЧАСТИЕ				
Емитиран капитал	**3 323 381**	**3 323 381**		
Внесен капитал	3 323 381	3 323 381		
Поискан, но невнесен капитал	0	0		
Премиен резерв	**259 361**	**259 361**		
Друг капитал	**159**	**159**		
Капиталов компонент на финансови инструменти	0	0		
Други капиталови инструменти	159	159		
Преоценъчни резерви и други оценъчни разлики от:	**275 406**	**275 406**		
Материални активи	322 131	322 131		
Нематериални активи	0	0		
Хеджиране на нетна инвестиция в чуждестранна дейност (ефективна част)	0	0		
Преизчисляване в чуждестранна валута	0	0		
Хеджиране на паричен поток (ефективна част)	1 581	1 581		
Финансови активи на разположение за продажба	-48 306	-48 306		
Нетекущи активи или групи от активи за изваждане от употреба, държани за продажба	0	0		
Други позиции	0	0		
Резерви (включително неразпределени печалби)	**4 818 076**	**4 818 076**		
Изкупени обратно собствени акции	**0**	**0**		
Доход от текущата година	**780 192**	**780 192**		
Междинни дивиденти	**0**	**0**		
Малцинствено участие	**0**	**0**		
Преоценъчни резерви и други оценъчни разлики	0	0		
Други позиции	0	0		
ОБЩО КАПИТАЛ	**9 456 575**	**9 456 575**		
ОБЩО ПАСИВИ И КАПИТАЛ	**70 867 899**	**31 339 926**	**35 912 870**	**3 615 103**

ОТЧЕТ ЗА ДОХОДИТЕ НА БАНКОВАТА СИСТЕМА
(декември 2009 г.)

(хил. лв.)

	Обща сума	в това число		
		в левове	в евро	в други валути
ПРОДЪЛЖАВАЩИ (НЕПРЕУСТАНОВЕНИ) ДЕЙНОСТИ				
Финансови и оперативни приходи и разходи	**3 792 150**	**2 485 814**	**1 248 843**	**57 493**
Приходи от лихви	**5 161 490**	**2 676 777**	**2 345 831**	**138 882**
Парични средства и парични салда при централни банки	34	0	34	0
Финансови активи, държани за търгуване (ако са отчитани отделно)	103 446	63 151	27 593	12 702
Финансови активи, отчитани по справедлива стойност в печалбата или загубата (ако са отчитани отделно)	39 626	22 162	16 689	775
Финансови активи на разположение за продажба	93 854	44 619	35 692	13 543
Кредити и вземания (включително финансов лизинг)	4 840 381	2 527 095	2 224 991	88 295
Инвестиции, държани до падеж	69 859	19 750	32 032	18 077
Деривати – отчитане на хеджиране на лихвен риск	14 088	0	8 598	5 490
Други активи	202	0	202	0
Разходи за лихви	**2 314 459**	**965 348**	**1 244 124**	**104 987**
Депозити на централни банки	0	0	0	0
Финансови пасиви, държани за търгуване (ако са отчитани отделно)	58 909	51 959	5 356	1 594
Финансови пасиви, отчитани по справедлива стойност в печалбата или загубата (ако са отчитани отделно)	0	0	0	0
Финансови пасиви, отчитани по амортизирана стойност	2 232 421	912 835	1 225 569	94 017
Деривати – отчитане на хеджиране на лихвен риск	22 559	0	13 191	9 368
Други пасиви	570	554	8	8
Разходи за акционерен капитал, платим при поискване	**0**	**0**		
Приходи от дивиденти	**967**	**863**	**37**	**67**
Финансови активи, държани за търгуване (ако са отчитани отделно)	439	438	0	1
Финансови активи, отчитани по справедлива стойност в печалбата или загубата (ако са отчитани отделно)	0	0	0	0
Финансови активи на разположение за продажба	528	425	37	66
Приходи от такси и комисиони	**823 238**	**627 943**	**167 948**	**27 347**
Разходи за такси и комисиони	**88 368**	**63 703**	**20 849**	**3 816**
Нетни реализирани печалби (загуби) от финансови активи и финансови пасиви, отчитани не по справедлива стойност в печалбата или загубата	**19 423**	**19 423**		
Финансови активи на разположение за продажба	18 444	18 444		
Кредити и вземания (включително финансов лизинг)	2 045	2 045		
Инвестиции, държани до падеж	-1 045	-1 045		
Финансови пасиви, отчитани по амортизирана стойност	0	0		
Други	-21	-21		
Нетни печалби (загуби) от финансови активи и пасиви, държани за търгуване	**138 051**	**138 051**		
Капиталови инструменти и свързани с тях деривати	2 576	2 576		
Лихвени инструменти и свързани с тях деривати	29 791	29 791		
Валутна търговия	103 542	103 542		
Инструменти за кредитен риск и свързани с тях деривати	0	0		
Стоки и свързани с тях деривати	13	13		
Други (включително хибридни деривати)	2 129	2 129		
Нетни печалби (загуби) от финансови активи и пасиви, отчитани по справедлива стойност в печалбата или загубата	**833**	**833**		
Нетни печалби (загуби) от отчитане на хеджиране	**-221**	**-221**		
Нетни валутни разлики	**-2 072**	**-2 072**		
Нетни печалби (загуби) от отписани активи, различни от държаните за продажба	**21 422**	**21 422**		
Други оперативни приходи	**47 612**	**47 612**		
Други оперативни разходи	**15 766**	**15 766**		

(продължава)

(продължение) (хил. лв.)

	Обща сума	в това число		
		в левове	в евро	в други валути
Административни разходи	**1 683 282**			
Разходи за персонал	698 980			
Общи административни разходи	984 302			
Амортизация	**224 094**			
Имоти, машини и съоръжения	176 764			
Инвестиционни имоти	341			
Нематериални активи (различни от репутация)	46 989			
Провизии	**-12 359**			
Обезценка	**1 040 447**			
Обезценка на финансови активи, отчитани не по справедлива стойност в печалбата или загубата	*1 036 108*			
Финансови активи, отчитани по себестойност (некотирани капиталови финансови активи)	0			
Финансови активи на разположение за продажба	5 779			
Кредити и вземания (включително финансов лизинг)	1 030 329			
Инвестиции, държани до падеж	0			
Обезценка на нефинансови активи	*4 339*			
Имоти, машини и съоръжения	2 120			
Инвестиционни имоти	959			
Репутация	0			
Нематериални активи (различни от репутация)	27			
Инвестиции в асоциирани и съвместни предприятия, отчитани по метода на собствения капитал	385			
Други	848			
Отрицателна репутация, призната незабавно в печалбата или загубата	**0**			
Дял от печалбата или загубата в асоциирани и съвместни предприятия, отчитани по метода на собствения капитал	**13 766**			
Печалба или загуба от нетекущи активи и групи от активи за изваждане от употреба, класифицирани като държани за продажба, без да са определени за преустановени дейности	**-99**			
ОБЩО ПЕЧАЛБА ИЛИ ЗАГУБА ОТ ПРОДЪЛЖАВАЩИ (НЕПРЕУСТАНОВЕНИ) ДЕЙНОСТИ ПРЕДИ ДАНЪЧНИ ОТЧИСЛЕНИЯ	**870 353**			
Данъчен разход (приход), свързан с печалбата или загубата от продължаващи (непреустановени) дейности	**90 161**			
ОБЩО ПЕЧАЛБА ИЛИ ЗАГУБА ОТ ПРОДЪЛЖАВАЩИ (НЕПРЕУСТАНОВЕНИ) ДЕЙНОСТИ СЛЕД ДАНЪЧНИ ОТЧИСЛЕНИЯ	**780 192**			
Печалба или загуба след данъчни отчисления от преустановени дейности	**0**			
ОБЩО ПЕЧАЛБА ИЛИ ЗАГУБА СЛЕД ДАНЪЧНИ ОТЧИСЛЕНИЯ И ПРЕУСТАНОВЕНИ ДЕЙНОСТИ	**780 192**			
Печалба или загуба, свързана с малцинствено участие	**0**			
ПЕЧАЛБА ИЛИ ЗАГУБА, СВЪРЗАНА С АКЦИОНЕРИТЕ НА ПРЕДПРИЯТИЕТО-МАЙКА	**780 192**			

ДОПЪЛНИТЕЛНА ИНФОРМАЦИЯ ЗА БАНКОВАТА СИСТЕМА КЪМ 31 ДЕКЕМВРИ 2009 г.

(хил. лв.)

	Общо	в това число			Приходи от дивиденти/ приходи от лихви
		в левове	в евро	в други валути	
Капиталови инструменти	**92 571**	**78 727**	**6 221**	**7 623**	**967**
в т.ч. в кредитни институции	3 885	3 816	44	25	79
Дългови инструменти	**4 361 032**	**1 859 821**	**1 813 146**	**688 065**	**243 724**
Дългови инструменти на местни емитенти	*3 471 729*	*1 454 797*	*1 414 868*	*602 064*	*195 701*
Държавни ценни книжа	2 901 433	1 356 651	997 201	547 581	144 764
Общини	64 991	4 838	60 153	0	970
Кредитни институции	202 441	62 616	97 584	42 241	24 037
Други емитенти	302 864	30 692	259 930	12 242	25 930
Дългови инструменти на чуждестранни емитенти	*889 303*	*405 024*	*398 278*	*86 001*	*48 023*
Емитенти, получаващи нула процента тегло за кредитен риск съгласно част 2 от глава 4 „Стандартизиран подход“ в Наредба № 8	542 515	222 558	288 798	31 159	27 299
Кредитни институции	155 492	84 256	18 282	52 954	8 910
Други емитенти	191 296	98 210	91 198	1 888	11 814
Инвестиции в асоциирани, дъщерни и съвместни предприятия (отчитани по метода на собствения капитал, включително репутация)	**176 890**	**121 523**	**55 367**	**0**	**0**
в т.ч. в кредитни институции	55 367	0	55 367	0	0
Компенсаторни инструменти	**312**	**312**			

(хил. лв.)

	Общо	в това число			Специфични провизии за загуби от обезценка	Приходи от лихви
		в левове	в евро	в други валути		
Кредити и аванси (бруто)	**59 852 752**	**23 037 594**	**34 661 755**	**2 153 403**	**2 073 847**	**4 840 119**
Централни правителства	198 749	152 971	45 778	0	437	7 629
Кредитни институции	7 403 601	1 346 361	5 018 888	1 038 352	15	132 353
Институции, различни от кредитни	874 687	261 510	593 710	19 467	8 687	32 418
Предприятия (корпоративни клиенти)	32 711 566	8 554 996	23 228 583	927 987	972 616	2 751 948
Експозиции на дребно	18 664 149	12 721 756	5 774 796	167 597	1 092 092	1 915 771
Жилищни ипотечни кредити за физически лица	8 953 588	4 353 159	4 478 550	121 879	269 129	793 494
Потребителски кредити	9 710 561	8 368 597	1 296 246	45 718	822 963	1 122 277

(хил. лв.)

	Общо	в това число			Разходи за лихви
		в левове	в евро	в други валути	
Привлечени средства	**60 833 359**	**21 551 287**	**35 726 691**	**3 555 381**	**2 232 437**
От кредитни институции	*15 179 206*	*1 577 792*	*13 230 578*	*370 836*	*405 664*
Депозити	9 776 602	911 626	8 595 669	269 307	251 566
Споразумения за обратно изкупуване (репо-сделки)	567 930	126 745	427 338	13 847	9 783
Ползвани краткосрочни кредити (финансирания)	2 097 594	0	2 053 650	43 944	49 550
Ползвани дългосрочни кредити (финансирания)	2 737 080	539 421	2 153 921	43 738	94 765
От институции, различни от кредитни	*18 696 261*	*9 270 414*	*8 443 266*	*982 581*	*621 359*
Депозити	18 448 509	9 206 537	8 259 943	982 029	610 985
Споразумения за обратно изкупуване (репо-сделки)	3 591	0	3 591	0	519
Ползвани краткосрочни кредити (финансирания)	35 516	867	34 097	552	3 578
Ползвани дългосрочни кредити (финансирания)	208 645	63 010	145 635	0	6 277
От граждани и домакинства	*24 836 988*	*10 662 690*	*11 973 005*	*2 201 293*	*1 107 827*
Подчинен срочен дълг	*1 708 684*	*40 391*	*1 667 622*	*671*	*67 753*
Дългово-капиталови (хибридни) инструменти	*412 220*	*0*	*412 220*	*0*	*29 834*

БАЛАНС НА ПЪРВА ГРУПА БАНКИ КЪМ 31 ДЕКЕМВРИ 2009 г.

(хил. лв.)

	Балансова стойност	в това число		
		в левове	в евро	в други валути
АКТИВИ				
Парични средства и парични салда при централни банки	**3 762 138**	**1 544 077**	**2 166 932**	**51 129**
Финансови активи, държани за търгуване	**479 454**	**251 669**	**175 640**	**52 145**
Деривати, държани за търгуване	67 618	10 184	55 259	2 175
Капиталови инструменти	4 716	4 617	0	99
Дългови инструменти	407 120	236 868	120 381	49 871
Кредити и аванси	0	0	0	0
Финансови активи, отчитани по справедлива стойност в печалбата или загубата	**295 557**	**109 674**	**176 293**	**9 590**
Капиталови инструменти	8 972	7 937	0	1 035
Дългови инструменти	286 585	101 737	176 293	8 555
Кредити и аванси	0	0	0	0
Финансови активи на разположение за продажба	**1 086 465**	**405 952**	**469 263**	**211 250**
Капиталови инструменти	21 369	15 871	2 117	3 381
Дългови инструменти	1 065 096	390 081	467 146	207 869
Кредити и аванси	0	0	0	0
Кредити и вземания (включително финансов лизинг)	**33 638 982**	**14 142 212**	**18 754 488**	**742 282**
Дългови инструменти	0	0	0	0
Кредити и аванси	33 638 982	14 142 212	18 754 488	742 282
Инвестиции, държани до падеж	**743 627**	**25 289**	**398 508**	**319 830**
Дългови инструменти	743 627	25 289	398 508	319 830
Кредити и аванси	0	0	0	0
Деривати – отчитане на хеджиране	**1 608**	**0**	**171**	**1 437**
Хеджиране на справедлива стойност	87	0	87	0
Хеджиране на паричен поток	0	0	0	0
Хеджиране на нетна инвестиция в чуждестранна дейност	0	0	0	0
Хеджиране на справедлива стойност при лихвен риск	0	0	0	0
Хеджиране на паричен поток при лихвен риск	1 521	0	84	1 437
Промени в справедливата стойност на хеджирани позиции в портфейл, хеджиран за лихвен риск	**0**	**0**	**0**	**0**
Материални активи	**764 485**	**764 485**	**0**	**0**
Имоти, машини и съоръжения	763 198	763 198	0	0
Инвестиционни имоти	1 287	1 287	0	0
Нематериални активи	**114 781**	**114 781**	**0**	**0**
Репутация	0	0	0	0
Други нематериални активи	114 781	114 781	0	0
Инвестиции в асоциирани, дъщерни и съвместни предприятия (отчитани по метода на собствения капитал, включително репутация)	**67 960**	**67 960**	**0**	**0**
Данъчни активи	**33 982**	**33 982**	**0**	**0**
Текущи данъчни активи	26 503	26 503	0	0
Отсрочени данъчни активи	7 479	7 479	0	0
Други активи	**78 967**	**63 677**	**14 499**	**791**
Нетекущи активи и групи от активи за изваждане от употреба, класифицирани като държани за продажба	**8 642**	**8 642**	**0**	**0**
ОБЩО АКТИВИ	**41 076 648**	**17 532 400**	**22 155 794**	**1 388 454**

(продължава)

(продължение) (хил. лв.)

	Балансова стойност	в това число		
		в левове	в евро	в други валути
ПАСИВИ				
Депозити от централни банки	**0**	**0**	**0**	**0**
Финансови пасиви, държани за търгуване	**69 931**	**5 087**	**59 705**	**5 139**
Деривати, държани за търгуване	69 931	5 087	59 705	5 139
Къси позиции	0	0	0	0
Депозити на кредитни институции	0	0	0	0
Депозити, различни от тези на кредитни институции	0	0	0	0
Дългови сертификати (включително облигации с намерение за обратно изкупуване в кратък срок)	0	0	0	0
Други финансови пасиви, държани за търгуване	0	0	0	0
Финансови пасиви, отчитани по справедлива стойност в печалбата или загубата	**0**	**0**	**0**	**0**
Депозити на кредитни институции	0	0	0	0
Депозити, различни от тези на кредитни институции	0	0	0	0
Дългови сертификати (включително облигации)	0	0	0	0
Подчинени пасиви	0	0	0	0
Други финансови пасиви, отчитани по справедлива стойност в печалбата или загубата	0	0	0	0
Финансови пасиви, отчитани по амортизирана стойност	**34 967 864**	**12 667 470**	**20 659 106**	**1 641 288**
Депозити на кредитни институции	7 994 533	574 090	7 394 697	25 746
Депозити, различни от тези на кредитни институции	25 190 804	12 001 310	11 573 952	1 615 542
Дългови сертификати (включително облигации)	218 692	39 991	178 701	0
Подчинени пасиви	1 247 353	29 132	1 218 221	0
Други финансови пасиви, отчитани по амортизирана стойност	316 482	22 947	293 535	0
Финансови пасиви, свързани с прехвърлени финансови активи	**0**	**0**	**0**	**0**
Деривати – отчитане на хеджиране	**29 221**	**0**	**29 221**	**0**
Хеджиране на справедлива стойност	29 215	0	29 215	0
Хеджиране на паричен поток	0	0	0	0
Хеджиране на нетна инвестиция в чуждестранна дейност	0	0	0	0
Хеджиране на справедлива стойност при лихвен риск	0	0	0	0
Хеджиране на паричен поток при лихвен риск	6	0	6	0
Промени в справедливата стойност на хеджирани позиции в портфейл, хеджиран за лихвен риск	**0**	**0**	**0**	**0**
Провизии	**71 842**	**52 041**	**1 441**	**18 360**
Преструктуриране	0	0	0	0
Неуредени правни въпроси и данъчни искове	14 450	8 861	1 089	4 500
Пенсии и други задължения за компенсации след пенсиониране	12 828	12 828	0	0
Кредитни ангажименти и гаранции	20 408	6 519	29	13 860
Обременяващи договори	0	0	0	0
Други провизии	24 156	23 833	323	0
Данъчни пасиви	**35 791**	**35 791**	**0**	**0**
Текущи данъчни пасиви	493	493	0	0
Отсрочени данъчни пасиви	35 298	35 298	0	0
Други пасиви	**159 355**	**125 280**	**30 022**	**4 053**
Дялов капитал, платим при поискване (например кооперативни акции)	**0**	**0**	**0**	**0**
Пасиви, включени в групи от пасиви за изваждане от употреба, класифицирани като държани за продажба	**0**	**0**	**0**	**0**
ОБЩО ПАСИВИ	**35 334 004**	**12 885 669**	**20 779 495**	**1 668 840**

(продължава)

(продължение) (хил. лв.)

	Балансова стойност	в това число		
		в левове	в евро	в други валути
КАПИТАЛ И МАЛЦИНСТВЕНО УЧАСТИЕ				
Емитиран капитал	**1 525 405**	**1 525 405**		
Внесен капитал	1 525 405	1 525 405		
Поискан, но невнесен капитал	0	0		
Премиен резерв	**0**	**0**		
Друг капитал	**0**	**0**		
Капиталов компонент на финансови инструменти	0	0		
Други капиталови инструменти	0	0		
Преоценъчни резерви и други оценъчни разлики от:	**228 011**	**228 011**		
Материални активи	254 252	254 252		
Нематериални активи	0	0		
Хеджиране на нетна инвестиция в чуждестранна дейност (ефективна част)	0	0		
Преизчисляване в чуждестранна валута	0	0		
Хеджиране на паричен поток (ефективна част)	1 581	1 581		
Финансови активи на разположение за продажба	-27 822	-27 822		
Нетекущи активи или групи от активи за изваждане от употреба, държани за продажба	0	0		
Други позиции	0	0		
Резерви (включително неразпределени печалби)	**3 453 328**	**3 453 328**		
Изкупени обратно собствени акции	**0**	**0**		
Доход от текущата година	**535 900**	**535 900**		
Междинни дивиденти	**0**	**0**		
Малцинствено участие	**0**	**0**		
Преоценъчни резерви и други оценъчни разлики	0	0		
Други позиции	0	0		
ОБЩО КАПИТАЛ	**5 742 644**	**5 742 644**		
ОБЩО ПАСИВИ И КАПИТАЛ	**41 076 648**	**18 628 313**	**20 779 495**	**1 668 840**

ОТЧЕТ ЗА ДОХОДИТЕ НА ПЪРВА ГРУПА БАНКИ
(декември 2009 г.)

(хил. лв.)

	Обща сума	в това число		
		в левове	в евро	в други валути
ПРОДЪЛЖАВАЩИ (НЕПРЕУСТАНОВЕНИ) ДЕЙНОСТИ				
Финансови и оперативни приходи и разходи	**2 275 861**	**1 573 410**	**671 931**	**30 520**
Приходи от лихви	**3 059 980**	**1 723 514**	**1 264 420**	**72 046**
Парични средства и парични салда при централни банки	0	0	0	0
Финансови активи, държани за търгуване (ако са отчитани отделно)	85 675	50 664	23 187	11 824
Финансови активи, отчитани по справедлива стойност в печалбата или загубата (ако са отчитани отделно)	24 515	11 685	12 571	259
Финансови активи на разположение за продажба	56 821	20 625	24 817	11 379
Кредити и вземания (включително финансов лизинг)	2 841 705	1 638 561	1 176 270	26 874
Инвестиции, държани до падеж	37 176	1 979	18 977	16 220
Деривати – отчитане на хеджиране на лихвен риск	14 088	0	8 598	5 490
Други активи	0	0	0	0
Разходи за лихви	**1 293 216**	**588 779**	**652 948**	**51 489**
Депозити на централни банки	0	0	0	0
Финансови пасиви, държани за търгуване (ако са отчитани отделно)	58 211	51 851	4 820	1 540
Финансови пасиви, отчитани по справедлива стойност в печалбата или загубата (ако са отчитани отделно)	0	0	0	0
Финансови пасиви, отчитани по амортизирана стойност	1 212 423	536 905	634 937	40 581
Деривати – отчитане на хеджиране на лихвен риск	22 559	0	13 191	9 368
Други пасиви	23	23	0	0
Разходи за акционерен капитал, платим при поискване	**0**	**0**		
Приходи от дивиденти	**178**	**107**	**8**	**63**
Финансови активи, държани за търгуване (ако са отчитани отделно)	2	2	0	0
Финансови активи, отчитани по справедлива стойност в печалбата или загубата (ако са отчитани отделно)	0	0	0	0
Финансови активи на разположение за продажба	176	105	8	63
Приходи от такси и комисиони	**492 727**	**407 485**	**73 118**	**12 124**
Разходи за такси и комисиони	**53 267**	**38 376**	**12 667**	**2 224**
Нетни реализирани печалби (загуби) от финансови активи и финансови пасиви, отчитани не по справедлива стойност в печалбата или загубата	**2 512**	**2 512**		
Финансови активи на разположение за продажба	2 019	2 019		
Кредити и вземания (включително финансов лизинг)	0	0		
Инвестиции, държани до падеж	493	493		
Финансови пасиви, отчитани по амортизирана стойност	0	0		
Други	0	0		
Нетни печалби (загуби) от финансови активи и пасиви, държани за търгуване	**66 882**	**66 882**		
Капиталови инструменти и свързани с тях деривати	3 433	3 433		
Лихвени инструменти и свързани с тях деривати	24 594	24 594		
Валутна търговия	38 855	38 855		
Инструменти за кредитен риск и свързани с тях деривати	0	0		
Стоки и свързани с тях деривати	0	0		
Други (включително хибридни деривати)	0	0		
Нетни печалби (загуби) от финансови активи и пасиви, отчитани по справедлива стойност в печалбата или загубата	**-649**	**-649**		
Нетни печалби (загуби) от отчитане на хеджиране	**-194**	**-194**		
Нетни валутни разлики	**-16 043**	**-16 043**		
Нетни печалби (загуби) от отписани активи, различни от държаните за продажба	**7 782**	**7 782**		
Други оперативни приходи	**13 292**	**13 292**		
Други оперативни разходи	**4 123**	**4 123**		

(продължава)

(продължение) (хил. лв.)

	Обща сума	в това число		
		в левове	в евро	в други валути
Административни разходи	**864 528**			
Разходи за персонал	368 261			
Общи административни разходи	496 267			
Амортизация	**124 684**			
Имоти, машини и съоръжения	91 720			
Инвестиционни имоти	36			
Нематериални активи (различни от репутация)	32 928			
Провизии	**-18 728**			
Обезценка	**722 636**			
Обезценка на финансови активи, отчитани не по справедлива стойност в печалбата или загубата	*719 890*			
Финансови активи, отчитани по себестойност (некотирани капиталови финансови активи)	0			
Финансови активи на разположение за продажба	2 741			
Кредити и вземания (включително финансов лизинг)	717 149			
Инвестиции, държани до падеж	0			
Обезценка на нефинансови активи	*2 746*			
Имоти, машини и съоръжения	2 120			
Инвестиционни имоти	0			
Репутация	0			
Нематериални активи (различни от репутация)	27			
Инвестиции в асоциирани и съвместни предприятия, отчитани по метода на собствения капитал	385			
Други	214			
Отрицателна репутация, призната незабавно в печалбата или загубата	**0**			
Дял от печалбата или загубата в асоциирани и съвместни предприятия, отчитани по метода на собствения капитал	**13 766**			
Печалба или загуба от нетекущи активи и групи от активи за изваждане от употреба, класифицирани като държани за продажба, без да са определени за преустановени дейности	**0**			
ОБЩО ПЕЧАЛБА ИЛИ ЗАГУБА ОТ ПРОДЪЛЖАВАЩИ (НЕПРЕУСТАНОВЕНИ) ДЕЙНОСТИ ПРЕДИ ДАНЪЧНИ ОТЧИСЛЕНИЯ	**596 507**			
Данъчен разход (приход), свързан с печалбата или загубата от продължаващи (непреустановени) дейности	**60 607**			
ОБЩО ПЕЧАЛБА ИЛИ ЗАГУБА ОТ ПРОДЪЛЖАВАЩИ (НЕПРЕУСТАНОВЕНИ) ДЕЙНОСТИ СЛЕД ДАНЪЧНИ ОТЧИСЛЕНИЯ	**535 900**			
Печалба или загуба след данъчни отчисления от преустановени дейности	**0**			
ОБЩО ПЕЧАЛБА ИЛИ ЗАГУБА СЛЕД ДАНЪЧНИ ОТЧИСЛЕНИЯ И ПРЕУСТАНОВЕНИ ДЕЙНОСТИ	**535 900**			
Печалба или загуба, свързана с малцинствено участие	**0**			
ПЕЧАЛБА ИЛИ ЗАГУБА, СВЪРЗАНА С АКЦИОНЕРИТЕ НА ПРЕДПРИЯТИЕТО-МАЙКА	**535 900**			

ДОПЪЛНИТЕЛНА ИНФОРМАЦИЯ ЗА ПЪРВА ГРУПА БАНКИ КЪМ 31 ДЕКЕМВРИ 2009 г.

(хил. лв.)

	Общо	в това число			Приходи от дивиденти/ приходи от лихви
		в левове	в евро	в други валути	
Капиталови инструменти	**35 054**	**28 422**	**2 117**	**4 515**	**178**
в т.ч. в кредитни институции	234	234	0	0	0
Дългови инструменти	**2 502 428**	**753 974**	**1 162 329**	**586 125**	**144 520**
Дългови инструменти на местни емитенти	*2 103 608*	*556 331*	*1 008 667*	*538 610*	*117 987*
Държавни ценни книжа	1 659 481	484 832	686 824	487 825	80 812
Общини	64 005	3 852	60 153	0	914
Кредитни институции	177 706	42 568	92 897	42 241	19 366
Други емитенти	202 416	25 079	168 793	8 544	16 895
Дългови инструменти на чуждестранни емитенти	*398 820*	*197 643*	*153 662*	*47 515*	*26 533*
Емитенти, получаващи нула процента тегло за кредитен риск съгласно част 2 от глава 4 „Стандартизиран подход“ в Наредба № 8	219 818	126 963	62 304	30 551	15 854
Кредитни институции	36 018	7 396	13 389	15 233	1 902
Други емитенти	142 984	63 284	77 969	1 731	8 777
Инвестиции в асоциирани, дъщерни и съвместни предприятия (отчитани по метода на собствения капитал, включително репутация)	**67 960**	**67 960**	**0**	**0**	**0**
в т.ч. в кредитни институции	0	0	0	0	0
Компенсаторни инструменти	**3**	**3**			

(хил. лв.)

	Общо	в това число			Специфични провизии за загуби от обезценка	Приходи от лихви
		в левове	в евро	в други валути		
Кредити и аванси (бруто)	**35 078 634**	**15 102 948**	**19 223 374**	**752 312**	**1 439 652**	**2 841 706**
Централни правителства	114 325	78 048	36 277	0	437	4 162
Кредитни институции	3 929 502	447 939	3 094 939	386 624	0	59 649
Институции, различни от кредитни	548 824	140 583	407 619	622	3 027	16 164
Предприятия (корпоративни клиенти)	16 681 256	4 409 348	12 037 050	234 858	575 558	1 341 753
Експозиции на дребно	13 804 727	10 027 030	3 647 489	130 208	860 630	1 419 978
Жилищни ипотечни кредити за физически лица	6 515 944	3 662 000	2 761 355	92 589	201 082	589 254
Потребителски кредити	7 288 783	6 365 030	886 134	37 619	659 548	830 724

(хил. лв.)

	Общо	в това число			Разходи за лихви
		в левове	в евро	в други валути	
Привлечени средства	**34 967 864**	**12 667 472**	**20 659 107**	**1 641 285**	**1 212 425**
От кредитни институции	*8 347 616*	*634 085*	*7 687 786*	*25 745*	*229 731*
Депозити	4 959 713	438 582	4 495 386	25 745	159 908
Споразумения за обратно изкупуване (репо-сделки)	351 067	31 328	319 739	0	5 010
Ползвани краткосрочни кредити (финансирания)	1 792 685	0	1 792 685	0	27 485
Ползвани дългосрочни кредити (финансирания)	1 244 151	164 175	1 079 976	0	37 328
От институции, различни от кредитни	*10 088 107*	*4 814 949*	*4 912 225*	*360 933*	*304 460*
Депозити	10 042 360	4 800 040	4 881 387	360 933	303 086
Споразумения за обратно изкупуване (репо-сделки)	1 008	0	1 008	0	282
Ползвани краткосрочни кредити (финансирания)	0	0	0	0	0
Ползвани дългосрочни кредити (финансирания)	44 739	14 909	29 830	0	1 092
От граждани и домакинства	*15 106 087*	*7 189 306*	*6 662 174*	*1 254 607*	*624 705*
Подчинен срочен дълг	*1 247 353*	*29 132*	*1 218 221*	*0*	*44 169*
Дългово-капиталови (хибридни) инструменти	*178 701*	*0*	*178 701*	*0*	*9 360*

БАЛАНС НА ВТОРА ГРУПА БАНКИ КЪМ 31 ДЕКЕМВРИ 2009 г.

(хил. лв.)

	Балансова стойност	в това число		
		в левове	в евро	в други валути
АКТИВИ				
Парични средства и парични салда при централни банки	**2 285 208**	**1 341 357**	**882 283**	**61 568**
Финансови активи, държани за търгуване	**176 350**	**89 072**	**53 126**	**34 152**
Деривати, държани за търгуване	23 666	1 245	5 829	16 592
Капиталови инструменти	8 123	8 121	0	2
Дългови инструменти	144 561	79 706	47 297	17 558
Кредити и аванси	0	0	0	0
Финансови активи, отчитани по справедлива стойност в печалбата или загубата	**207 333**	**152 690**	**52 471**	**2 172**
Капиталови инструменти	175	0	109	66
Дългови инструменти	207 158	152 690	52 362	2 106
Кредити и аванси	0	0	0	0
Финансови активи на разположение за продажба	**689 632**	**334 647**	**304 136**	**50 849**
Капиталови инструменти	49 290	42 255	3 995	3 040
Дългови инструменти	640 342	292 392	300 141	47 809
Кредити и аванси	0	0	0	0
Кредити и вземания (включително финансов лизинг)	**21 170 132**	**7 035 075**	**12 817 533**	**1 317 524**
Дългови инструменти	0	0	0	0
Кредити и аванси	21 170 132	7 035 075	12 817 533	1 317 524
Инвестиции, държани до падеж	**689 640**	**426 789**	**228 391**	**34 460**
Дългови инструменти	689 640	426 789	228 391	34 460
Кредити и аванси	0	0	0	0
Деривати – отчитане на хеджиране	**3 174**	**0**	**3 174**	**0**
Хеджиране на справедлива стойност	3 174	0	3 174	0
Хеджиране на паричен поток	0	0	0	0
Хеджиране на нетна инвестиция в чуждестранна дейност	0	0	0	0
Хеджиране на справедлива стойност при лихвен риск	0	0	0	0
Хеджиране на паричен поток при лихвен риск	0	0	0	0
Промени в справедливата стойност на хеджирани позиции в портфейл, хеджиран за лихвен риск	**0**	**0**	**0**	**0**
Материални активи	**571 030**	**571 000**	**30**	**0**
Имоти, машини и съоръжения	544 435	544 405	30	0
Инвестиционни имоти	26 595	26 595	0	0
Нематериални активи	**63 897**	**63 897**	**0**	**0**
Репутация	0	0	0	0
Други нематериални активи	63 897	63 897	0	0
Инвестиции в асоциирани, дъщерни и съвместни предприятия (отчитани по метода на собствения капитал, включително репутация)	**108 930**	**53 563**	**55 367**	**0**
Данъчни активи	**20 887**	**20 876**	**11**	**0**
Текущи данъчни активи	19 533	19 522	11	0
Отсрочени данъчни активи	1 354	1 354	0	0
Други активи	**184 954**	**130 009**	**47 811**	**7 134**
Нетекущи активи и групи от активи за изваждане от употреба, класифицирани като държани за продажба	**37 484**	**37 484**	**0**	**0**
ОБЩО АКТИВИ	**26 208 651**	**10 256 459**	**14 444 333**	**1 507 859**

(продължава)

(продължение) (хил. лв.)

	Балансова стойност	в това число		
		в левове	в евро	в други валути
ПАСИВИ				
Депозити от централни банки	**0**	**0**	**0**	**0**
Финансови пасиви, държани за търгуване	**21 980**	**1 274**	**5 681**	**15 025**
Деривати, държани за търгуване	21 980	1 274	5 681	15 025
Къси позиции	0	0	0	0
Депозити на кредитни институции	0	0	0	0
Депозити, различни от тези на кредитни институции	0	0	0	0
Дългови сертификати (включително облигации с намерение за обратно изкупуване в кратък срок)	0	0	0	0
Други финансови пасиви, държани за търгуване	0	0	0	0
Финансови пасиви, отчитани по справедлива стойност в печалбата или загубата	**0**	**0**	**0**	**0**
Депозити на кредитни институции	0	0	0	0
Депозити, различни от тези на кредитни институции	0	0	0	0
Дългови сертификати (включително облигации)	0	0	0	0
Подчинени пасиви	0	0	0	0
Други финансови пасиви, отчитани по справедлива стойност в печалбата или загубата	0	0	0	0
Финансови пасиви, отчитани по амортизирана стойност	**22 398 105**	**7 750 636**	**12 815 193**	**1 832 276**
Депозити на кредитни институции	4 759 154	652 115	3 847 316	259 723
Депозити, различни от тези на кредитни институции	16 423 050	7 023 444	7 906 545	1 493 061
Дългови сертификати (включително облигации)	386 473	100	343 612	42 761
Подчинени пасиви	562 500	11 259	550 570	671
Други финансови пасиви, отчитани по амортизирана стойност	266 928	63 718	167 150	36 060
Финансови пасиви, свързани с прехвърлени финансови активи	**0**	**0**	**0**	**0**
Деривати – отчитане на хеджиране	**250**	**0**	**51**	**199**
Хеджиране на справедлива стойност	250	0	51	199
Хеджиране на паричен поток	0	0	0	0
Хеджиране на нетна инвестиция в чуждестранна дейност	0	0	0	0
Хеджиране на справедлива стойност при лихвен риск	0	0	0	0
Хеджиране на паричен поток при лихвен риск	0	0	0	0
Промени в справедливата стойност на хеджирани позиции в портфейл, хеджиран за лихвен риск	**0**	**0**	**0**	**0**
Провизии	**8 058**	**8 023**	**35**	**0**
Преструктуриране	0	0	0	0
Неуредени правни въпроси и данъчни искове	137	137	0	0
Пенсии и други задължения за компенсации след пенсиониране	3 286	3 286	0	0
Кредитни ангажименти и гаранции	1 155	1 120	35	0
Обременяващи договори	0	0	0	0
Други провизии	3 480	3 480	0	0
Данъчни пасиви	**21 894**	**21 541**	**352**	**1**
Текущи данъчни пасиви	11 415	11 062	352	1
Отсрочени данъчни пасиви	10 479	10 479	0	0
Други пасиви	**110 468**	**69 070**	**28 465**	**12 933**
Дялов капитал, платим при поискване (например кооперативни акции)	**0**	**0**	**0**	**0**
Пасиви, включени в групи от пасиви за изваждане от употреба, класифицирани като държани за продажба	**0**	**0**	**0**	**0**
ОБЩО ПАСИВИ	**22 560 755**	**7 850 544**	**12 849 777**	**1 860 434**

(продължава)

(продължение) (хил. лв.)

	Балансова стойност	в това число		
		в левове	в евро	в други валути
КАПИТАЛ И МАЛЦИНСТВЕНО УЧАСТИЕ				
Емитиран капитал	**1 797 976**	**1 797 976**		
Внесен капитал	1 797 976	1 797 976		
Поискан, но невнесен капитал	0	0		
Премиен резерв	**259 361**	**259 361**		
Друг капитал	**0**	**0**		
Капиталов компонент на финансови инструменти	0	0		
Други капиталови инструменти	0	0		
Преоценъчни резерви и други оценъчни разлики от:	**48 984**	**48 984**		
Материални активи	67 442	67 442		
Нематериални активи	0	0		
Хеджиране на нетна инвестиция в чуждестранна дейност (ефективна част)	0	0		
Преизчисляване в чуждестранна валута	0	0		
Хеджиране на паричен поток (ефективна част)	0	0		
Финансови активи на разположение за продажба	-18 458	-18 458		
Нетекущи активи или групи от активи за изваждане от употреба, държани за продажба	0	0		
Други позиции	0	0		
Резерви (включително неразпределени печалби)	**1 269 389**	**1 269 389**		
Изкупени обратно собствени акции	**0**	**0**		
Доход от текущата година	**272 186**	**272 186**		
Междинни дивиденти	**0**	**0**		
Малцинствено участие	**0**	**0**		
Преоценъчни резерви и други оценъчни разлики	0	0		
Други позиции	0	0		
ОБЩО КАПИТАЛ	**3 647 896**	**3 647 896**		
ОБЩО ПАСИВИ И КАПИТАЛ	**26 208 651**	**11 498 440**	**12 849 777**	**1 860 434**

ОТЧЕТ ЗА ДОХОДИТЕ НА ВТОРА ГРУПА БАНКИ
(декември 2009 г.)

(хил. лв.)

	Обща сума	в това число		
		в левове	в евро	в други валути
ПРОДЪЛЖАВАЩИ (НЕПРЕУСТАНОВЕНИ) ДЕЙНОСТИ				
Финансови и оперативни приходи и разходи	**1 357 625**	**829 092**	**503 699**	**24 834**
Приходи от лихви	**1 923 862**	**879 644**	**978 347**	**65 871**
Парични средства и парични салда при централни банки	34	0	34	0
Финансови активи, държани за търгуване (ако са отчитани отделно)	8 262	4 717	2 941	604
Финансови активи, отчитани по справедлива стойност в печалбата или загубата (ако са отчитани отделно)	15 111	10 477	4 118	516
Финансови активи на разположение за продажба	35 176	23 075	9 937	2 164
Кредити и вземания (включително финансов лизинг)	1 832 394	823 604	948 060	60 730
Инвестиции, държани до падеж	32 683	17 771	13 055	1 857
Деривати – отчитане на хеджиране на лихвен риск	0	0	0	0
Други активи	202	0	202	0
Разходи за лихви	**947 482**	**341 473**	**553 251**	**52 758**
Депозити на централни банки	0	0	0	0
Финансови пасиви, държани за търгуване (ако са отчитани отделно)	25	25	0	0
Финансови пасиви, отчитани по справедлива стойност в печалбата или загубата (ако са отчитани отделно)	0	0	0	0
Финансови пасиви, отчитани по амортизирана стойност	946 921	340 917	553 251	52 753
Деривати – отчитане на хеджиране на лихвен риск	0	0	0	0
Други пасиви	536	531	0	5
Разходи за акционерен капитал, платим при поискване	**0**	**0**		
Приходи от дивиденти	**788**	**755**	**29**	**4**
Финансови активи, държани за търгуване (ако са отчитани отделно)	437	436	0	1
Финансови активи, отчитани по справедлива стойност в печалбата или загубата (ако са отчитани отделно)	0	0	0	0
Финансови активи на разположение за продажба	351	319	29	3
Приходи от такси и комисиони	**299 775**	**200 124**	**86 457**	**13 194**
Разходи за такси и комисиони	**32 981**	**23 621**	**7 883**	**1 477**
Нетни реализирани печалби (загуби) от финансови активи и финансови пасиви, отчитани не по справедлива стойност в печалбата или загубата	**16 907**	**16 907**		
Финансови активи на разположение за продажба	16 421	16 421		
Кредити и вземания (включително финансов лизинг)	2 045	2 045		
Инвестиции, държани до падеж	-1 538	-1 538		
Финансови пасиви, отчитани по амортизирана стойност	0	0		
Други	-21	-21		
Нетни печалби (загуби) от финансови активи и пасиви, държани за търгуване	**50 514**	**50 514**		
Капиталови инструменти и свързани с тях деривати	-857	-857		
Лихвени инструменти и свързани с тях деривати	8 737	8 737		
Валутна търговия	40 492	40 492		
Инструменти за кредитен риск и свързани с тях деривати	0	0		
Стоки и свързани с тях деривати	13	13		
Други (включително хибридни деривати)	2 129	2 129		
Нетни печалби (загуби) от финансови активи и пасиви, отчитани по справедлива стойност в печалбата или загубата	**1 482**	**1 482**		
Нетни печалби (загуби) от отчитане на хеджиране	**-27**	**-27**		
Нетни валутни разлики	**10 883**	**10 883**		
Нетни печалби (загуби) от отписани активи, различни от държаните за продажба	**13 682**	**13 682**		
Други оперативни приходи	**31 102**	**31 102**		
Други оперативни разходи	**10 880**	**10 880**		

(продължава)

(продължение) (хил. лв.)

	Обща сума	в това число		
		в левове	в евро	в други валути
Административни разходи	**712 136**			
Разходи за персонал	292 925			
Общи административни разходи	419 211			
Амортизация	**89 292**			
Имоти, машини и съоръжения	75 951			
Инвестиционни имоти	305			
Нематериални активи (различни от репутация)	13 036			
Провизии	**6 368**			
Обезценка	**245 051**			
Обезценка на финансови активи, отчитани не по справедлива стойност в печалбата или загубата	*243 458*			
Финансови активи, отчитани по себестойност (некотирани капиталови финансови активи)	0			
Финансови активи на разположение за продажба	3 038			
Кредити и вземания (включително финансов лизинг)	240 420			
Инвестиции, държани до падеж	0			
Обезценка на нефинансови активи	*1 593*			
Имоти, машини и съоръжения	0			
Инвестиционни имоти	959			
Репутация	0			
Нематериални активи (различни от репутация)	0			
Инвестиции в асоциирани и съвместни предприятия, отчитани по метода на собствения капитал	0			
Други	634			
Отрицателна репутация, призната незабавно в печалбата или загубата	**0**			
Дял от печалбата или загубата в асоциирани и съвместни предприятия, отчитани по метода на собствения капитал	**0**			
Печалба или загуба от нетекущи активи и групи от активи за изваждане от употреба, класифицирани като държани за продажба, без да са определени за преустановени дейности	**-99**			
ОБЩО ПЕЧАЛБА ИЛИ ЗАГУБА ОТ ПРОДЪЛЖАВАЩИ (НЕПРЕУСТАНОВЕНИ) ДЕЙНОСТИ ПРЕДИ ДАНЪЧНИ ОТЧИСЛЕНИЯ	**304 679**			
Данъчен разход (приход), свързан с печалбата или загубата от продължаващи (непреустановени) дейности	**32 493**			
ОБЩО ПЕЧАЛБА ИЛИ ЗАГУБА ОТ ПРОДЪЛЖАВАЩИ (НЕПРЕУСТАНОВЕНИ) ДЕЙНОСТИ СЛЕД ДАНЪЧНИ ОТЧИСЛЕНИЯ	**272 186**			
Печалба или загуба след данъчни отчисления от преустановени дейности	**0**			
ОБЩО ПЕЧАЛБА ИЛИ ЗАГУБА СЛЕД ДАНЪЧНИ ОТЧИСЛЕНИЯ И ПРЕУСТАНОВЕНИ ДЕЙНОСТИ	**272 186**			
Печалба или загуба, свързана с малцинствено участие	**0**			
ПЕЧАЛБА ИЛИ ЗАГУБА, СВЪРЗАНА С АКЦИОНЕРИТЕ НА ПРЕДПРИЯТИЕТО-МАЙКА	**272 186**			

ДОПЪЛНИТЕЛНА ИНФОРМАЦИЯ ЗА ВТОРА ГРУПА БАНКИ КЪМ 31 ДЕКЕМВРИ 2009 г.

(хил. лв.)

	Общо	в това число			Приходи от дивиденти/ приходи от лихви
		в левове	в евро	в други валути	
Капиталови инструменти	**57 279**	**50 067**	**4 104**	**3 108**	**788**
в т.ч. в кредитни институции	3 651	3 582	44	25	79
Дългови инструменти	**1 681 701**	**951 577**	**628 191**	**101 933**	**90 492**
Дългови инструменти на местни емитенти	*1 262 285*	*805 125*	*393 713*	*63 447*	*73 594*
Държавни ценни книжа	1 157 695	793 016	304 930	59 749	62 610
Общини	986	986	0	0	56
Кредитни институции	10 197	5 510	4 687	0	2 331
Други емитенти	93 407	5 613	84 096	3 698	8 597
Дългови инструменти на чуждестранни емитенти	*419 416*	*146 452*	*234 478*	*38 486*	*16 898*
Емитенти, получаващи нула процента тегло за кредитен риск съгласно част 2 от глава 4 „Стандартизиран подход“ в Наредба № 8	321 740	94 638	226 494	608	10 566
Кредитни институции	76 118	33 504	4 893	37 721	5 619
Други емитенти	21 558	18 310	3 091	157	713
Инвестиции в асоциирани, дъщерни и съвместни предприятия (отчитани по метода на собствения капитал, включително репутация)	**108 930**	**53 563**	**55 367**	**0**	**0**
в т.ч. в кредитни институции	55 367	0	55 367	0	0
Компенсаторни инструменти	**309**	**309**			

(хил. лв.)

	Общо	в това число			Специфични провизии за загуби от обезценка	Приходи от лихви
		в левове	в евро	в други валути		
Кредити и аванси (бруто)	**21 723 344**	**7 343 145**	**13 055 606**	**1 324 593**	**553 212**	**1 832 131**
Централни правителства	84 424	74 923	9 501	0	0	3 467
Кредитни институции	3 033 253	762 397	1 689 280	581 576	0	47 028
Институции, различни от кредитни	260 806	117 856	124 105	18 845	455	15 009
Предприятия (корпоративни клиенти)	14 026 571	3 874 141	9 465 567	686 863	357 316	1 313 692
Експозиции на дребно	4 318 290	2 513 828	1 767 153	37 309	195 441	452 935
Жилищни ипотечни кредити за физически лица	2 109 305	690 003	1 390 032	29 270	57 734	183 503
Потребителски кредити	2 208 985	1 823 825	377 121	8 039	137 707	269 432

(хил. лв.)

	Общо	в това число			Разходи за лихви
		в левове	в евро	в други валути	
Привлечени средства	**22 398 105**	**7 750 636**	**12 815 194**	**1 832 275**	**946 924**
От кредитни институции	*5 186 087*	*710 571*	*4 137 524*	*337 992*	*152 918*
Депозити	3 171 412	239 908	2 695 015	236 489	68 652
Споразумения за обратно изкупуване (репо-сделки)	216 863	95 417	107 599	13 847	4 773
Ползвани краткосрочни кредити (финансирания)	304 883	0	260 965	43 918	22 056
Ползвани дългосрочни кредити (финансирания)	1 492 929	375 246	1 073 945	43 738	57 437
От институции, различни от кредитни	*7 315 352*	*3 769 739*	*2 975 192*	*570 421*	*292 132*
Депозити	7 113 347	3 720 771	2 822 707	569 869	283 132
Споразумения за обратно изкупуване (репо-сделки)	2 583	0	2 583	0	237
Ползвани краткосрочни кредити (финансирания)	35 516	867	34 097	552	3 578
Ползвани дългосрочни кредити (финансирания)	163 906	48 101	115 805	0	5 185
От граждани и домакинства	*9 201 816*	*3 259 067*	*5 019 558*	*923 191*	*457 816*
Подчинен срочен дълг	*461 331*	*11 259*	*449 401*	*671*	*23 584*
Дългово-капиталови (хибридни) инструменти	*233 519*	*0*	*233 519*	*0*	*20 474*

БАЛАНС НА ТРЕТА ГРУПА БАНКИ КЪМ 31 ДЕКЕМВРИ 2009 г.

(хил. лв.)

	Балансова стойност	в това число		
		в левове	в евро	в други валути
АКТИВИ				
Парични средства и парични салда при централни банки	**344 491**	**253 464**	**86 076**	**4 951**
Финансови активи, държани за търгуване	**117 161**	**101 769**	**13 122**	**2 270**
Деривати, държани за търгуване	7079	482	4334	2263
Капиталови инструменти	0	0	0	0
Дългови инструменти	110082	101287	8788	7
Кредити и аванси	0	0	0	0
Финансови активи, отчитани по справедлива стойност в печалбата или загубата	**0**	**0**	**0**	**0**
Капиталови инструменти	0	0	0	0
Дългови инструменти	0	0	0	0
Кредити и аванси	0	0	0	0
Финансови активи на разположение за продажба	**67 059**	**53 221**	**13 838**	**0**
Капиталови инструменти	238	238	0	0
Дългови инструменти	66821	52983	13838	0
Кредити и аванси	0	0	0	0
Кредити и вземания (включително финансов лизинг)	**2 969 791**	**562 065**	**2 331 258**	**76 468**
Дългови инструменти	0	0	0	0
Кредити и аванси	2969791	562065	2331258	76468
Инвестиции, държани до падеж	**0**	**0**	**0**	**0**
Дългови инструменти	0	0	0	0
Кредити и аванси	0	0	0	0
Деривати – отчитане на хеджиране	**0**	**0**	**0**	**0**
Хеджиране на справедлива стойност	0	0	0	0
Хеджиране на паричен поток	0	0	0	0
Хеджиране на нетна инвестиция в чуждестранна дейност	0	0	0	0
Хеджиране на справедлива стойност при лихвен риск	0	0	0	0
Хеджиране на паричен поток при лихвен риск	0	0	0	0
Промени в справедливата стойност на хеджирани позиции в портфейл, хеджиран за лихвен риск	**0**	**0**	**0**	**0**
Материални активи	**53 738**	**53 738**	**0**	**0**
Имоти, машини и съоръжения	53738	53738	0	0
Инвестиционни имоти	0	0	0	0
Нематериални активи	**10 445**	**10 445**	**0**	**0**
Репутация	0	0	0	0
Други нематериални активи	10445	10445	0	0
Инвестиции в асоциирани, дъщерни и съвместни предприятия (отчитани по метода на собствения капитал, включително репутация)	**0**	**0**	**0**	**0**
Данъчни активи	**11 686**	**11 686**	**0**	**0**
Текущи данъчни активи	1111	1111	0	0
Отсрочени данъчни активи	10575	10575	0	0
Други активи	**8 229**	**4 029**	**3 821**	**379**
Нетекущи активи и групи от активи за изваждане от употреба, класифицирани като държани за продажба	**0**	**0**	**0**	**0**
ОБЩО АКТИВИ	**3 582 600**	**1 050 417**	**2 448 115**	**84 068**

(продължава)

(продължение) (хил. лв.)

	Балансова стойност	в това число		
		в левове	в евро	в други валути
ПАСИВИ				
Депозити от централни банки	**0**	**0**	**0**	**0**
Финансови пасиви, държани за търгуване	**3 971**	**0**	**1 390**	**2 581**
Деривати, държани за търгуване	3 971	0	1 390	2 581
Къси позиции	0	0	0	0
Депозити на кредитни институции	0	0	0	0
Депозити, различни от тези на кредитни институции	0	0	0	0
Дългови сертификати (включително облигации с намерение за обратно изкупуване в кратък срок)	0	0	0	0
Други финансови пасиви, държани за търгуване	0	0	0	0
Финансови пасиви, отчитани по справедлива стойност в печалбата или загубата	**0**	**0**	**0**	**0**
Депозити на кредитни институции	0	0	0	0
Депозити, различни от тези на кредитни институции	0	0	0	0
Дългови сертификати (включително облигации)	0	0	0	0
Подчинени пасиви	0	0	0	0
Други финансови пасиви, отчитани по справедлива стойност в печалбата или загубата	0	0	0	0
Финансови пасиви, отчитани по амортизирана стойност	**3 467 390**	**1 133 177**	**2 252 391**	**81 822**
Депозити на кредитни институции	1 645 503	233 136	1 405 268	7 099
Депозити, различни от тези на кредитни институции	1 821 887	900 041	847 123	74 723
Дългови сертификати (включително облигации)	0	0	0	0
Подчинени пасиви	0	0	0	0
Други финансови пасиви, отчитани по амортизирана стойност	0	0	0	0
Финансови пасиви, свързани с прехвърлени финансови активи	**0**	**0**	**0**	**0**
Деривати – отчитане на хеджиране	**0**	**0**	**0**	**0**
Хеджиране на справедлива стойност	0	0	0	0
Хеджиране на паричен поток	0	0	0	0
Хеджиране на нетна инвестиция в чуждестранна дейност	0	0	0	0
Хеджиране на справедлива стойност при лихвен риск	0	0	0	0
Хеджиране на паричен поток при лихвен риск	0	0	0	0
Промени в справедливата стойност на хеджирани позиции в портфейл, хеджиран за лихвен риск	**0**	**0**	**0**	**0**
Провизии	**141**	**141**	**0**	**0**
Преструктуриране	0	0	0	0
Неуредени правни въпроси и данъчни искове	23	23	0	0
Пенсии и други задължения за компенсации след пенсиониране	70	70	0	0
Кредитни ангажименти и гаранции	0	0	0	0
Обременяващи договори	0	0	0	0
Други провизии	48	48	0	0
Данъчни пасиви	**708**	**708**	**0**	**0**
Текущи данъчни пасиви	569	569	0	0
Отсрочени данъчни пасиви	139	139	0	0
Други пасиви	**44 355**	**13 112**	**29 817**	**1 426**
Дялов капитал, платим при поискване (например кооперативни акции)	**0**	**0**	**0**	**0**
Пасиви, включени в групи от пасиви за изваждане от употреба, класифицирани като държани за продажба	**0**	**0**	**0**	**0**
ОБЩО ПАСИВИ	**3 516 565**	**1 147 138**	**2 283 598**	**85 829**

(продължава)

(продължение) (хил. лв.)

	Балансова стойност	в това число		
		в левове	в евро	в други валути
КАПИТАЛ И МАЛЦИНСТВЕНО УЧАСТИЕ				
Емитиран капитал	**0**	**0**		
Внесен капитал	0	0		
Поискан, но невнесен капитал	0	0		
Премиен резерв	**0**	**0**		
Друг капитал	**159**	**159**		
Капиталов компонент на финансови инструменти	0	0		
Други капиталови инструменти	159	159		
Преоценъчни резерви и други оценъчни разлики от:	**-1 589**	**-1 589**		
Материални активи	437	437		
Нематериални активи	0	0		
Хеджиране на нетна инвестиция в чуждестранна дейност (ефективна част)	0	0		
Преизчисляване в чуждестранна валута	0	0		
Хеджиране на паричен поток (ефективна част)	0	0		
Финансови активи на разположение за продажба	-2026	-2026		
Нетекущи активи или групи от активи за изваждане от употреба, държани за продажба	0	0		
Други позиции	0	0		
Резерви (включително неразпределени печалби)	**95 359**	**95 359**		
Изкупени обратно собствени акции	**0**	**0**		
Доход от текущата година	**-27 894**	**-27 894**		
Междинни дивиденти	**0**	**0**		
Малцинствено участие	**0**	**0**		
Преоценъчни резерви и други оценъчни разлики	0	0		
Други позиции	0	0		
ОБЩО КАПИТАЛ	**66 035**	**66 035**		
ОБЩО ПАСИВИ И КАПИТАЛ	**3 582 600**	**1 213 173**	**2 283 598**	**85 829**

ОТЧЕТ ЗА ДОХОДИТЕ НА ТРЕТА ГРУПА БАНКИ
(декември 2009 г.)

(хил. лв.)

	Обща сума	в това число		
		в левове	в евро	в други валути
ПРОДЪЛЖАВАЩИ (НЕПРЕУСТАНОВЕНИ) ДЕЙНОСТИ				
Финансови и оперативни приходи и разходи	**158 664**	**83 312**	**73 213**	**2 139**
Приходи от лихви	**177 648**	**73 619**	**103 064**	**965**
Парични средства и парични салда при централни банки	0	0	0	0
Финансови активи, държани за търгуване (ако са отчитани отделно)	9 509	7 770	1 465	274
Финансови активи, отчитани по справедлива стойност в печалбата или загубата (ако са отчитани отделно)	0	0	0	0
Финансови активи на разположение за продажба	1 857	919	938	0
Кредити и вземания (включително финансов лизинг)	166 282	64 930	100 661	691
Инвестиции, държани до падеж	0	0	0	0
Деривати − отчитане на хеджиране на лихвен риск	0	0	0	0
Други активи	0	0	0	0
Разходи за лихви	**73 761**	**35 096**	**37 925**	**740**
Депозити на централни банки	0	0	0	0
Финансови пасиви, държани за търгуване (ако са отчитани отделно)	673	83	536	54
Финансови пасиви, отчитани по справедлива стойност в печалбата или загубата (ако са отчитани отделно)	0	0	0	0
Финансови пасиви, отчитани по амортизирана стойност	73 077	35 013	37 381	683
Деривати − отчитане на хеджиране на лихвен риск	0	0	0	0
Други пасиви	11	0	8	3
Разходи за акционерен капитал, платим при поискване	**0**	**0**		
Приходи от дивиденти	**1**	**1**	**0**	**0**
Финансови активи, държани за търгуване (ако са отчитани отделно)	0	0	0	0
Финансови активи, отчитани по справедлива стойност в печалбата или загубата (ако са отчитани отделно)	0	0	0	0
Финансови активи на разположение за продажба	1	1	0	0
Приходи от такси и комисиони	**30 736**	**20 334**	**8 373**	**2 029**
Разходи за такси и комисиони	**2 120**	**1 706**	**299**	**115**
Нетни реализирани печалби (загуби) от финансови активи и финансови пасиви, отчитани не по справедлива стойност в печалбата или загубата	**4**	**4**		
Финансови активи на разположение за продажба	4	4		
Кредити и вземания (включително финансов лизинг)	0	0		
Инвестиции, държани до падеж	0	0		
Финансови пасиви, отчитани по амортизирана стойност	0	0		
Други	0	0		
Нетни печалби (загуби) от финансови активи и пасиви, държани за търгуване	**20 655**	**20 655**		
Капиталови инструменти и свързани с тях деривати	0	0		
Лихвени инструменти и свързани с тях деривати	-3 540	-3 540		
Валутна търговия	24 195	24 195		
Инструменти за кредитен риск и свързани с тях деривати	0	0		
Стоки и свързани с тях деривати	0	0		
Други (включително хибридни деривати)	0	0		
Нетни печалби (загуби) от финансови активи и пасиви, отчитани по справедлива стойност в печалбата или загубата	**0**	**0**		
Нетни печалби (загуби) от отчитане на хеджиране	**0**	**0**		
Нетни валутни разлики	**3 088**	**3 088**		
Нетни печалби (загуби) от отписани активи, различни от държаните за продажба	**-42**	**-42**		
Други оперативни приходи	**3 218**	**3 218**		
Други оперативни разходи	**763**	**763**		

(продължава)

(продължение) (хил. лв.)

	Обща сума	в това число		
		в левове	в евро	в други валути
Административни разходи	**106 618**			
Разходи за персонал	37 794			
Общи административни разходи	68 824			
Амортизация	**10 118**			
Имоти, машини и съоръжения	9 093			
Инвестиционни имоти	0			
Нематериални активи (различни от репутация)	1 025			
Провизии	**1**			
Обезценка	**72 760**			
Обезценка на финансови активи, отчитани не по справедлива стойност в печалбата или загубата	*72 760*			
Финансови активи, отчитани по себестойност (некотирани капиталови финансови активи)	0			
Финансови активи на разположение за продажба	0			
Кредити и вземания (включително финансов лизинг)	72 760			
Инвестиции, държани до падеж	0			
Обезценка на нефинансови активи	*0*			
Имоти, машини и съоръжения	0			
Инвестиционни имоти	0			
Репутация	0			
Нематериални активи (различни от репутация)	0			
Инвестиции в асоциирани и съвместни предприятия, отчитани по метода на собствения капитал	0			
Други	0			
Отрицателна репутация, призната незабавно в печалбата или загубата	**0**			
Дял от печалбата или загубата в асоциирани и съвместни предприятия, отчитани по метода на собствения капитал	**0**			
Печалба или загуба от нетекущи активи и групи от активи за изваждане от употреба, класифицирани като държани за продажба, без да са определени за преустановени дейности	**0**			
ОБЩО ПЕЧАЛБА ИЛИ ЗАГУБА ОТ ПРОДЪЛЖАВАЩИ (НЕПРЕУСТАНОВЕНИ) ДЕЙНОСТИ ПРЕДИ ДАНЪЧНИ ОТЧИСЛЕНИЯ	**-30 833**			
Данъчен разход (приход), свързан с печалбата или загубата от продължаващи (непреустановени) дейности	**-2 939**			
ОБЩО ПЕЧАЛБА ИЛИ ЗАГУБА ОТ ПРОДЪЛЖАВАЩИ (НЕПРЕУСТАНОВЕНИ) ДЕЙНОСТИ СЛЕД ДАНЪЧНИ ОТЧИСЛЕНИЯ	**-27 894**			
Печалба или загуба след данъчни отчисления от преустановени дейности	**0**			
ОБЩО ПЕЧАЛБА ИЛИ ЗАГУБА СЛЕД ДАНЪЧНИ ОТЧИСЛЕНИЯ И ПРЕУСТАНОВЕНИ ДЕЙНОСТИ	**-27 894**			
Печалба или загуба, свързана с малцинствено участие	**0**			
ПЕЧАЛБА ИЛИ ЗАГУБА, СВЪРЗАНА С АКЦИОНЕРИТЕ НА ПРЕДПРИЯТИЕТО-МАЙКА	**-27 894**			

ДОПЪЛНИТЕЛНА ИНФОРМАЦИЯ ЗА ТРЕТА ГРУПА БАНКИ КЪМ 31 ДЕКЕМВРИ 2009 г.

(хил. лв.)

	Общо	в това число			Приходи от дивиденти/ приходи от лихви
		в левове	в евро	в други валути	
Капиталови инструменти	**238**	**238**	**0**	**0**	**1**
в т.ч. в кредитни институции	0	0	0	0	0
Дългови инструменти	**176 903**	**154 270**	**22 626**	**7**	**8 712**
Дългови инструменти на местни емитенти	*105 836*	*93 341*	*12 488*	*7*	*4 120*
Държавни ценни книжа	84 257	78 803	5 447	7	1 342
Общини	0	0	0	0	0
Кредитни институции	14 538	14 538	0	0	2 340
Други емитенти	7 041	0	7 041	0	438
Дългови инструменти на чуждестранни емитенти	*71 067*	*60 929*	*10 138*	*0*	*4 592*
Емитенти, получаващи нула процента тегло за кредитен риск съгласно част 2 от глава 4 „Стандартизиран подход“ в Наредба № 8	957	957	0	0	879
Кредитни институции	43 356	43 356	0	0	1 389
Други емитенти	26 754	16 616	10 138	0	2 324
Инвестиции в асоциирани, дъщерни и съвместни предприятия (отчитани по метода на собствения капитал, включително репутация)	**0**	**0**	**0**	**0**	**0**
в т.ч. в кредитни институции	0	0	0	0	0
Компенсаторни инструменти	**0**	**0**			

(хил. лв.)

	Общо	в това число			Специфични провизии за загуби от обезценка	Приходи от лихви
		в левове	в евро	в други валути		
Кредити и аванси (бруто)	**3 050 774**	**591 501**	**2 382 775**	**76 498**	**80 983**	**166 282**
Централни правителства	0	0	0	0	0	0
Кредитни институции	440 846	136 025	234 669	70 152	15	25 676
Институции, различни от кредитни	65 057	3 071	61 986	0	5 205	1 245
Предприятия (корпоративни клиенти)	2 003 739	271 507	1 725 966	6 266	39 742	96 503
Експозиции на дребно	541 132	180 898	360 154	80	36 021	42 858
Жилищни ипотечни кредити за физически лица	328 339	1 156	327 163	20	10 313	20 737
Потребителски кредити	212 793	179 742	32 991	60	25 708	22 121

(хил. лв.)

	Общо	в това число			Разходи за лихви
		в левове	в евро	в други валути	
Привлечени средства	**3 467 390**	**1 133 179**	**2 252 390**	**81 821**	**73 088**
От кредитни институции	*1 645 503*	*233 136*	*1 405 268*	*7 099*	*23 015*
Депозити	1 645 477	233 136	1 405 268	7 073	23 006
Споразумения за обратно изкупуване (репо-сделки)	0	0	0	0	0
Ползвани краткосрочни кредити (финансирания)	26	0	0	26	9
Ползвани дългосрочни кредити (финансирания)	0	0	0	0	0
От институции, различни от кредитни	*1 292 802*	*685 726*	*555 849*	*51 227*	*24 767*
Депозити	1 292 802	685 726	555 849	51 227	24 767
Споразумения за обратно изкупуване (репо-сделки)	0	0	0	0	0
Ползвани краткосрочни кредити (финансирания)	0	0	0	0	0
Ползвани дългосрочни кредити (финансирания)	0	0	0	0	0
От граждани и домакинства	*529 085*	*214 317*	*291 273*	*23 495*	*25 306*
Подчинен срочен дълг	*0*	*0*	*0*	*0*	*0*
Дългово-капиталови (хибридни) инструменти	*0*	*0*	*0*	*0*	*0*

V. Балансиотчети за доходите и кредити и привлечени средства на отделните банки*

Алианц банк България 51
Алфа банка – клон България 55
Банка ДСК 59
Банка Пиреос България 63
БНП Париба С.А. – клон София 67
Българо-американска кредитна банка 71
Българска банка за развитие 75
Емпорики банк – България 79
Инвестбанк 83
Инг банк Н.В. – клон София 87
Интернешънъл асет банк 91
Корпоративна търговска банка 95
МКБ Юнионбанк 99
НЛБ Банка София (бивша НЛБ Банка Запад–Изток) 103
Обединена българска банка 107
Общинска банка 111
ПроКредит банк (България) 115
Първа инвестиционна банка 119
Райфайзенбанк (България) 123
Регионална инвестиционна банка – клон България 127
СИБАНК 131
Ситибанк Н.А. – клон София 135
Сосиете женерал Експресбанк 139
Те-Дже зираат банкасъ – клон София 143
Токуда банк 147
Търговска банка Д 151
УниКредит Булбанк 155
Централна кооперативна банка 159
ЧПБ „Тексим“ 163
Юробанк И Еф Джи България 167

* Банките са подредени по азбучен ред, а не по банков идентификационен код.

БАЛАНС КЪМ 31 ДЕКЕМВРИ 2009 г.

(хил. лв.)

	Балансова стойност	в това число		
		в левове	в евро	в други валути
АКТИВИ				
Парични средства и парични салда при централни банки	190 778	59 640	128 000	3 138
Финансови активи, държани за търгуване	14 540	5 150	7 737	1 653
Финансови активи, отчитани по справедлива стойност в печалбата или загубата	0	0	0	0
Финансови активи на разположение за продажба	26 479	26 384	32	63
Кредити и вземания (включително финансов лизинг)	1 249 271	436 506	748 359	64 406
Инвестиции, държани до падеж	106 823	50 629	41 250	14 944
Деривати – отчитане на хеджиране	0	0	0	0
Промени в справедливата стойност на хеджирани позиции в портфейл, хеджиран за лихвен риск	0	0	0	0
Материални активи	16 637	16 637	0	0
Нематериални активи	7 678	7 678	0	0
Инвестиции в асоциирани, дъщерни и съвместни предприятия (отчитани по метода на собствения капитал, включително репутация)	0	0	0	0
Данъчни активи	2 209	2 209	0	0
Други активи	20 935	20 571	265	99
Нетекущи активи и групи от активи за изваждане от употреба, класифицирани като държани за продажба	0	0	0	0
ОБЩО АКТИВИ	**1 635 350**	**625 404**	**925 643**	**84 303**
ПАСИВИ				
Депозити от централни банки	0	0	0	0
Финансови пасиви, държани за търгуване	0	0	0	0
Финансови пасиви, отчитани по справедлива стойност в печалбата или загубата	0	0	0	0
Финансови пасиви, отчитани по амортизирана стойност	1 467 815	606 414	778 692	82 709
Финансови пасиви, свързани с прехвърлени финансови активи	0	0	0	0
Деривати – отчитане на хеджиране	0	0	0	0
Промени в справедливата стойност на хеджирани позиции в портфейл, хеджиран за лихвен риск	0	0	0	0
Провизии	141	141	0	0
Данъчни пасиви	714	714	0	0
Други пасиви	22 308	17 447	3 796	1 065
Дялов капитал, платим при поискване (например кооперативни акции)	0	0	0	0
Пасиви, включени в групи от пасиви за изваждане от употреба, класифицирани като държани за продажба	0	0	0	0
ОБЩО ПАСИВИ	**1 490 978**	**624 716**	**782 488**	**83 774**
КАПИТАЛ И МАЛЦИНСТВЕНО УЧАСТИЕ				
Емитиран капитал	69 000	69 000		
Премиен резерв	0	0		
Друг капитал	0	0		
Преоценъчни резерви и други оценъчни разлики от:	-685	-685		
Резерви (включително неразпределени печалби)	71 042	71 042		
Изкупени обратно собствени акции	0	0		
Доход от текущата година	5 015	5 015		
Междинни дивиденти	0	0		
Малцинствено участие	0	0		
ОБЩО КАПИТАЛ	**144 372**	**144 372**		
ОБЩО ПАСИВИ И КАПИТАЛ	**1 635 350**	**769 088**	**782 488**	**83 774**

ОТЧЕТ ЗА ДОХОДИТЕ
(декември 2009 г.)

(хил. лв.)

	Обща сума	в това число		
		в левове	в евро	в други валути
ПРОДЪЛЖАВАЩИ (НЕПРЕУСТАНОВЕНИ) ДЕЙНОСТИ				
Финансови и оперативни приходи и разходи	65 682	42 855	21 862	965
Приходи от лихви	106 356	49 670	52 598	4 088
Разходи за лихви	58 379	20 600	34 132	3 647
Разходи за акционерен капитал, платим при поискване	0	0		
Приходи от дивиденти	2	1	0	1
Приходи от такси и комисиони	15 875	11 800	3 515	560
Разходи за такси и комисиони	1 204	1 048	119	37
Нетни реализирани печалби (загуби) от финансови активи и финансови пасиви, отчитани не по справедлива стойност в печалбата или загубата	-682	-682		
Нетни печалби (загуби) от финансови активи и пасиви, държани за търгуване	3 009	3 009		
Нетни печалби (загуби) от финансови активи и пасиви, отчитани по справедлива стойност в печалбата или загубата	0	0		
Нетни печалби (загуби) от отчитане на хеджиране	0	0		
Нетни валутни разлики	24	24		
Нетни печалби (загуби) от отписани активи, различни от държаните за продажба	29	29		
Други оперативни приходи	1 160	1 160		
Други оперативни разходи	508	508		
Административни разходи	41 879			
Амортизация	4 619			
Провизии	0			
Обезценка	13 574			
Отрицателна репутация, призната незабавно в печалбата или загубата	0			
Дял от печалбата или загубата в асоциирани и съвместни предприятия, отчитани по метода на собствения капитал	0			
Печалба или загуба от нетекущи активи и групи от активи за изваждане от употреба, класифицирани като държани за продажба, без да са определени за преустановени дейности	0			
ОБЩО ПЕЧАЛБА ИЛИ ЗАГУБА ОТ ПРОДЪЛЖАВАЩИ (НЕПРЕУСТАНОВЕНИ) ДЕЙНОСТИ ПРЕДИ ДАНЪЧНИ ОТЧИСЛЕНИЯ	**5 610**			
Данъчен разход (приход), свързан с печалбата или загубата от продължаващи (непреустановени) дейности	595			
ОБЩО ПЕЧАЛБА ИЛИ ЗАГУБА ОТ ПРОДЪЛЖАВАЩИ (НЕПРЕУСТАНОВЕНИ) ДЕЙНОСТИ СЛЕД ДАНЪЧНИ ОТЧИСЛЕНИЯ	**5 015**			
Печалба или загуба след данъчни отчисления от преустановени дейности	0			
ОБЩО ПЕЧАЛБА ИЛИ ЗАГУБА СЛЕД ДАНЪЧНИ ОТЧИСЛЕНИЯ И ПРЕУСТАНОВЕНИ ДЕЙНОСТИ	**5 015**			
Печалба или загуба, свързана с малцинствено участие	0			
ПЕЧАЛБА ИЛИ ЗАГУБА, СВЪРЗАНА С АКЦИОНЕРИТЕ НА ПРЕДПРИЯТИЕТО-МАЙКА	**5 015**			

КРЕДИТИ И ПРИВЛЕЧЕНИ СРЕДСТВА КЪМ 31 ДЕКЕМВРИ 2009 г.

(хил. лв.)

	Общо	в това число		
		в левове	в евро	в други валути
КРЕДИТИ				
Кредити и аванси (бруто)	**1 274 728**	**452 808**	**757 501**	**64 419**
Централни правителства	5 160	792	4 368	0
Кредитни институции	250 363	25 933	197 650	26 780
Институции, различни от кредитни	7 257	1 614	5 643	0
Предприятия (корпоративни клиенти)	473 177	212 229	224 528	36 420
Експозиции на дребно	538 771	212 240	325 312	1 219
Жилищни ипотечни кредити за физически лица	*439 595*	*157 635*	*281 205*	*755*
Потребителски кредити	*99 176*	*54 605*	*44 107*	*464*
ПРИВЛЕЧЕНИ СРЕДСТВА				
Привлечени средства	**1 467 815**	**606 414**	**778 692**	**82 709**
От кредитни институции	*105 840*	*56 225*	*49 003*	*612*
Депозити	11 771	11 159	0	612
Споразумения за обратно изкупуване (репо-сделки)	0	0	0	0
Ползвани краткосрочни кредити (финансирания)	33 566	0	33 566	0
Ползвани дългосрочни кредити (финансирания)	60 503	45 066	15 437	0
От институции, различни от кредитни	*688 447*	*338 754*	*300 098*	*49 595*
Депозити	679 034	336 897	292 542	49 595
Споразумения за обратно изкупуване (репо-сделки)	0	0	0	0
Ползвани краткосрочни кредити (финансирания)	8 263	707	7 556	0
Ползвани дългосрочни кредити (финансирания)	1 150	1 150	0	0
От граждани и домакинства	*645 297*	*200 176*	*412 619*	*32 502*
Подчинен срочен дълг	*28 231*	*11 259*	*16 972*	*0*
Дългово-капиталови (хибридни) инструменти	*0*	*0*	*0*	*0*

АЛИАНЦ БАНК БЪЛГАРИЯ

СТАТУТ, ОРГАНИ НА УПРАВЛЕНИЕ И АКЦИОНЕРНО УЧАСТИЕ

Лиценз, издаден от БНБ	Решение № 345 от 3 юни 1997 г. на УС на БНБ. Актуализиран лиценз със Заповед № 100-00515 от 22 ноември 1999 г. и изменен със Заповед № РД 22-0446 от 27 октомври 2000 г.; Заповед № РД 22-0469 от 20 юни 2002 г. Съгласно изискванията на Закона за кредитните институции лицензът е актуализиран със Заповед № РД 22-0856 от 7 май 2007 г. Лицензът е актуализиран в съответствие със ЗИД на ЗКИ със Заповед № РД 22-2258 от 16 ноември 2009 г.
Съдебна регистрация	Фирмено дело № 12684 по описа за 1997 г., парт. № 44383, т. 487, с. 202, пререгистрирана в Търговския регистър към Агенцията по вписванията с ЕИК 128001319 съгласно удостоверение № 20080513130424 от 13 май 2008 г.
Адрес на централата	София 1202, бул. „Княгиня Мария-Луиза“ № 79 тел. 02/988 54 88; 921 54 04 интернет страница: http://bank.allianz.bg
Органи на управление	
Надзорен съвет	Максим Станев Сираков – председател
	Емил Димитров Гаврилов
	Теменуга Ненова Матракчиева
	Радка Стефанова Ръсина
	Георги Янчев Момчилов
Управителен съвет	Димитър Георгиев Желев – председател и изпълнителен директор
	Светослав Велеславов Гаврийски – главен изпълнителен директор
	Галя Димитрова Димитрова – изпълнителен директор
	Дорчо Димитров Илчев – изпълнителен директор
	Христо Борисов Бабев
Прокурист	Орлин Ценков Пенев
Акционери (акционерно участие над 10%)	
	Алианц България Холдинг АД – 79.895%
Одитор	КПМГ България ООД

БАЛАНС КЪМ 31 ДЕКЕМВРИ 2009 г.

(хил. лв.)

	Балансова стойност	в това число		
		в левове	в евро	в други валути
АКТИВИ				
Парични средства и парични салда при централни банки	215 276	168 035	43 457	3 784
Финансови активи, държани за търгуване	0	0	0	0
Финансови активи, отчитани по справедлива стойност в печалбата или загубата	0	0	0	0
Финансови активи на разположение за продажба	12	12	0	0
Кредити и вземания (включително финансов лизинг)	1 949 122	246 766	1 685 385	16 971
Инвестиции, държани до падеж	0	0	0	0
Деривати – отчитане на хеджиране	0	0	0	0
Промени в справедливата стойност на хеджирани позиции в портфейл, хеджиран за лихвен риск	0	0	0	0
Материални активи	50 607	50 607	0	0
Нематериални активи	9 583	9 583	0	0
Инвестиции в асоциирани, дъщерни и съвместни предприятия (отчитани по метода на собствения капитал, включително репутация)	0	0	0	0
Данъчни активи	10 282	10 282	0	0
Други активи	5 736	2 773	2 963	0
Нетекущи активи и групи от активи за изваждане от употреба, класифицирани като държани за продажба	0	0	0	0
ОБЩО АКТИВИ	**2 240 618**	**488 058**	**1 731 805**	**20 755**
ПАСИВИ				
Депозити от централни банки	0	0	0	0
Финансови пасиви, държани за търгуване	0	0	0	0
Финансови пасиви, отчитани по справедлива стойност в печалбата или загубата	0	0	0	0
Финансови пасиви, отчитани по амортизирана стойност	2 316 843	509 630	1 786 818	20 395
Финансови пасиви, свързани с прехвърлени финансови активи	0	0	0	0
Деривати – отчитане на хеджиране	0	0	0	0
Промени в справедливата стойност на хеджирани позиции в портфейл, хеджиран за лихвен риск	0	0	0	0
Провизии	0	0	0	0
Данъчни пасиви	0	0	0	0
Други пасиви	7 580	2 871	4 265	444
Дялов капитал, платим при поискване (например кооперативни акции)	0	0	0	0
Пасиви, включени в групи от пасиви за изваждане от употреба, класифицирани като държани за продажба	0	0	0	0
ОБЩО ПАСИВИ	**2 324 423**	**512 501**	**1 791 083**	**20 839**
КАПИТАЛ И МАЛЦИНСТВЕНО УЧАСТИЕ				
Емитиран капитал	0	0		
Премиен резерв	0	0		
Друг капитал	0	0		
Преоценъчни резерви и други оценъчни разлики от:	0	0		
Резерви (включително неразпределени печалби)	-14 858	-14 858		
Изкупени обратно собствени акции	0	0		
Доход от текущата година	-68 947	-68 947		
Междинни дивиденти	0	0		
Малцинствено участие	0	0		
ОБЩО КАПИТАЛ	**-83 805**	**-83 805**		
ОБЩО ПАСИВИ И КАПИТАЛ	**2 240 618**	**428 696**	**1 791 083**	**20 839**

АЛФА БАНКА – КЛОН БЪЛГАРИЯ

ОТЧЕТ ЗА ДОХОДИТЕ
(декември 2009 г.)

(хил. лв.)

	Обща сума	в това число		
		в левове	в евро	в други валути
ПРОДЪЛЖАВАЩИ (НЕПРЕУСТАНОВЕНИ) ДЕЙНОСТИ				
Финансови и оперативни приходи и разходи	67 005	18 695	48 624	-314
Приходи от лихви	111 241	27 875	83 237	129
Разходи за лихви	58 999	23 943	34 613	443
Разходи за акционерен капитал, платим при поискване	0	0		
Приходи от дивиденти	0	0	0	0
Приходи от такси и комисиони	11 618	11 618	0	0
Разходи за такси и комисиони	345	345	0	0
Нетни реализирани печалби (загуби) от финансови активи и финансови пасиви, отчитани не по справедлива стойност в печалбата или загубата	0	0		
Нетни печалби (загуби) от финансови активи и пасиви, държани за търгуване	1 370	1 370		
Нетни печалби (загуби) от финансови активи и пасиви, отчитани по справедлива стойност в печалбата или загубата	0	0		
Нетни печалби (загуби) от отчитане на хеджиране	0	0		
Нетни валутни разлики	0	0		
Нетни печалби (загуби) от отписани активи, различни от държаните за продажба	0	0		
Други оперативни приходи	2 120	2 120		
Други оперативни разходи	0	0		
Административни разходи	64 107			
Амортизация	8 893			
Провизии	0			
Обезценка	70 532			
Отрицателна репутация, призната незабавно в печалбата или загубата	0			
Дял от печалбата или загубата в асоциирани и съвместни предприятия, отчитани по метода на собствения капитал	0			
Печалба или загуба от нетекущи активи и групи от активи за изваждане от употреба, класифицирани като държани за продажба, без да са определени за преустановени дейности	0			
ОБЩО ПЕЧАЛБА ИЛИ ЗАГУБА ОТ ПРОДЪЛЖАВАЩИ (НЕПРЕУСТАНОВЕНИ) ДЕЙНОСТИ ПРЕДИ ДАНЪЧНИ ОТЧИСЛЕНИЯ	**-76 527**			
Данъчен разход (приход), свързан с печалбата или загубата от продължаващи (непреустановени) дейности	-7 580			
ОБЩО ПЕЧАЛБА ИЛИ ЗАГУБА ОТ ПРОДЪЛЖАВАЩИ (НЕПРЕУСТАНОВЕНИ) ДЕЙНОСТИ СЛЕД ДАНЪЧНИ ОТЧИСЛЕНИЯ	**-68 947**			
Печалба или загуба след данъчни отчисления от преустановени дейности	0			
ОБЩО ПЕЧАЛБА ИЛИ ЗАГУБА СЛЕД ДАНЪЧНИ ОТЧИСЛЕНИЯ И ПРЕУСТАНОВЕНИ ДЕЙНОСТИ	**-68 947**			
Печалба или загуба, свързана с малцинствено участие	0			
ПЕЧАЛБА ИЛИ ЗАГУБА, СВЪРЗАНА С АКЦИОНЕРИТЕ НА ПРЕДПРИЯТИЕТО-МАЙКА	**-68 947**			

КРЕДИТИ И ПРИВЛЕЧЕНИ СРЕДСТВА КЪМ 31 ДЕКЕМВРИ 2009 г.

(хил. лв.)

	Общо	в това число		
		в левове	в евро	в други валути
КРЕДИТИ				
Кредити и аванси (бруто)	**2 025 481**	**275 673**	**1 732 834**	**16 974**
Централни правителства	0	0	0	0
Кредитни институции	19 648	0	2 697	16 951
Институции, различни от кредитни	59 768	0	59 768	0
Предприятия (корпоративни клиенти)	1 405 977	95 559	1 310 415	3
Експозиции на дребно	540 088	180 114	359 954	20
Жилищни ипотечни кредити за физически лица	*327 908*	*725*	*327 163*	*20*
Потребителски кредити	*212 180*	*179 389*	*32 791*	*0*
ПРИВЛЕЧЕНИ СРЕДСТВА				
Привлечени средства	**2 316 843**	**509 630**	**1 786 818**	**20 395**
От кредитни институции	*1 486 917*	*138 734*	*1 348 012*	*171*
Депозити	1 486 917	138 734	1 348 012	171
Споразумения за обратно изкупуване (репо-сделки)	0	0	0	0
Ползвани краткосрочни кредити (финансирания)	0	0	0	0
Ползвани дългосрочни кредити (финансирания)	0	0	0	0
От институции, различни от кредитни	*350 831*	*164 512*	*182 343*	*3 976*
Депозити	350 831	164 512	182 343	3 976
Споразумения за обратно изкупуване (репо-сделки)	0	0	0	0
Ползвани краткосрочни кредити (финансирания)	0	0	0	0
Ползвани дългосрочни кредити (финансирания)	0	0	0	0
От граждани и домакинства	*479 095*	*206 384*	*256 463*	*16 248*
Подчинен срочен дълг	*0*	*0*	*0*	*0*
Дългово-капиталови (хибридни) инструменти	*0*	*0*	*0*	*0*

АЛФА БАНКА – КЛОН БЪЛГАРИЯ

СТАТУТ, ОРГАНИ НА УПРАВЛЕНИЕ И АКЦИОНЕРНО УЧАСТИЕ

Лиценз, издаден от БНБ	Решение № 31 от 2 февруари 1995 г. на УС на БНБ. Заповед № 100-00564 от 22 декември 1999 г. за актуализиране на лиценза. Заповед № РД 22-571 от 27 ноември 2000 г. – БНБ разрешава на Алфа банка (Alpha Bank AE), Република Гърция, Атина, в качеството ѝ на правоприемник при условията на вливане на Йонийска и народна банка на Гърция, Атина, да осъществява разрешената на Йонийска и народна банка на Гърция – клон София, с лиценз, издаден със Заповед № 100-00564 от 22 декември 1999 г., банкова дейност чрез клон с наименование Алфа банка – клон София. С Решение № 17 от 12 февруари 2007 г. Софийският градски съд вписва промяна на наименованието от „АЛФА БАНКА – КЛОН СОФИЯ“ на „АЛФА БАНКА – КЛОН БЪЛГАРИЯ“
Съдебна регистрация	Вписана в търговския регистър по фирмено дело № 4005, т. 280, с. 156 с Решение № 2 от 1 септември 1995 г. на Софийския градски съд, преregистрирана в Търговския регистър към Агенцията по вписванията с ЕИК 831694000 съгласно удостоверение № 20080826102003 от 26 август 2008 г.
Адрес на клона	София 1142, бул. „Васил Левски“ № 15–17 тел. 02/810 3500 интернет страница: www.alphabank.bg
Органи на управление	
	Сотириос Филипос Петру – управител
	Оливие Пиер Хол – управител
	Евангелос Литрас – управител
	Евгения Димитрова Стоянова – управител
	Йоанис Евангелос Стайкос – управител
Акционери	
(акционерно участие над 10%)	
	Алфа банка АЕ, Гърция – 100%
Одитор	Избран от централата

БАЛАНС КЪМ 31 ДЕКЕМВРИ 2009 г.

(хил. лв.)

	Балансова стойност	в това число		
		в левове	в евро	в други валути
АКТИВИ				
Парични средства и парични салда при централни банки	752 239	256 423	483 558	12 258
Финансови активи, държани за търгуване	17 543	5 040	12 503	0
Финансови активи, отчитани по справедлива стойност в печалбата или загубата	0	0	0	0
Финансови активи на разположение за продажба	241 447	151 048	56 353	34 046
Кредити и вземания (включително финансов лизинг)	7 347 520	4 468 890	2 749 210	129 420
Инвестиции, държани до падеж	34 116	17 173	13 655	3 288
Деривати – отчитане на хеджиране	0	0	0	0
Промени в справедливата стойност на хеджирани позиции в портфейл, хеджиран за лихвен риск	0	0	0	0
Материални активи	269 031	269 031	0	0
Нематериални активи	30 576	30 576	0	0
Инвестиции в асоциирани, дъщерни и съвместни предприятия (отчитани по метода на собствения капитал, включително репутация)	22 991	22 991	0	0
Данъчни активи	8 177	8 177	0	0
Други активи	15 294	14 881	364	49
Нетекущи активи и групи от активи за изваждане от употреба, класифицирани като държани за продажба	0	0	0	0
ОБЩО АКТИВИ	**8 738 934**	**5 244 230**	**3 315 643**	**179 061**
ПАСИВИ				
Депозити от централни банки	0	0	0	0
Финансови пасиви, държани за търгуване	310	310	0	0
Финансови пасиви, отчитани по справедлива стойност в печалбата или загубата	0	0	0	0
Финансови пасиви, отчитани по амортизирана стойност	7 257 006	3 798 527	3 280 988	177 491
Финансови пасиви, свързани с прехвърлени финансови активи	0	0	0	0
Деривати – отчитане на хеджиране	0	0	0	0
Промени в справедливата стойност на хеджирани позиции в портфейл, хеджиран за лихвен риск	0	0	0	0
Провизии	6 713	6 713	0	0
Данъчни пасиви	9 980	9 980	0	0
Други пасиви	56 056	52 101	3 900	55
Дялов капитал, платим при поискване (например кооперативни акции)	0	0	0	0
Пасиви, включени в групи от пасиви за изваждане от употреба, класифицирани като държани за продажба	0	0	0	0
ОБЩО ПАСИВИ	**7 330 065**	**3 867 631**	**3 284 888**	**177 546**
КАПИТАЛ И МАЛЦИНСТВЕНО УЧАСТИЕ				
Емитиран капитал	153 984	153 984		
Премиен резерв	0	0		
Друг капитал	0	0		
Преоценъчни резерви и други оценъчни разлики от:	100 392	100 392		
Резерви (включително неразпределени печалби)	982 291	982 291		
Изкупени обратно собствени акции	0	0		
Доход от текущата година	172 202	172 202		
Междинни дивиденти	0	0		
Малцинствено участие	0	0		
ОБЩО КАПИТАЛ	**1 408 869**	**1 408 869**		
ОБЩО ПАСИВИ И КАПИТАЛ	**8 738 934**	**5 276 500**	**3 284 888**	**177 546**

банкаДСК
otp group

ОТЧЕТ ЗА ДОХОДИТЕ
(декември 2009 г.)

(хил. лв.)

	Обща сума	в това число		
		в левове	в евро	в други валути
ПРОДЪЛЖАВАЩИ (НЕПРЕУСТАНОВЕНИ) ДЕЙНОСТИ				
Финансови и оперативни приходи и разходи	582 795	511 135	70 924	736
Приходи от лихви	739 719	544 264	190 662	4 793
Разходи за лихви	268 476	144 681	119 738	4 057
Разходи за акционерен капитал, платим при поискване	0	0		
Приходи от дивиденти	5	5	0	0
Приходи от такси и комисиони	112 461	112 461	0	0
Разходи за такси и комисиони	8 117	8 117	0	0
Нетни реализирани печалби (загуби) от финансови активи и финансови пасиви, отчитани не по справедлива стойност в печалбата или загубата	9	9		
Нетни печалби (загуби) от финансови активи и пасиви, държани за търгуване	15 049	15 049		
Нетни печалби (загуби) от финансови активи и пасиви, отчитани по справедлива стойност в печалбата или загубата	0	0		
Нетни печалби (загуби) от отчитане на хеджиране	0	0		
Нетни валутни разлики	-8 197	-8 197		
Нетни печалби (загуби) от отписани активи, различни от държаните за продажба	-404	-404		
Други оперативни приходи	1 662	1 662		
Други оперативни разходи	916	916		
Административни разходи	174 165			
Амортизация	32 287			
Провизии	1 148			
Обезценка	183 575			
Отрицателна репутация, призната незабавно в печалбата или загубата	0			
Дял от печалбата или загубата в асоциирани и съвместни предприятия, отчитани по метода на собствения капитал	0			
Печалба или загуба от нетекущи активи и групи от активи за изваждане от употреба, класифицирани като държани за продажба, без да са определени за преустановени дейности	0			
ОБЩО ПЕЧАЛБА ИЛИ ЗАГУБА ОТ ПРОДЪЛЖАВАЩИ (НЕПРЕУСТАНОВЕНИ) ДЕЙНОСТИ ПРЕДИ ДАНЪЧНИ ОТЧИСЛЕНИЯ	**191 620**			
Данъчен разход (приход), свързан с печалбата или загубата от продължаващи (непреустановени) дейности	19 418			
ОБЩО ПЕЧАЛБА ИЛИ ЗАГУБА ОТ ПРОДЪЛЖАВАЩИ (НЕПРЕУСТАНОВЕНИ) ДЕЙНОСТИ СЛЕД ДАНЪЧНИ ОТЧИСЛЕНИЯ	**172 202**			
Печалба или загуба след данъчни отчисления от преустановени дейности	0			
ОБЩО ПЕЧАЛБА ИЛИ ЗАГУБА СЛЕД ДАНЪЧНИ ОТЧИСЛЕНИЯ И ПРЕУСТАНОВЕНИ ДЕЙНОСТИ	**172 202**			
Печалба или загуба, свързана с малцинствено участие	0			
ПЕЧАЛБА ИЛИ ЗАГУБА, СВЪРЗАНА С АКЦИОНЕРИТЕ НА ПРЕДПРИЯТИЕТО-МАЙКА	**172 202**			

КРЕДИТИ И ПРИВЛЕЧЕНИ СРЕДСТВА КЪМ 31 ДЕКЕМВРИ 2009 г.

(хил. лв.)

	Общо	в това число		
		в левове	в евро	в други валути
КРЕДИТИ				
Кредити и аванси (бруто)	**7 793 898**	**4 822 088**	**2 842 208**	**129 602**
Централни правителства	14 263	10 439	3 824	0
Кредитни институции	346 905	28 324	192 407	126 174
Институции, различни от кредитни	112 236	41 625	70 611	0
Предприятия (корпоративни клиенти)	1 906 794	634 824	1 269 793	2 177
Експозиции на дребно	5 413 700	4 106 876	1 305 573	1 251
Жилищни ипотечни кредити за физически лица	*2 494 430*	*1 584 977*	*908 340*	*1 113*
Потребителски кредити	*2 919 270*	*2 521 899*	*397 233*	*138*
ПРИВЛЕЧЕНИ СРЕДСТВА				
Привлечени средства	**7 257 006**	**3 798 527**	**3 280 988**	**177 491**
От кредитни институции	*727 512*	*33 623*	*693 889*	*0*
Депозити	4 132	3 498	634	0
Споразумения за обратно изкупуване (репо-сделки)	0	0	0	0
Ползвани краткосрочни кредити (финансирания)	677 573	0	677 573	0
Ползвани дългосрочни кредити (финансирания)	45 807	30 125	15 682	0
От институции, различни от кредитни	*1 111 901*	*705 888*	*382 575*	*23 438*
Депозити	1 111 901	705 888	382 575	23 438
Споразумения за обратно изкупуване (репо-сделки)	0	0	0	0
Ползвани краткосрочни кредити (финансирания)	0	0	0	0
Ползвани дългосрочни кредити (финансирания)	0	0	0	0
От граждани и домакинства	*4 731 172*	*3 059 016*	*1 518 103*	*154 053*
Подчинен срочен дълг	*686 421*	*0*	*686 421*	*0*
Дългово-капиталови (хибридни) инструменти	*0*	*0*	*0*	*0*

СТАТУТ, ОРГАНИ НА УПРАВЛЕНИЕ И АКЦИОНЕРНО УЧАСТИЕ

Лиценз, издаден от БНБ	Държавна спестовна каса (ДСК) е преобразувана в търговска банка съгласно Разпореждане № 59 от 25 ноември 1998 г. на МС в съответствие със Закона за преобразуване на ДСК (ДВ, бр. 28 от 1998 г.). С Решение № 10 от 8 януари 2003 г. Софийският градски съд вписва промяна във фирмата на Банка ДСК АД, отразяваща правноорганизационната ѝ форма – еднолично акционерно дружество с фирма „Банка ДСК“ ЕАД. Заповед РД 22-2251 от 16 ноември 2009 г. на управителя на БНБ за актуализиране лиценза на „Банка ДСК“ ЕАД.
Съдебна регистрация	Решение № 1 на Софийския градски съд от 26 януари 1999 г., фирмено дело № 756 от 1999 г., вписана под № 875, т. 16, рег. II, с. 22, пререгистрирана в Търговския регистър към Агенцията по вписванията с ЕИК 121830616 съгласно удостоверение № 20080408143126 от 8 април 2008 г.
Адрес на централата	София 1036, ул. „Московска“ № 19 тел. 02/9391 220 интернет страница: www.dskbank.bg
Органи на управление	
Надзорен съвет	Шандор Чани – председател
	Ласло Волф
	Фридьеш Харшхеди
	Чаба Надь
Управителен съвет	Виолина Маринова Спасова – председател и главен изпълнителен директор
	Диана Дечева Митева – изпълнителен директор
	Доротея Николаева Николова – изпълнителен директор
	Любомир Митев Желязков – изпълнителен директор
	Мирослав Станимиров Вичев – изпълнителен директор
	Николай Борисов Борисов – изпълнителен директор
Акционери*	
(акционерно участие над 10%)	
	Банка ОТП РТ, Будапеща – 100%
Одитор	КПМГ България ООД

* Информация от Централния депозитар, представена в дирекция „Специален надзор“ на БНБ.

БАЛАНС КЪМ 31 ДЕКЕМВРИ 2009 г.

(хил. лв.)

	Балансова стойност	в това число		
		в левове	в евро	в други валути
АКТИВИ				
Парични средства и парични салда при централни банки	185 056	172 937	10 109	2 010
Финансови активи, държани за търгуване	16 788	294	4 134	12 360
Финансови активи, отчитани по справедлива стойност в печалбата или загубата	0	0	0	0
Финансови активи на разположение за продажба	384	382	0	2
Кредити и вземания (включително финансов лизинг)	3 348 733	570 447	2 588 455	189 831
Инвестиции, държани до падеж	0	0	0	0
Деривати – отчитане на хеджиране	0	0	0	0
Промени в справедливата стойност на хеджирани позиции в портфейл, хеджиран за лихвен риск	0	0	0	0
Материални активи	46 786	46 786	0	0
Нематериални активи	7 645	7 645	0	0
Инвестиции в асоциирани, дъщерни и съвместни предприятия (отчитани по метода на собствения капитал, включително репутация)	1 363	1 363	0	0
Данъчни активи	2 093	2 093	0	0
Други активи	8 622	2 305	366	5 951
Нетекущи активи и групи от активи за изваждане от употреба, класифицирани като държани за продажба	7 580	7 580	0	0
ОБЩО АКТИВИ	**3 625 050**	**811 832**	**2 603 064**	**210 154**
ПАСИВИ				
Депозити от централни банки	0	0	0	0
Финансови пасиви, държани за търгуване	377	377	0	0
Финансови пасиви, отчитани по справедлива стойност в печалбата или загубата	0	0	0	0
Финансови пасиви, отчитани по амортизирана стойност	3 083 594	684 866	2 189 177	209 551
Финансови пасиви, свързани с прехвърлени финансови активи	0	0	0	0
Деривати – отчитане на хеджиране	0	0	0	0
Промени в справедливата стойност на хеджирани позиции в портфейл, хеджиран за лихвен риск	0	0	0	0
Провизии	1 430	1 430	0	0
Данъчни пасиви	220	220	0	0
Други пасиви	19 854	8 586	8 412	2 856
Дялов капитал, платим при поискване (например кооперативни акции)	0	0	0	0
Пасиви, включени в групи от пасиви за изваждане от употреба, класифицирани като държани за продажба	0	0	0	0
ОБЩО ПАСИВИ	**3 105 475**	**695 479**	**2 197 589**	**212 407**
КАПИТАЛ И МАЛЦИНСТВЕНО УЧАСТИЕ				
Емитиран капитал	316 797	316 797		
Премиен резерв	0	0		
Друг капитал	0	0		
Преоценъчни резерви и други оценъчни разлики от:	134	134		
Резерви (включително неразпределени печалби)	156 743	156 743		
Изкупени обратно собствени акции	0	0		
Доход от текущата година	45 901	45 901		
Междинни дивиденти	0	0		
Малцинствено участие	0	0		
ОБЩО КАПИТАЛ	**519 575**	**519 575**		
ОБЩО ПАСИВИ И КАПИТАЛ	**3 625 050**	**1 215 054**	**2 197 589**	**212 407**

БАНКА ПИРЕОС

ОТЧЕТ ЗА ДОХОДИТЕ
(декември 2009 г.)

(хил. лв.)

	Обща сума	в това число		
		в левове	в евро	в други валути
ПРОДЪЛЖАВАЩИ (НЕПРЕУСТАНОВЕНИ) ДЕЙНОСТИ				
Финансови и оперативни приходи и разходи	164 538	55 129	99 060	10 349
Приходи от лихви	241 708	72 033	157 062	12 613
Разходи за лихви	107 067	34 114	67 542	5 411
Разходи за акционерен капитал, платим при поискване	0	0		
Приходи от дивиденти	2	1	0	1
Приходи от такси и комисиони	25 384	12 097	10 044	3 243
Разходи за такси и комисиони	2 759	2 158	504	97
Нетни реализирани печалби (загуби) от финансови активи и финансови пасиви, отчитани не по справедлива стойност в печалбата или загубата	0	0		
Нетни печалби (загуби) от финансови активи и пасиви, държани за търгуване	8 055	8 055		
Нетни печалби (загуби) от финансови активи и пасиви, отчитани по справедлива стойност в печалбата или загубата	0	0		
Нетни печалби (загуби) от отчитане на хеджиране	0	0		
Нетни валутни разлики	-1 066	-1 066		
Нетни печалби (загуби) от отписани активи, различни от държаните за продажба	0	0		
Други оперативни приходи	284	284		
Други оперативни разходи	3	3		
Административни разходи	58 098			
Амортизация	12 448			
Провизии	0			
Обезценка	42 898			
Отрицателна репутация, призната незабавно в печалбата или загубата	0			
Дял от печалбата или загубата в асоциирани и съвместни предприятия, отчитани по метода на собствения капитал	0			
Печалба или загуба от нетекущи активи и групи от активи за изваждане от употреба, класифицирани като държани за продажба, без да са определени за преустановени дейности	0			
ОБЩО ПЕЧАЛБА ИЛИ ЗАГУБА ОТ ПРОДЪЛЖАВАЩИ (НЕПРЕУСТАНОВЕНИ) ДЕЙНОСТИ ПРЕДИ ДАНЪЧНИ ОТЧИСЛЕНИЯ	**51 094**			
Данъчен разход (приход), свързан с печалбата или загубата от продължаващи (непреустановени) дейности	5 193			
ОБЩО ПЕЧАЛБА ИЛИ ЗАГУБА ОТ ПРОДЪЛЖАВАЩИ (НЕПРЕУСТАНОВЕНИ) ДЕЙНОСТИ СЛЕД ДАНЪЧНИ ОТЧИСЛЕНИЯ	**45 901**			
Печалба или загуба след данъчни отчисления от преустановени дейности	0			
ОБЩО ПЕЧАЛБА ИЛИ ЗАГУБА СЛЕД ДАНЪЧНИ ОТЧИСЛЕНИЯ И ПРЕУСТАНОВЕНИ ДЕЙНОСТИ	**45 901**			
Печалба или загуба, свързана с малцинствено участие	0			
ПЕЧАЛБА ИЛИ ЗАГУБА, СВЪРЗАНА С АКЦИОНЕРИТЕ НА ПРЕДПРИЯТИЕТО-МАЙКА	**45 901**			

КРЕДИТИ И ПРИВЛЕЧЕНИ СРЕДСТВА КЪМ 31 ДЕКЕМВРИ 2009 г.

(хил. лв.)

	Общо	в това число		
		в левове	в евро	в други валути
КРЕДИТИ				
Кредити и аванси (бруто)	**3 434 477**	**606 566**	**2 634 982**	**192 929**
Централни правителства	0	0	0	0
Кредитни институции	619 251	24 610	592 544	2 097
Институции, различни от кредитни	0	0	0	0
Предприятия (корпоративни клиенти)	2 158 254	392 319	1 600 782	165 153
Експозиции на дребно	656 972	189 637	441 656	25 679
Жилищни ипотечни кредити за физически лица	*480 301*	*78 913*	*377 076*	*24 312*
Потребителски кредити	*176 671*	*110 724*	*64 580*	*1 367*
ПРИВЛЕЧЕНИ СРЕДСТВА				
Привлечени средства	**3 083 594**	**684 866**	**2 189 177**	**209 551**
От кредитни институции	*1 685 157*	*62 859*	*1 487 541*	*134 757*
Депозити	1 618 810	29 718	1 463 023	126 069
Споразумения за обратно изкупуване (репо-сделки)	0	0	0	0
Ползвани краткосрочни кредити (финансирания)	0	0	0	0
Ползвани дългосрочни кредити (финансирания)	66 347	33 141	24 518	8 688
От институции, различни от кредитни	*563 364*	*357 586*	*188 759*	*17 019*
Депозити	562 683	356 905	188 759	17 019
Споразумения за обратно изкупуване (репо-сделки)	0	0	0	0
Ползвани краткосрочни кредити (финансирания)	0	0	0	0
Ползвани дългосрочни кредити (финансирания)	681	681	0	0
От граждани и домакинства	*722 099*	*264 421*	*399 903*	*57 775*
Подчинен срочен дълг	*66 905*	*0*	*66 905*	*0*
Дългово-капиталови (хибридни) инструменти	*46 069*	*0*	*46 069*	*0*

БАНКА ПИРЕОС

СТАТУТ, ОРГАНИ НА УПРАВЛЕНИЕ И АКЦИОНЕРНО УЧАСТИЕ

Лиценз, издаден от БНБ	Протокол от заседание на УС на БНБ № 101-00013 от 2 март 1994 г., Заповед № 100-000484 от 3 октомври 1997 г. на управителя на БНБ, актуализиран лиценз със Заповеди № 100-00503 от 18 ноември 1999 г. и № РД 22-0855 от 7 май 2007 г. (в съответствие с изискванията на Закона за кредитните институции) на управителя на БНБ
Съдебна регистрация	Фирмено дело № 24013 от 1993 г. на Софийския градски съд, парт. № 15059, т. 194, с. 174, пререгистрирана в Търговския регистър към Агенцията по вписванията с ЕИК 831633691 съгласно удостоверение № 20080423143423 от 23 април 2008 г.
Адрес на централата	София 1000, район „Средец“, бул. „Витоша“ № 3 тел. 02/980 56 54 интернет страница: www.piraeusbank.bg
Органи на управление	
Съвет на директорите	Илиас Димитриос Милис – председател
	Атанасиос Аристидис Куцопулос – зам.-председател и главен изпълнителен директор
	Емил Ангелов Ангелов – зам. главен изпълнителен директор
	Маргарита Добрева Петрова-Кариди – изпълнителен директор
	Георгиос Маркос Мантакас
	Василики Апостолос Камбел
	Йоаннис Делис
	Василиос Кутентакис
Акционери (акционерно участие над 10%)	
	Банка Пиреос АД (Piraeus Bank S. A.), Атина, Гърция – 99.98%
Одитор	Прайсуотърхаускупърс Одит ООД

БАЛАНС КЪМ 31 ДЕКЕМВРИ 2009 г.

(хил. лв.)

	Балансова стойност	в това число		
		в левове	в евро	в други валути
АКТИВИ				
Парични средства и парични салда при централни банки	55 555	14 197	41 042	316
Финансови активи, държани за търгуване	546	482	18	46
Финансови активи, отчитани по справедлива стойност в печалбата или загубата	0	0	0	0
Финансови активи на разположение за продажба	3 796	96	3 700	0
Кредити и вземания (включително финансов лизинг)	376 837	79 461	286 079	11 297
Инвестиции, държани до падеж	0	0	0	0
Деривати – отчитане на хеджиране	0	0	0	0
Промени в справедливата стойност на хеджирани позиции в портфейл, хеджиран за лихвен риск	0	0	0	0
Материални активи	846	846	0	0
Нематериални активи	157	157	0	0
Инвестиции в асоциирани, дъщерни и съвместни предприятия (отчитани по метода на собствения капитал, включително репутация)	0	0	0	0
Данъчни активи	362	362	0	0
Други активи	521	483	38	0
Нетекущи активи и групи от активи за изваждане от употреба, класифицирани като държани за продажба	0	0	0	0
ОБЩО АКТИВИ	**438 620**	**96 084**	**330 877**	**11 659**
ПАСИВИ				
Депозити от централни банки	0	0	0	0
Финансови пасиви, държани за търгуване	54	0	52	2
Финансови пасиви, отчитани по справедлива стойност в печалбата или загубата	0	0	0	0
Финансови пасиви, отчитани по амортизирана стойност	407 865	162 837	222 686	22 342
Финансови пасиви, свързани с прехвърлени финансови активи	0	0	0	0
Деривати – отчитане на хеджиране	0	0	0	0
Промени в справедливата стойност на хеджирани позиции в портфейл, хеджиран за лихвен риск	0	0	0	0
Провизии	50	50	0	0
Данъчни пасиви	19	19	0	0
Други пасиви	6 852	6 170	554	128
Дялов капитал, платим при поискване (например кооперативни акции)	0	0	0	0
Пасиви, включени в групи от пасиви за изваждане от употреба, класифицирани като държани за продажба	0	0	0	0
ОБЩО ПАСИВИ	**414 840**	**169 076**	**223 292**	**22 472**
КАПИТАЛ И МАЛЦИНСТВЕНО УЧАСТИЕ				
Емитиран капитал	0	0		
Премиен резерв	0	0		
Друг капитал	0	0		
Преоценъчни резерви и други оценъчни разлики от:	0	0		
Резерви (включително неразпределени печалби)	18 977	18 977		
Изкупени обратно собствени акции	0	0		
Доход от текущата година	4 803	4 803		
Междинни дивиденти	0	0		
Малцинствено участие	0	0		
ОБЩО КАПИТАЛ	**23 780**	**23 780**		
ОБЩО ПАСИВИ И КАПИТАЛ	**438 620**	**192 856**	**223 292**	**22 472**

БНП ПАРИБА С. А. – КЛОН СОФИЯ

ОТЧЕТ ЗА ДОХОДИТЕ
(декември 2009 г.)

(хил. лв.)

	Обща сума	в това число		
		в левове	в евро	в други валути
ПРОДЪЛЖАВАЩИ (НЕПРЕУСТАНОВЕНИ) ДЕЙНОСТИ				
Финансови и оперативни приходи и разходи	20 767	7 838	11 986	943
Приходи от лихви	19 403	9 093	9 858	452
Разходи за лихви	8 319	6 441	1 741	137
Разходи за акционерен капитал, платим при поискване	0	0		
Приходи от дивиденти	0	0	0	0
Приходи от такси и комисиони	8 253	3 603	3 933	717
Разходи за такси и комисиони	214	61	64	89
Нетни реализирани печалби (загуби) от финансови активи и финансови пасиви, отчитани не по справедлива стойност в печалбата или загубата	0	0		
Нетни печалби (загуби) от финансови активи и пасиви, държани за търгуване	23	23		
Нетни печалби (загуби) от финансови активи и пасиви, отчитани по справедлива стойност в печалбата или загубата	0	0		
Нетни печалби (загуби) от отчитане на хеджиране	0	0		
Нетни валутни разлики	1 620	1 620		
Нетни печалби (загуби) от отписани активи, различни от държаните за продажба	-15	-15		
Други оперативни приходи	52	52		
Други оперативни разходи	36	36		
Административни разходи	13 074			
Амортизация	496			
Провизии	0			
Обезценка	1 841			
Отрицателна репутация, призната незабавно в печалбата или загубата	0			
Дял от печалбата или загубата в асоциирани и съвместни предприятия, отчитани по метода на собствения капитал	0			
Печалба или загуба от нетекущи активи и групи от активи за изваждане от употреба, класифицирани като държани за продажба, без да са определени за преустановени дейности	0			
ОБЩО ПЕЧАЛБА ИЛИ ЗАГУБА ОТ ПРОДЪЛЖАВАЩИ (НЕПРЕУСТАНОВЕНИ) ДЕЙНОСТИ ПРЕДИ ДАНЪЧНИ ОТЧИСЛЕНИЯ	**5 356**			
Данъчен разход (приход), свързан с печалбата или загубата от продължаващи (непреустановени) дейности	553			
ОБЩО ПЕЧАЛБА ИЛИ ЗАГУБА ОТ ПРОДЪЛЖАВАЩИ (НЕПРЕУСТАНОВЕНИ) ДЕЙНОСТИ СЛЕД ДАНЪЧНИ ОТЧИСЛЕНИЯ	**4 803**			
Печалба или загуба след данъчни отчисления от преустановени дейности	0			
ОБЩО ПЕЧАЛБА ИЛИ ЗАГУБА СЛЕД ДАНЪЧНИ ОТЧИСЛЕНИЯ И ПРЕУСТАНОВЕНИ ДЕЙНОСТИ	**4 803**			
Печалба или загуба, свързана с малцинствено участие	0			
ПЕЧАЛБА ИЛИ ЗАГУБА, СВЪРЗАНА С АКЦИОНЕРИТЕ НА ПРЕДПРИЯТИЕТО-МАЙКА	**4 803**			

КРЕДИТИ И ПРИВЛЕЧЕНИ СРЕДСТВА КЪМ 31 ДЕКЕМВРИ 2009 г.

(хил. лв.)

	Общо	в това число		
		в левове	в евро	в други валути
КРЕДИТИ				
Кредити и аванси (бруто)	**380 084**	**79 576**	**289 211**	**11 297**
Централни правителства	0	0	0	0
Кредитни институции	117 682	15 130	91 265	11 287
Институции, различни от кредитни	3 129	3 064	65	0
Предприятия (корпоративни клиенти)	258 719	60 852	197 858	9
Експозиции на дребно	554	530	23	1
Жилищни ипотечни кредити за физически лица	*339*	*339*	*0*	*0*
Потребителски кредити	*215*	*191*	*23*	*1*
ПРИВЛЕЧЕНИ СРЕДСТВА				
Привлечени средства	**407 865**	**162 837**	**222 686**	**22 342**
От кредитни институции	*58 435*	*7 170*	*49 740*	*1 525*
Депозити	58 435	7 170	49 740	1 525
Споразумения за обратно изкупуване (репо-сделки)	0	0	0	0
Ползвани краткосрочни кредити (финансирания)	0	0	0	0
Ползвани дългосрочни кредити (финансирания)	0	0	0	0
От институции, различни от кредитни	*308 295*	*148 903*	*143 931*	*15 461*
Депозити	308 295	148 903	143 931	15 461
Споразумения за обратно изкупуване (репо-сделки)	0	0	0	0
Ползвани краткосрочни кредити (финансирания)	0	0	0	0
Ползвани дългосрочни кредити (финансирания)	0	0	0	0
От граждани и домакинства	*41 135*	*6 764*	*29 015*	*5 356*
Подчинен срочен дълг	*0*	*0*	*0*	*0*
Дългово-капиталови (хибридни) инструменти	*0*	*0*	*0*	*0*

БНП ПАРИБА С. А. – КЛОН СОФИЯ

СТАТУТ, ОРГАНИ НА УПРАВЛЕНИЕ И АКЦИОНЕРНО УЧАСТИЕ

Лиценз, издаден от БНБ	Със Заповед № РД 22-2254 от 28 ноември 2006 г. на управителя на БНБ е дадено разрешение на БНП Париба С.А. (BNP Paribas S.A.) за извършване на банкова дейност на територията на страната чрез клон
Съдебна регистрация	Фирмено дело № 14557 по описа за 2006 г., парт. № 21406, т. 1504, с. 111
Адрес на клона	София 1000, бул. „Цар Освободител“ № 2 тел. 02/9218 640; 9218 650 интернет страница: www.bnpparibas.bg
Органи на управление	Клонът се управлява и представлява съвместно (заедно) от всеки двама от управителя и заместник-управителите, съответно от всеки двама от заместник-управителите.
Управителен съвет	Улрих Гюнтер Шуберт – управител
	Жан-Мишел Конгост – зам.-управител
	Ивайло Любомиров Любомиров – зам.-управител
Акционери (акционерно участие над 10%)	
	БНП Париба С. А., Париж, Франция – 100%
Одитор	Избран от централата

БАЛАНС КЪМ 31 ДЕКЕМВРИ 2009 г.

(хил. лв.)

	Балансова стойност	в това число		
		в левове	в евро	в други валути
АКТИВИ				
Парични средства и парични салда при централни банки	25 473	7 192	14 421	3 860
Финансови активи, държани за търгуване	0	0	0	0
Финансови активи, отчитани по справедлива стойност в печалбата или загубата	0	0	0	0
Финансови активи на разположение за продажба	6 775	3 917	0	2 858
Кредити и вземания (включително финансов лизинг)	762 400	29 189	706 510	26 701
Инвестиции, държани до падеж	0	0	0	0
Деривати – отчитане на хеджиране	3 174	0	3 174	0
Промени в справедливата стойност на хеджирани позиции в портфейл, хеджиран за лихвен риск	0	0	0	0
Материални активи	9 445	9 445	0	0
Нематериални активи	95	95	0	0
Инвестиции в асоциирани, дъщерни и съвместни предприятия (отчитани по метода на собствения капитал, включително репутация)	4 050	4 050	0	0
Данъчни активи	1 178	1 178	0	0
Други активи	814	401	413	0
Нетекущи активи и групи от активи за изваждане от употреба, класифицирани като държани за продажба	1 420	1 420	0	0
ОБЩО АКТИВИ	**814 824**	**56 887**	**724 518**	**33 419**
ПАСИВИ				
Депозити от централни банки	0	0	0	0
Финансови пасиви, държани за търгуване	0	0	0	0
Финансови пасиви, отчитани по справедлива стойност в печалбата или загубата	0	0	0	0
Финансови пасиви, отчитани по амортизирана стойност	603 991	77 536	453 116	73 339
Финансови пасиви, свързани с прехвърлени финансови активи	0	0	0	0
Деривати – отчитане на хеджиране	2	0	2	0
Промени в справедливата стойност на хеджирани позиции в портфейл, хеджиран за лихвен риск	0	0	0	0
Провизии	0	0	0	0
Данъчни пасиви	0	0	0	0
Други пасиви	1 998	1 246	389	363
Дялов капитал, платим при поискване (например кооперативни акции)	0	0	0	0
Пасиви, включени в групи от пасиви за изваждане от употреба, класифицирани като държани за продажба	0	0	0	0
ОБЩО ПАСИВИ	**605 991**	**78 782**	**453 507**	**73 702**
КАПИТАЛ И МАЛЦИНСТВЕНО УЧАСТИЕ				
Емитиран капитал	12 625	12 625		
Премиен резерв	850	850		
Друг капитал	0	0		
Преоценъчни резерви и други оценъчни разлики от:	-155	-155		
Резерви (включително неразпределени печалби)	171 493	171 493		
Изкупени обратно собствени акции	0	0		
Доход от текущата година	24 020	24 020		
Междинни дивиденти	0	0		
Малцинствено участие	0	0		
ОБЩО КАПИТАЛ	**208 833**	**208 833**		
ОБЩО ПАСИВИ И КАПИТАЛ	**814 824**	**287 615**	**453 507**	**73 702**

Българо Американска Кредитна Банка АД

ОТЧЕТ ЗА ДОХОДИТЕ
(декември 2009 г.)

(хил. лв.)

	Обща сума	в това число		
		в левове	в евро	в други валути
ПРОДЪЛЖАВАЩИ (НЕПРЕУСТАНОВЕНИ) ДЕЙНОСТИ				
Финансови и оперативни приходи и разходи	77 322	-269	79 154	-1 563
Приходи от лихви	104 385	2 255	101 360	770
Разходи за лихви	28 811	3 621	22 837	2 353
Разходи за акционерен капитал, платим при поискване	0	0		
Приходи от дивиденти	163	163	0	0
Приходи от такси и комисиони	1 058	357	660	41
Разходи за такси и комисиони	62	12	29	21
Нетни реализирани печалби (загуби) от финансови активи и финансови пасиви, отчитани не по справедлива стойност в печалбата или загубата	-262	-262		
Нетни печалби (загуби) от финансови активи и пасиви, държани за търгуване	395	395		
Нетни печалби (загуби) от финансови активи и пасиви, отчитани по справедлива стойност в печалбата или загубата	0	0		
Нетни печалби (загуби) от отчитане на хеджиране	-27	-27		
Нетни валутни разлики	22	22		
Нетни печалби (загуби) от отписани активи, различни от държаните за продажба	0	0		
Други оперативни приходи	461	461		
Други оперативни разходи	0	0		
Административни разходи	12 855			
Амортизация	680			
Провизии	0			
Обезценка	37 113			
Отрицателна репутация, призната незабавно в печалбата или загубата	0			
Дял от печалбата или загубата в асоциирани и съвместни предприятия, отчитани по метода на собствения капитал	0			
Печалба или загуба от нетекущи активи и групи от активи за изваждане от употреба, класифицирани като държани за продажба, без да са определени за преустановени дейности	0			
ОБЩО ПЕЧАЛБА ИЛИ ЗАГУБА ОТ ПРОДЪЛЖАВАЩИ (НЕПРЕУСТАНОВЕНИ) ДЕЙНОСТИ ПРЕДИ ДАНЪЧНИ ОТЧИСЛЕНИЯ	**26 674**			
Данъчен разход (приход), свързан с печалбата или загубата от продължаващи (непреустановени) дейности	2 654			
ОБЩО ПЕЧАЛБА ИЛИ ЗАГУБА ОТ ПРОДЪЛЖАВАЩИ (НЕПРЕУСТАНОВЕНИ) ДЕЙНОСТИ СЛЕД ДАНЪЧНИ ОТЧИСЛЕНИЯ	**24 020**			
Печалба или загуба след данъчни отчисления от преустановени дейности	0			
ОБЩО ПЕЧАЛБА ИЛИ ЗАГУБА СЛЕД ДАНЪЧНИ ОТЧИСЛЕНИЯ И ПРЕУСТАНОВЕНИ ДЕЙНОСТИ	**24 020**			
Печалба или загуба, свързана с малцинствено участие	0			
ПЕЧАЛБА ИЛИ ЗАГУБА, СВЪРЗАНА С АКЦИОНЕРИТЕ НА ПРЕДПРИЯТИЕТО-МАЙКА	**24 020**			

КРЕДИТИ И ПРИВЛЕЧЕНИ СРЕДСТВА КЪМ 31 ДЕКЕМВРИ 2009 г.

(хил. лв.)

	Общо	в това число		
		в левове	в евро	в други валути
КРЕДИТИ				
Кредити и аванси (бруто)	**821 168**	**29 261**	**765 121**	**26 786**
Централни правителства	0	0	0	0
Кредитни институции	110 245	29 062	57 747	23 436
Институции, различни от кредитни	15 525	0	15 525	0
Предприятия (корпоративни клиенти)	653 352	179	651 657	1 516
Експозиции на дребно	42 046	20	40 192	1 834
Жилищни ипотечни кредити за физически лица	*41 301*	*20*	*39 447*	*1 834*
Потребителски кредити	*745*	*0*	*745*	*0*
ПРИВЛЕЧЕНИ СРЕДСТВА				
Привлечени средства	**603 991**	**77 536**	**453 116**	**73 339**
От кредитни институции	*276 628*	*28 847*	*205 572*	*42 209*
Депозити	77 813	28 847	48 966	0
Споразумения за обратно изкупуване (репо-сделки)	0	0	0	0
Ползвани краткосрочни кредити (финансирания)	104 739	0	62 530	42 209
Ползвани дългосрочни кредити (финансирания)	94 076	0	94 076	0
От институции, различни от кредитни	*266 583*	*39 503*	*217 412*	*9 668*
Депозити	143 550	39 503	94 931	9 116
Споразумения за обратно изкупуване (репо-сделки)	0	0	0	0
Ползвани краткосрочни кредити (финансирания)	27 093	0	26 541	552
Ползвани дългосрочни кредити (финансирания)	95 940	0	95 940	0
От граждани и домакинства	*60 780*	*9 186*	*30 132*	*21 462*
Подчинен срочен дълг	*0*	*0*	*0*	*0*
Дългово-капиталови (хибридни) инструменти	*0*	*0*	*0*	*0*

Българо Американска Кредитна Банка АД

СТАТУТ, ОРГАНИ НА УПРАВЛЕНИЕ И АКЦИОНЕРНО УЧАСТИЕ

Лиценз, издаден от БНБ	Решение на УС на БНБ от 11 юли 1996 г. Актуализиран лиценз в съответствие със Закона за банките със Заповед на БНБ № 100-000476 от 30 декември 1999 г. Актуализиран лиценз в съответствие с изискванията на Закона за кредитните институции със Заповед № РД 22-0861 от 7 май 2007 г. на управителя на БНБ
Съдебна регистрация	Вписана с Решение № 1 от 3 декември 1996 г. на Софийския градски съд по фирмено дело № 12587 от 1996 г., парт. № 35659, т. 397, с. 180, пререгистрирана в Търговския регистър към Агенцията по вписванията с ЕИК 121246419 съгласно удостоверение № 20080327112129 от 27 март 2008 г.
Адрес на централата	София 1504, ул. „Кракра“ № 16 тел. 02/965 83 58 интернет страница: www.bacb.bg
Органи на управление	
Надзорен съвет	Джералд Бърнард Бърн – председател
	Маршал Лий Милър – зам.-председател
	Евгени Якимов Иванов
	Джон Патрик Пауър
	Кирил Александров Манов
Управителен съвет	Димитър Стоянов Вучев – изпълнителен директор
	Мария Светославова Шейтанова – изпълнителен директор
	Силвия Кирилова Кирилова
Акционери (акционерно участие над 10%)	
	Allied Irish Banks p.l.c. – 49.99%
	Gramercy Emerging Markets Fund – 30.92%
Одитор	Делойт Одит ООД

БАЛАНС КЪМ 31 ДЕКЕМВРИ 2009 г.

(хил. лв.)

	Балансова стойност	в това число		
		в левове	в евро	в други валути
АКТИВИ				
Парични средства и парични салда при централни банки	17 971	14 021	3 935	15
Финансови активи, държани за търгуване	0	0	0	0
Финансови активи, отчитани по справедлива стойност в печалбата или загубата	0	0	0	0
Финансови активи на разположение за продажба	14 191	8 802	5 389	0
Кредити и вземания (включително финансов лизинг)	839 380	596 559	242 168	653
Инвестиции, държани до падеж	0	0	0	0
Деривати – отчитане на хеджиране	0	0	0	0
Промени в справедливата стойност на хеджирани позиции в портфейл, хеджиран за лихвен риск	0	0	0	0
Материални активи	1 842	1 842	0	0
Нематериални активи	53	53	0	0
Инвестиции в асоциирани, дъщерни и съвместни предприятия (отчитани по метода на собствения капитал, включително репутация)	27 500	27 500	0	0
Данъчни активи	0	0	0	0
Други активи	183	181	1	1
Нетекущи активи и групи от активи за изваждане от употреба, класифицирани като държани за продажба	1 803	1 803	0	0
ОБЩО АКТИВИ	**902 923**	**650 761**	**251 493**	**669**
ПАСИВИ				
Депозити от централни банки	0	0	0	0
Финансови пасиви, държани за търгуване	0	0	0	0
Финансови пасиви, отчитани по справедлива стойност в печалбата или загубата	0	0	0	0
Финансови пасиви, отчитани по амортизирана стойност	275 151	49 137	225 392	622
Финансови пасиви, свързани с прехвърлени финансови активи	0	0	0	0
Деривати – отчитане на хеджиране	0	0	0	0
Промени в справедливата стойност на хеджирани позиции в портфейл, хеджиран за лихвен риск	0	0	0	0
Провизии	1 182	1 182	0	0
Данъчни пасиви	1 310	1 310	0	0
Други пасиви	2 349	759	1 590	0
Дялов капитал, платим при поискване (например кооперативни акции)	0	0	0	0
Пасиви, включени в групи от пасиви за изваждане от употреба, класифицирани като държани за продажба	0	0	0	0
ОБЩО ПАСИВИ	**279 992**	**52 388**	**226 982**	**622**
КАПИТАЛ И МАЛЦИНСТВЕНО УЧАСТИЕ				
Емитиран капитал	589 574	589 574		
Премиен резерв	0	0		
Друг капитал	0	0		
Преоценъчни резерви и други оценъчни разлики от:	-578	-578		
Резерви (включително неразпределени печалби)	16 585	16 585		
Изкупени обратно собствени акции	0	0		
Доход от текущата година	17 350	17 350		
Междинни дивиденти	0	0		
Малцинствено участие	0	0		
ОБЩО КАПИТАЛ	**622 931**	**622 931**		
ОБЩО ПАСИВИ И КАПИТАЛ	**902 923**	**675 319**	**226 982**	**622**

ОТЧЕТ ЗА ДОХОДИТЕ
(декември 2009 г.)

(хил. лв.)

	Обща сума	в това число		
		в левове	в евро	в други валути
ПРОДЪЛЖАВАЩИ (НЕПРЕУСТАНОВЕНИ) ДЕЙНОСТИ				
Финансови и оперативни приходи и разходи	41 029	31 523	9 484	22
Приходи от лихви	44 316	30 387	13 929	0
Разходи за лихви	6 307	1 154	5 151	2
Разходи за акционерен капитал, платим при поискване	0	0		
Приходи от дивиденти	29	0	29	0
Приходи от такси и комисиони	1 871	1 154	686	31
Разходи за такси и комисиони	209	193	9	7
Нетни реализирани печалби (загуби) от финансови активи и финансови пасиви, отчитани не по справедлива стойност в печалбата или загубата	277	277		
Нетни печалби (загуби) от финансови активи и пасиви, държани за търгуване	200	200		
Нетни печалби (загуби) от финансови активи и пасиви, отчитани по справедлива стойност в печалбата или загубата	0	0		
Нетни печалби (загуби) от отчитане на хеджиране	0	0		
Нетни валутни разлики	0	0		
Нетни печалби (загуби) от отписани активи, различни от държаните за продажба	0	0		
Други оперативни приходи	852	852		
Други оперативни разходи	0	0		
Административни разходи	5 913			
Амортизация	240			
Провизии	3 725			
Обезценка	11 816			
Отрицателна репутация, призната незабавно в печалбата или загубата	0			
Дял от печалбата или загубата в асоциирани и съвместни предприятия, отчитани по метода на собствения капитал	0			
Печалба или загуба от нетекущи активи и групи от активи за изваждане от употреба, класифицирани като държани за продажба, без да са определени за преустановени дейности	-57			
ОБЩО ПЕЧАЛБА ИЛИ ЗАГУБА ОТ ПРОДЪЛЖАВАЩИ (НЕПРЕУСТАНОВЕНИ) ДЕЙНОСТИ ПРЕДИ ДАНЪЧНИ ОТЧИСЛЕНИЯ	**19 278**			
Данъчен разход (приход), свързан с печалбата или загубата от продължаващи (непреустановени) дейности	1 928			
ОБЩО ПЕЧАЛБА ИЛИ ЗАГУБА ОТ ПРОДЪЛЖАВАЩИ (НЕПРЕУСТАНОВЕНИ) ДЕЙНОСТИ СЛЕД ДАНЪЧНИ ОТЧИСЛЕНИЯ	**17 350**			
Печалба или загуба след данъчни отчисления от преустановени дейности	0			
ОБЩО ПЕЧАЛБА ИЛИ ЗАГУБА СЛЕД ДАНЪЧНИ ОТЧИСЛЕНИЯ И ПРЕУСТАНОВЕНИ ДЕЙНОСТИ	**17 350**			
Печалба или загуба, свързана с малцинствено участие	0			
ПЕЧАЛБА ИЛИ ЗАГУБА, СВЪРЗАНА С АКЦИОНЕРИТЕ НА ПРЕДПРИЯТИЕТО-МАЙКА	**17 350**			

КРЕДИТИ И ПРИВЛЕЧЕНИ СРЕДСТВА КЪМ 31 ДЕКЕМВРИ 2009 г.

(хил. лв.)

	Общо	в това число		
		в левове	в евро	в други валути
КРЕДИТИ				
Кредити и аванси (бруто)	**859 331**	**607 523**	**251 155**	**653**
Централни правителства	0	0	0	0
Кредитни институции	559 571	520 376	38 542	653
Институции, различни от кредитни	0	0	0	0
Предприятия (корпоративни клиенти)	298 706	86 093	212 613	0
Експозиции на дребно	1 054	1 054	0	0
Жилищни ипотечни кредити за физически лица	*305*	*305*	*0*	*0*
Потребителски кредити	*749*	*749*	*0*	*0*
ПРИВЛЕЧЕНИ СРЕДСТВА				
Привлечени средства	**275 151**	**49 137**	**225 392**	**622**
От кредитни институции	*186 232*	*13 089*	*173 143*	*0*
Депозити	28 799	13 089	15 710	0
Споразумения за обратно изкупуване (репо-сделки)	0	0	0	0
Ползвани краткосрочни кредити (финансирания)	0	0	0	0
Ползвани дългосрочни кредити (финансирания)	157 433	0	157 433	0
От институции, различни от кредитни	*87 866*	*35 599*	*51 653*	*614*
Депозити	67 238	28 578	38 046	614
Споразумения за обратно изкупуване (репо-сделки)	0	0	0	0
Ползвани краткосрочни кредити (финансирания)	0	0	0	0
Ползвани дългосрочни кредити (финансирания)	20 628	7 021	13 607	0
От граждани и домакинства	*1 053*	*449*	*596*	*8*
Подчинен срочен дълг	*0*	*0*	*0*	*0*
Дългово-капиталови (хибридни) инструменти	*0*	*0*	*0*	*0*

БЪЛГАРСКА БАНКА ЗА РАЗВИТИЕ

СТАТУТ, ОРГАНИ НА УПРАВЛЕНИЕ И АКЦИОНЕРНО УЧАСТИЕ

Лиценз, издаден от БНБ	Заповед № 100-000078 от 25 февруари 1999 г. на управителя на БНБ. Актуализиран лиценз в съответствие с изискванията на Закона за кредитните институции със Заповед № РД 22-2272 от 16 ноември 2009 г. на управителя на БНБ.
Съдебна регистрация	Решение № 1 на Софийския градски съд от 11 март 1999 г. по фирмено дело № 3400 от 1999 г., пререгистрирана в Търговския регистър към Агенцията по вписванията с ЕИК 121856059 съгласно удостоверение № 20080429100249 от 29 април 2008 г.
Адрес на централата	София 1000, ул. „Дякон Игнатий“ № 1 тел. 02/9306 333 интернет страница: www.nasbank.bg; www.bbr.bg
Органи на управление	
Надзорен съвет	Франсис Адам Уейкфилд Карпентър
	Румен Андонов Порожанов
	Гарабед Ардашес Минасян
Управителен съвет	Димитър Кирилов Димитров – председател и изпълнителен директор
	Сашо Петров Чакалски – изпълнителен директор
	Ангел Кирилов Геков – изпълнителен директор
	Димитър Николов Тадаръков
	Димана Ангелова Ранкова
Прокуристи	Красимирка Давиткова Велинова-Съева
	Тодор Николов Ванев
Акционери (акционерно участие над 10%)	
	Министерство на финансите – 99.999%
Одитор	АФА ООД

БАЛАНС КЪМ 31 ДЕКЕМВРИ 2009 г.

(хил. лв.)

	Балансова стойност	в това число		
		в левове	в евро	в други валути
АКТИВИ				
Парични средства и парични салда при централни банки	27 851	18 630	8 629	592
Финансови активи, държани за търгуване	28	28	0	0
Финансови активи, отчитани по справедлива стойност в печалбата или загубата	0	0	0	0
Финансови активи на разположение за продажба	160	116	44	0
Кредити и вземания (включително финансов лизинг)	440 042	55 537	296 931	87 574
Инвестиции, държани до падеж	0	0	0	0
Деривати – отчитане на хеджиране	0	0	0	0
Промени в справедливата стойност на хеджирани позиции в портфейл, хеджиран за лихвен риск	0	0	0	0
Материални активи	11 831	11 831	0	0
Нематериални активи	4 008	4 008	0	0
Инвестиции в асоциирани, дъщерни и съвместни предприятия (отчитани по метода на собствения капитал, включително репутация)	0	0	0	0
Данъчни активи	0	0	0	0
Други активи	922	607	314	1
Нетекущи активи и групи от активи за изваждане от употреба, класифицирани като държани за продажба	6	6	0	0
ОБЩО АКТИВИ	**484 848**	**90 763**	**305 918**	**88 167**
ПАСИВИ				
Депозити от централни банки	0	0	0	0
Финансови пасиви, държани за търгуване	0	0	0	0
Финансови пасиви, отчитани по справедлива стойност в печалбата или загубата	0	0	0	0
Финансови пасиви, отчитани по амортизирана стойност	434 697	46 471	300 550	87 676
Финансови пасиви, свързани с прехвърлени финансови активи	0	0	0	0
Деривати – отчитане на хеджиране	0	0	0	0
Промени в справедливата стойност на хеджирани позиции в портфейл, хеджиран за лихвен риск	0	0	0	0
Провизии	122	122	0	0
Данъчни пасиви	148	148	0	0
Други пасиви	2 396	867	1 424	105
Дялов капитал, платим при поискване (например кооперативни акции)	0	0	0	0
Пасиви, включени в групи от пасиви за изваждане от употреба, класифицирани като държани за продажба	0	0	0	0
ОБЩО ПАСИВИ	**437 363**	**47 608**	**301 974**	**87 781**
КАПИТАЛ И МАЛЦИНСТВЕНО УЧАСТИЕ				
Емитиран капитал	51 605	51 605		
Премиен резерв	0	0		
Друг капитал	0	0		
Преоценъчни резерви и други оценъчни разлики от:	0	0		
Резерви (включително неразпределени печалби)	2 904	2 904		
Изкупени обратно собствени акции	0	0		
Доход от текущата година	-7 024	-7 024		
Междинни дивиденти	0	0		
Малцинствено участие	0	0		
ОБЩО КАПИТАЛ	**47 485**	**47 485**		
ОБЩО ПАСИВИ И КАПИТАЛ	**484 848**	**95 093**	**301 974**	**87 781**

Емпорики Банк
CRÉDIT AGRICOLE GROUP

ОТЧЕТ ЗА ДОХОДИТЕ
(декември 2009 г.)

(хил. лв.)

	Обща сума	в това число		
		в левове	в евро	в други валути
ПРОДЪЛЖАВАЩИ (НЕПРЕУСТАНОВЕНИ) ДЕЙНОСТИ				
Финансови и оперативни приходи и разходи	16 948	5 466	7 279	4 203
Приходи от лихви	29 807	6 758	16 855	6 194
Разходи за лихви	14 091	2 556	9 985	1 550
Разходи за акционерен капитал, платим при поискване	0	0		
Приходи от дивиденти	17	17	0	0
Приходи от такси и комисиони	2 171	1 027	1 076	68
Разходи за такси и комисиони	1 295	119	667	509
Нетни реализирани печалби (загуби) от финансови активи и финансови пасиви, отчитани не по справедлива стойност в печалбата или загубата	0	0		
Нетни печалби (загуби) от финансови активи и пасиви, държани за търгуване	422	422		
Нетни печалби (загуби) от финансови активи и пасиви, отчитани по справедлива стойност в печалбата или загубата	0	0		
Нетни печалби (загуби) от отчитане на хеджиране	0	0		
Нетни валутни разлики	36	36		
Нетни печалби (загуби) от отписани активи, различни от държаните за продажба	-6	-6		
Други оперативни приходи	21	21		
Други оперативни разходи	134	134		
Административни разходи	17 821			
Амортизация	1 945			
Провизии	54			
Обезценка	3 558			
Отрицателна репутация, призната незабавно в печалбата или загубата	0			
Дял от печалбата или загубата в асоциирани и съвместни предприятия, отчитани по метода на собствения капитал	0			
Печалба или загуба от нетекущи активи и групи от активи за изваждане от употреба, класифицирани като държани за продажба, без да са определени за преустановени дейности	-76			
ОБЩО ПЕЧАЛБА ИЛИ ЗАГУБА ОТ ПРОДЪЛЖАВАЩИ (НЕПРЕУСТАНОВЕНИ) ДЕЙНОСТИ ПРЕДИ ДАНЪЧНИ ОТЧИСЛЕНИЯ	**-6 506**			
Данъчен разход (приход), свързан с печалбата или загубата от продължаващи (непреустановени) дейности	518			
ОБЩО ПЕЧАЛБА ИЛИ ЗАГУБА ОТ ПРОДЪЛЖАВАЩИ (НЕПРЕУСТАНОВЕНИ) ДЕЙНОСТИ СЛЕД ДАНЪЧНИ ОТЧИСЛЕНИЯ	**-7 024**			
Печалба или загуба след данъчни отчисления от преустановени дейности	0			
ОБЩО ПЕЧАЛБА ИЛИ ЗАГУБА СЛЕД ДАНЪЧНИ ОТЧИСЛЕНИЯ И ПРЕУСТАНОВЕНИ ДЕЙНОСТИ	**-7 024**			
Печалба или загуба, свързана с малцинствено участие	0			
ПЕЧАЛБА ИЛИ ЗАГУБА, СВЪРЗАНА С АКЦИОНЕРИТЕ НА ПРЕДПРИЯТИЕТО-МАЙКА	**-7 024**			

КРЕДИТИ И ПРИВЛЕЧЕНИ СРЕДСТВА КЪМ 31 ДЕКЕМВРИ 2009 г.

(хил. лв.)

	Общо	в това число		
		в левове	в евро	в други валути
КРЕДИТИ				
Кредити и аванси (бруто)	**448 422**	**60 450**	**300 398**	**87 574**
Централни правителства	0	0	0	0
Кредитни институции	1 758	48	851	859
Институции, различни от кредитни	5 269	1 222	4 047	0
Предприятия (корпоративни клиенти)	361 136	42 067	232 354	86 715
Експозиции на дребно	80 259	17 113	63 146	0
Жилищни ипотечни кредити за физически лица	*55 714*	*0*	*55 714*	*0*
Потребителски кредити	*24 545*	*17 113*	*7 432*	*0*
ПРИВЛЕЧЕНИ СРЕДСТВА				
Привлечени средства	**434 697**	**46 471**	**300 550**	**87 676**
От кредитни институции	*279 297*	*3 004*	*191 132*	*85 161*
Депозити	75 328	3 004	0	72 324
Споразумения за обратно изкупуване (репо-сделки)	0	0	0	0
Ползвани краткосрочни кредити (финансирания)	0	0	0	0
Ползвани дългосрочни кредити (финансирания)	203 969	0	191 132	12 837
От институции, различни от кредитни	*95 546*	*35 732*	*59 200*	*614*
Депозити	95 546	35 732	59 200	614
Споразумения за обратно изкупуване (репо-сделки)	0	0	0	0
Ползвани краткосрочни кредити (финансирания)	0	0	0	0
Ползвани дългосрочни кредити (финансирания)	0	0	0	0
От граждани и домакинства	*42 555*	*7 735*	*32 919*	*1 901*
Подчинен срочен дълг	*17 299*	*0*	*17 299*	*0*
Дългово-капиталови (хибридни) инструменти	*0*	*0*	*0*	*0*

Емпорики Банк
CRÉDIT AGRICOLE GROUP

СТАТУТ, ОРГАНИ НА УПРАВЛЕНИЕ И АКЦИОНЕРНО УЧАСТИЕ

Лиценз, издаден от БНБ	Заповед на БНБ № 100-01112 от 8 септември 1997 г.; Заповед № 100-00501 от 18 ноември 1999 г. на управителя на БНБ, с която се актуализира лицензът за извършване на банкова дейност; Заповед № РД 22-0447 от 7 септември 2000 г. на управителя на БНБ, която изменя предходната заповед; Заповед № РД 22-186 от 6 февруари 2004 г. на подуправителя, ръководещ управление „Банков надзор“, с която се разрешава на „Търговска банка на Гърция (България)“ АД, София, да измени наименованието си, обозначено в лицензa, на „Емпорики Банк – България“ ЕАД. Актуализиран лиценз в съответствие с изискванията на Закона за кредитните институции със заповед № РД 22-0860 от 7 май 2007 г. на управителя на БНБ
Съдебна регистрация	Фирмено дело № 21376 по описа за 1994 г., парт. № 20768, т. 253, с. 168, пререгистрирана в Търговския регистър към Агенцията по вписванията с ЕИК 831595828 съгласно удостоверение № 20080804152653 от 4 август 2008 г.
Адрес на централата	София 1000, бул. „Княгиня Мария-Луиза“ № 2, ет. 5 тел. 02/8951 204 интернет страница: www.emporiki.bg
Органи на управление	
Надзорен съвет	Христос Кацанис – председател
	Франсоа Алфред Мари Пиншон
	Панайотис Зафиропулос
Управителен съвет	Атанасиос Петропулос – председател и главен изпълнителен директор
	Гълъбин Гълъбов – изпълнителен директор и прокурист
	Йоанис Василиос Пилинис – изпълнителен директор и прокурист
	Бойка Маркова Василева
Акционери (акционерно участие над 10%)	
	Търговска банка на Гърция АД, Атина – 100%
Одитор	Прайсуотърхаускупърс Одит ООД

БАЛАНС КЪМ 31 ДЕКЕМВРИ 2009 г.

(хил. лв.)

	Балансова стойност	в това число		
		в левове	в евро	в други валути
АКТИВИ				
Парични средства и парични салда при централни банки	97 275	72 969	21 758	2 548
Финансови активи, държани за търгуване	16 272	6 567	6 402	3 303
Финансови активи, отчитани по справедлива стойност в печалбата или загубата	0	0	0	0
Финансови активи на разположение за продажба	33 589	23 445	6 421	3 723
Кредити и вземания (включително финансов лизинг)	711 724	220 390	463 381	27 953
Инвестиции, държани до падеж	113 307	105 966	4 941	2 400
Деривати – отчитане на хеджиране	0	0	0	0
Промени в справедливата стойност на хеджирани позиции в портфейл, хеджиран за лихвен риск	0	0	0	0
Материални активи	17 687	17 687	0	0
Нематериални активи	1 207	1 207	0	0
Инвестиции в асоциирани, дъщерни и съвместни предприятия (отчитани по метода на собствения капитал, включително репутация)	2 489	2 489	0	0
Данъчни активи	597	597	0	0
Други активи	25 057	5 420	18 969	668
Нетекущи активи и групи от активи за изваждане от употреба, класифицирани като държани за продажба	0	0	0	0
ОБЩО АКТИВИ	**1 019 204**	**456 737**	**521 872**	**40 595**
ПАСИВИ				
Депозити от централни банки	0	0	0	0
Финансови пасиви, държани за търгуване	0	0	0	0
Финансови пасиви, отчитани по справедлива стойност в печалбата или загубата	0	0	0	0
Финансови пасиви, отчитани по амортизирана стойност	906 865	452 263	416 386	38 216
Финансови пасиви, свързани с прехвърлени финансови активи	0	0	0	0
Деривати – отчитане на хеджиране	0	0	0	0
Промени в справедливата стойност на хеджирани позиции в портфейл, хеджиран за лихвен риск	0	0	0	0
Провизии	0	0	0	0
Данъчни пасиви	240	240	0	0
Други пасиви	9 528	6 194	1 596	1 738
Дялов капитал, платим при поискване (например кооперативни акции)	0	0	0	0
Пасиви, включени в групи от пасиви за изваждане от употреба, класифицирани като държани за продажба	0	0	0	0
ОБЩО ПАСИВИ	**916 633**	**458 697**	**417 982**	**39 954**
КАПИТАЛ И МАЛЦИНСТВЕНО УЧАСТИЕ				
Емитиран капитал	80 000	80 000		
Премиен резерв	0	0		
Друг капитал	0	0		
Преоценъчни резерви и други оценъчни разлики от:	-10 413	-10 413		
Резерви (включително неразпределени печалби)	25 233	25 233		
Изкупени обратно собствени акции	0	0		
Доход от текущата година	7 751	7 751		
Междинни дивиденти	0	0		
Малцинствено участие	0	0		
ОБЩО КАПИТАЛ	**102 571**	**102 571**		
ОБЩО ПАСИВИ И КАПИТАЛ	**1 019 204**	**561 268**	**417 982**	**39 954**

Ibank
ИнВестбанк АД

ОТЧЕТ ЗА ДОХОДИТЕ
(декември 2009 г.)

(хил. лв.)

	Обща сума	в това число		
		в левове	в евро	в други валути
ПРОДЪЛЖАВАЩИ (НЕПРЕУСТАНОВЕНИ) ДЕЙНОСТИ				
Финансови и оперативни приходи и разходи	44 222	22 624	20 639	959
Приходи от лихви	87 507	34 035	50 590	2 882
Разходи за лихви	51 645	16 990	32 413	2 242
Разходи за акционерен капитал, платим при поискване	0	0		
Приходи от дивиденти	79	79	0	0
Приходи от такси и комисиони	15 489	12 096	3 035	358
Разходи за такси и комисиони	2 456	1 844	573	39
Нетни реализирани печалби (загуби) от финансови активи и финансови пасиви, отчитани не по справедлива стойност в печалбата или загубата	171	171		
Нетни печалби (загуби) от финансови активи и пасиви, държани за търгуване	820	820		
Нетни печалби (загуби) от финансови активи и пасиви, отчитани по справедлива стойност в печалбата или загубата	0	0		
Нетни печалби (загуби) от отчитане на хеджиране	0	0		
Нетни валутни разлики	232	232		
Нетни печалби (загуби) от отписани активи, различни от държаните за продажба	0	0		
Други оперативни приходи	329	329		
Други оперативни разходи	6 304	6 304		
Административни разходи	23 540			
Амортизация	3 834			
Провизии	0			
Обезценка	8 877			
Отрицателна репутация, призната незабавно в печалбата или загубата	0			
Дял от печалбата или загубата в асоциирани и съвместни предприятия, отчитани по метода на собствения капитал	0			
Печалба или загуба от нетекущи активи и групи от активи за изваждане от употреба, класифицирани като държани за продажба, без да са определени за преустановени дейности	0			
ОБЩО ПЕЧАЛБА ИЛИ ЗАГУБА ОТ ПРОДЪЛЖАВАЩИ (НЕПРЕУСТАНОВЕНИ) ДЕЙНОСТИ ПРЕДИ ДАНЪЧНИ ОТЧИСЛЕНИЯ	**7 971**			
Данъчен разход (приход), свързан с печалбата или загубата от продължаващи (непреустановени) дейности	220			
ОБЩО ПЕЧАЛБА ИЛИ ЗАГУБА ОТ ПРОДЪЛЖАВАЩИ (НЕПРЕУСТАНОВЕНИ) ДЕЙНОСТИ СЛЕД ДАНЪЧНИ ОТЧИСЛЕНИЯ	**7 751**			
Печалба или загуба след данъчни отчисления от преустановени дейности	0			
ОБЩО ПЕЧАЛБА ИЛИ ЗАГУБА СЛЕД ДАНЪЧНИ ОТЧИСЛЕНИЯ И ПРЕУСТАНОВЕНИ ДЕЙНОСТИ	**7 751**			
Печалба или загуба, свързана с малцинствено участие	0			
ПЕЧАЛБА ИЛИ ЗАГУБА, СВЪРЗАНА С АКЦИОНЕРИТЕ НА ПРЕДПРИЯТИЕТО-МАЙКА	**7 751**			

КРЕДИТИ И ПРИВЛЕЧЕНИ СРЕДСТВА КЪМ 31 ДЕКЕМВРИ 2009 г.

(хил. лв.)

	Общо	в това число		
		в левове	в евро	в други валути
КРЕДИТИ				
Кредити и аванси (бруто)	**730 950**	**226 326**	**476 531**	**28 093**
Централни правителства	22 693	21 661	1 032	0
Кредитни институции	26 992	358	9 555	17 079
Институции, различни от кредитни	948	948	0	0
Предприятия (корпоративни клиенти)	477 580	117 630	351 681	8 269
Експозиции на дребно	202 737	85 729	114 263	2 745
Жилищни ипотечни кредити за физически лица	*62 099*	*16 411*	*45 624*	*64*
Потребителски кредити	*140 638*	*69 318*	*68 639*	*2 681*
ПРИВЛЕЧЕНИ СРЕДСТВА				
Привлечени средства	**906 865**	**452 263**	**416 386**	**38 216**
От кредитни институции	*94 295*	*83 534*	*10 760*	*1*
Депозити	29 672	18 911	10 760	1
Споразумения за обратно изкупуване (репо-сделки)	26 585	26 585	0	0
Ползвани краткосрочни кредити (финансирания)	0	0	0	0
Ползвани дългосрочни кредити (финансирания)	38 038	38 038	0	0
От институции, различни от кредитни	*390 844*	*276 834*	*105 012*	*8 998*
Депозити	377 310	265 059	103 253	8 998
Споразумения за обратно изкупуване (репо-сделки)	1 759	0	1 759	0
Ползвани краткосрочни кредити (финансирания)	96	96	0	0
Ползвани дългосрочни кредити (финансирания)	11 679	11 679	0	0
От граждани и домакинства	*391 458*	*91 895*	*270 346*	*29 217*
Подчинен срочен дълг	*8 821*	*0*	*8 821*	*0*
Дългово-капиталови (хибридни) инструменти	*21 447*	*0*	*21 447*	*0*

ibank
ИнВестбанк АД

СТАТУТ, ОРГАНИ НА УПРАВЛЕНИЕ И АКЦИОНЕРНО УЧАСТИЕ

Лиценз, издаден от БНБ	Решение № 364 на УС на БНБ от 1 декември 1994 г., актуализиран лиценз съгласно Закона за кредитните институции със Заповед № РД 22-2261 от 16 ноември 2009 г.
Съдебна регистрация	Решение № 1 на Софийския градски съд от 16 декември 1994 г., пререгистрирана в Търговския регистър към Агенцията по вписванията с ЕИК 831663282 съгласно удостоверение № 20080526122145 от 26 май 2008 г.
Адрес на централата	София 1404, бул. „България“ № 83 А тел. 02/8186 112; 8186 130 интернет страница: www.ibank.bg
Органи на управление	
Надзорен съвет	Петя Иванова Баракова-Славова – председател
	„Феста холдинг“ АД
	„Черноморско злато“ АД
Управителен съвет	Диана Живкова Младенова – изпълнителен директор
	Цанко Илиев Коловски – изпълнителен директор
	Пенчо Стоянов Черкезов
	Атанас Цветанов Кънчев
Акционери (акционерно участие над 10%)	
	„Феста холдинг“ АД – 73.84%
	Петя Иванова Баракова-Славова – 19.27%
Одитор	КПМГ България ООД

БАЛАНС КЪМ 31 ДЕКЕМВРИ 2009 г.

(хил. лв.)

	Балансова стойност	в това число		
		в левове	в евро	в други валути
АКТИВИ				
Парични средства и парични салда при централни банки	42 928	42 062	432	434
Финансови активи, държани за търгуване	111 741	101 287	10 447	7
Финансови активи, отчитани по справедлива стойност в печалбата или загубата	0	0	0	0
Финансови активи на разположение за продажба	46	46	0	0
Кредити и вземания (включително финансов лизинг)	315 233	156 424	139 172	19 637
Инвестиции, държани до падеж	0	0	0	0
Деривати – отчитане на хеджиране	0	0	0	0
Промени в справедливата стойност на хеджирани позиции в портфейл, хеджиран за лихвен риск	0	0	0	0
Материални активи	1 238	1 238	0	0
Нематериални активи	495	495	0	0
Инвестиции в асоциирани, дъщерни и съвместни предприятия (отчитани по метода на собствения капитал, включително репутация)	0	0	0	0
Данъчни активи	840	840	0	0
Други активи	873	510	28	335
Нетекущи активи и групи от активи за изваждане от употреба, класифицирани като държани за продажба	0	0	0	0
ОБЩО АКТИВИ	**473 394**	**302 902**	**150 079**	**20 413**
ПАСИВИ				
Депозити от централни банки	0	0	0	0
Финансови пасиви, държани за търгуване	122	0	8	114
Финансови пасиви, отчитани по справедлива стойност в печалбата или загубата	0	0	0	0
Финансови пасиви, отчитани по амортизирана стойност	370 841	246 352	109 409	15 080
Финансови пасиви, свързани с прехвърлени финансови активи	0	0	0	0
Деривати – отчитане на хеджиране	0	0	0	0
Промени в справедливата стойност на хеджирани позиции в портфейл, хеджиран за лихвен риск	0	0	0	0
Провизии	0	0	0	0
Данъчни пасиви	0	0	0	0
Други пасиви	24 200	1 836	21 706	658
Дялов капитал, платим при поискване (например кооперативни акции)	0	0	0	0
Пасиви, включени в групи от пасиви за изваждане от употреба, класифицирани като държани за продажба	0	0	0	0
ОБЩО ПАСИВИ	**395 163**	**248 188**	**131 123**	**15 852**
КАПИТАЛ И МАЛЦИНСТВЕНО УЧАСТИЕ				
Емитиран капитал	0	0		
Премиен резерв	0	0		
Друг капитал	0	0		
Преоценъчни резерви и други оценъчни разлики от:	437	437		
Резерви (включително неразпределени печалби)	62 650	62 650		
Изкупени обратно собствени акции	0	0		
Доход от текущата година	15 144	15 144		
Междинни дивиденти	0	0		
Малцинствено участие	0	0		
ОБЩО КАПИТАЛ	**78 231**	**78 231**		
ОБЩО ПАСИВИ И КАПИТАЛ	**473 394**	**326 419**	**131 123**	**15 852**

ОТЧЕТ ЗА ДОХОДИТЕ
(декември 2009 г.)

(хил. лв.)

	Обща сума	в това число		
		в левове	в евро	в други валути
ПРОДЪЛЖАВАЩИ (НЕПРЕУСТАНОВЕНИ) ДЕЙНОСТИ				
Финансови и оперативни приходи и разходи	35 890	29 900	4 874	1 116
Приходи от лихви	34 950	30 042	4 854	54
Разходи за лихви	2 530	1 529	967	34
Разходи за акционерен капитал, платим при поискване	0	0		
Приходи от дивиденти	1	1	0	0
Приходи от такси и комисиони	4 053	1 856	1 101	1 096
Разходи за такси и комисиони	610	496	114	0
Нетни реализирани печалби (загуби) от финансови активи и финансови пасиви, отчитани не по справедлива стойност в печалбата или загубата	0	0		
Нетни печалби (загуби) от финансови активи и пасиви, държани за търгуване	-309	-309		
Нетни печалби (загуби) от финансови активи и пасиви, отчитани по справедлива стойност в печалбата или загубата	0	0		
Нетни печалби (загуби) от отчитане на хеджиране	0	0		
Нетни валутни разлики	-628	-628		
Нетни печалби (загуби) от отписани активи, различни от държаните за продажба	0	0		
Други оперативни приходи	963	963		
Други оперативни разходи	0	0		
Административни разходи	18 142			
Амортизация	424			
Провизии	0			
Обезценка	497			
Отрицателна репутация, призната незабавно в печалбата или загубата	0			
Дял от печалбата или загубата в асоциирани и съвместни предприятия, отчитани по метода на собствения капитал	0			
Печалба или загуба от нетекущи активи и групи от активи за изваждане от употреба, класифицирани като държани за продажба, без да са определени за преустановени дейности	0			
ОБЩО ПЕЧАЛБА ИЛИ ЗАГУБА ОТ ПРОДЪЛЖАВАЩИ (НЕПРЕУСТАНОВЕНИ) ДЕЙНОСТИ ПРЕДИ ДАНЪЧНИ ОТЧИСЛЕНИЯ	**16 827**			
Данъчен разход (приход), свързан с печалбата или загубата от продължаващи (непреустановени) дейности	1 683			
ОБЩО ПЕЧАЛБА ИЛИ ЗАГУБА ОТ ПРОДЪЛЖАВАЩИ (НЕПРЕУСТАНОВЕНИ) ДЕЙНОСТИ СЛЕД ДАНЪЧНИ ОТЧИСЛЕНИЯ	**15 144**			
Печалба или загуба след данъчни отчисления от преустановени дейности	0			
ОБЩО ПЕЧАЛБА ИЛИ ЗАГУБА СЛЕД ДАНЪЧНИ ОТЧИСЛЕНИЯ И ПРЕУСТАНОВЕНИ ДЕЙНОСТИ	**15 144**			
Печалба или загуба, свързана с малцинствено участие	0			
ПЕЧАЛБА ИЛИ ЗАГУБА, СВЪРЗАНА С АКЦИОНЕРИТЕ НА ПРЕДПРИЯТИЕТО-МАЙКА	**15 144**			

КРЕДИТИ И ПРИВЛЕЧЕНИ СРЕДСТВА КЪМ 31 ДЕКЕМВРИ 2009 г.

(хил. лв.)

	Общо	в това число		
		в левове	в евро	в други валути
КРЕДИТИ				
Кредити и аванси (бруто)	**315 730**	**156 602**	**139 490**	**19 638**
Централни правителства	0	0	0	0
Кредитни институции	113 747	79 261	17 071	17 415
Институции, различни от кредитни	2 146	0	2 146	0
Предприятия (корпоративни клиенти)	199 837	77 341	120 273	2 223
Експозиции на дребно	0	0	0	0
Жилищни ипотечни кредити за физически лица	*0*	*0*	*0*	*0*
Потребителски кредити	*0*	*0*	*0*	*0*
ПРИВЛЕЧЕНИ СРЕДСТВА				
Привлечени средства	**370 841**	**246 352**	**109 409**	**15 080**
От кредитни институции	*58 401*	*45 706*	*7 362*	*5 333*
Депозити	58 375	45 706	7 362	5 307
Споразумения за обратно изкупуване (репо-сделки)	0	0	0	0
Ползвани краткосрочни кредити (финансирания)	26	0	0	26
Ползвани дългосрочни кредити (финансирания)	0	0	0	0
От институции, различни от кредитни	*312 440*	*200 646*	*102 047*	*9 747*
Депозити	312 440	200 646	102 047	9 747
Споразумения за обратно изкупуване (репо-сделки)	0	0	0	0
Ползвани краткосрочни кредити (финансирания)	0	0	0	0
Ползвани дългосрочни кредити (финансирания)	0	0	0	0
От граждани и домакинства	*0*	*0*	*0*	*0*
Подчинен срочен дълг	*0*	*0*	*0*	*0*
Дългово-капиталови (хибридни) инструменти	*0*	*0*	*0*	*0*

СТАТУТ, ОРГАНИ НА УПРАВЛЕНИЕ И АКЦИОНЕРНО УЧАСТИЕ

Лиценз, издаден от БНБ	Решение № 199 от 16 юни 1994 г. на УС на БНБ. Актуализиран лиценз със Заповед № 100-00563 от 22 декември 1999 г.
Съдебна регистрация	Фирмено дело № 11357 от 26 юли 1994 г., пререгистрирана в Търговския регистър към Агенцията по вписванията с ЕИК 831553811 съгласно удостоверение № 20080618132823 от 18 юни 2008 г.
Адрес на клона	София 1404, бул. „България“ № 49 Б, вх. А, ет. 7 тел. 02/9176 400 интернет страница: www.ing.bg
Органи на управление	
	Йоханес Албертус Марселус Бартоломеус – регионален директор
	Владимир Боянов Чимов – изпълнителен директор
	Емил Славов Аспарухов – директор „Финансови пазари“
	Живко Иванов Тодоров – финансов директор
Акционери (акционерно участие над 10%)	
	Единствен акционер ING Group N.V./4972
Одитор	Избран от централата

БАЛАНС КЪМ 31 ДЕКЕМВРИ 2009 г.

(хил. лв.)

	Балансова стойност	в това число		
		в левове	в евро	в други валути
АКТИВИ				
Парични средства и парични салда при централни банки	34 637	14 747	17 752	2 138
Финансови активи, държани за търгуване	421	421	0	0
Финансови активи, отчитани по справедлива стойност в печалбата или загубата	0	0	0	0
Финансови активи на разположение за продажба	7 953	4 225	1 746	1 982
Кредити и вземания (включително финансов лизинг)	385 934	161 267	199 740	24 927
Инвестиции, държани до падеж	62 376	46 784	13 769	1 823
Деривати – отчитане на хеджиране	0	0	0	0
Промени в справедливата стойност на хеджирани позиции в портфейл, хеджиран за лихвен риск	0	0	0	0
Материални активи	17 275	17 275	0	0
Нематериални активи	427	427	0	0
Инвестиции в асоциирани, дъщерни и съвместни предприятия (отчитани по метода на собствения капитал, включително репутация)	0	0	0	0
Данъчни активи	41	41	0	0
Други активи	6 344	4 782	1 555	7
Нетекущи активи и групи от активи за изваждане от употреба, класифицирани като държани за продажба	10 389	10 389	0	0
ОБЩО АКТИВИ	**525 797**	**260 358**	**234 562**	**30 877**
ПАСИВИ				
Депозити от централни банки	0	0	0	0
Финансови пасиви, държани за търгуване	0	0	0	0
Финансови пасиви, отчитани по справедлива стойност в печалбата или загубата	0	0	0	0
Финансови пасиви, отчитани по амортизирана стойност	455 375	206 787	217 572	31 016
Финансови пасиви, свързани с прехвърлени финансови активи	0	0	0	0
Деривати – отчитане на хеджиране	0	0	0	0
Промени в справедливата стойност на хеджирани позиции в портфейл, хеджиран за лихвен риск	0	0	0	0
Провизии	0	0	0	0
Данъчни пасиви	250	250	0	0
Други пасиви	2 399	1 309	631	459
Дялов капитал, платим при поискване (например кооперативни акции)	0	0	0	0
Пасиви, включени в групи от пасиви за изваждане от употреба, класифицирани като държани за продажба	0	0	0	0
ОБЩО ПАСИВИ	**458 024**	**208 346**	**218 203**	**31 475**
КАПИТАЛ И МАЛЦИНСТВЕНО УЧАСТИЕ				
Емитиран капитал	20 050	20 050		
Премиен резерв	0	0		
Друг капитал	0	0		
Преоценъчни резерви и други оценъчни разлики от:	0	0		
Резерви (включително неразпределени печалби)	34 200	34 200		
Изкупени обратно собствени акции	0	0		
Доход от текущата година	13 523	13 523		
Междинни дивиденти	0	0		
Малцинствено участие	0	0		
ОБЩО КАПИТАЛ	**67 773**	**67 773**		
ОБЩО ПАСИВИ И КАПИТАЛ	**525 797**	**276 119**	**218 203**	**31 475**

INTERNATIONAL ASSET BANK

ОТЧЕТ ЗА ДОХОДИТЕ
(декември 2009 г.)

(хил. лв.)

	Обща сума	в това число		
		в левове	в евро	в други валути
ПРОДЪЛЖАВАЩИ (НЕПРЕУСТАНОВЕНИ) ДЕЙНОСТИ				
Финансови и оперативни приходи и разходи	33 317	20 832	10 764	1 721
Приходи от лихви	42 237	20 285	19 919	2 033
Разходи за лихви	19 195	6 233	11 681	1 281
Разходи за акционерен капитал, платим при поискване	0	0		
Приходи от дивиденти	5	5	0	0
Приходи от такси и комисиони	10 612	6 811	2 764	1 037
Разходи за такси и комисиони	664	358	238	68
Нетни реализирани печалби (загуби) от финансови активи и финансови пасиви, отчитани не по справедлива стойност в печалбата или загубата	0	0		
Нетни печалби (загуби) от финансови активи и пасиви, държани за търгуване	1 661	1 661		
Нетни печалби (загуби) от финансови активи и пасиви, отчитани по справедлива стойност в печалбата или загубата	0	0		
Нетни печалби (загуби) от отчитане на хеджиране	0	0		
Нетни валутни разлики	-29	-29		
Нетни печалби (загуби) от отписани активи, различни от държаните за продажба	0	0		
Други оперативни приходи	844	844		
Други оперативни разходи	2 154	2 154		
Административни разходи	17 155			
Амортизация	2 006			
Провизии	0			
Обезценка	-952			
Отрицателна репутация, призната незабавно в печалбата или загубата	0			
Дял от печалбата или загубата в асоциирани и съвместни предприятия, отчитани по метода на собствения капитал	0			
Печалба или загуба от нетекущи активи и групи от активи за изваждане от употреба, класифицирани като държани за продажба, без да са определени за преустановени дейности	0			
ОБЩО ПЕЧАЛБА ИЛИ ЗАГУБА ОТ ПРОДЪЛЖАВАЩИ (НЕПРЕУСТАНОВЕНИ) ДЕЙНОСТИ ПРЕДИ ДАНЪЧНИ ОТЧИСЛЕНИЯ	**15 108**			
Данъчен разход (приход), свързан с печалбата или загубата от продължаващи (непреустановени) дейности	1 585			
ОБЩО ПЕЧАЛБА ИЛИ ЗАГУБА ОТ ПРОДЪЛЖАВАЩИ (НЕПРЕУСТАНОВЕНИ) ДЕЙНОСТИ СЛЕД ДАНЪЧНИ ОТЧИСЛЕНИЯ	**13 523**			
Печалба или загуба след данъчни отчисления от преустановени дейности	0			
ОБЩО ПЕЧАЛБА ИЛИ ЗАГУБА СЛЕД ДАНЪЧНИ ОТЧИСЛЕНИЯ И ПРЕУСТАНОВЕНИ ДЕЙНОСТИ	**13 523**			
Печалба или загуба, свързана с малцинствено участие	0			
ПЕЧАЛБА ИЛИ ЗАГУБА, СВЪРЗАНА С АКЦИОНЕРИТЕ НА ПРЕДПРИЯТИЕТО-МАЙКА	**13 523**			

КРЕДИТИ И ПРИВЛЕЧЕНИ СРЕДСТВА КЪМ 31 ДЕКЕМВРИ 2009 г.

(хил. лв.)

	Общо	в това число		
		в левове	в евро	в други валути
КРЕДИТИ				
Кредити и аванси (бруто)	**393 904**	**165 822**	**202 263**	**25 819**
Централни правителства	10 144	10 144	0	0
Кредитни институции	61 971	6 088	41 055	14 828
Институции, различни от кредитни	4 306	4 306	0	0
Предприятия (корпоративни клиенти)	303 066	136 410	155 851	10 805
Експозиции на дребно	14 417	8 874	5 357	186
Жилищни ипотечни кредити за физически лица	*6 930*	*2 744*	*4 186*	*0*
Потребителски кредити	*7 487*	*6 130*	*1 171*	*186*
ПРИВЛЕЧЕНИ СРЕДСТВА				
Привлечени средства	**455 375**	**206 787**	**217 572**	**31 016**
От кредитни институции	*71 409*	*43 057*	*26 643*	*1 709*
Депозити	20 790	0	20 790	0
Споразумения за обратно изкупуване (репо-сделки)	5 020	5 020	0	0
Ползвани краткосрочни кредити (финансирания)	5 553	0	3 844	1 709
Ползвани дългосрочни кредити (финансирания)	40 046	38 037	2 009	0
От институции, различни от кредитни	*230 338*	*110 341*	*107 833*	*12 164*
Депозити	224 618	104 621	107 833	12 164
Споразумения за обратно изкупуване (репо-сделки)	0	0	0	0
Ползвани краткосрочни кредити (финансирания)	0	0	0	0
Ползвани дългосрочни кредити (финансирания)	5 720	5 720	0	0
От граждани и домакинства	*134 497*	*53 389*	*63 965*	*17 143*
Подчинен срочен дълг	*19 131*	*0*	*19 131*	*0*
Дългово-капиталови (хибридни) инструменти	*0*	*0*	*0*	*0*

INTERNATIONAL ASSET BANK

СТАТУТ, ОРГАНИ НА УПРАВЛЕНИЕ И АКЦИОНЕРНО УЧАСТИЕ

Лиценз, издаден от БНБ	Протокол № 42 на УС на БНБ от 25 октомври 1989 г. Заповед № 100-00492 от 17 ноември 1999 г. на управителя на БНБ за актуализиране на лиценза. Актуализиран лиценз в съответствие с изискванията на Закона за кредитните институции със Заповед № РД 22-2263 от 16 ноември 2009 г. на управителя на БНБ.
Съдебна регистрация	Решение на Софийския градски съд от 6 май 1991 г., фирмено дело № 2367, парт. № 53, т. 1, с. 140, пререгистрирана в Търговския регистър към Агенцията по вписванията с ЕИК 000694329 съгласно удостоверение № 20080609113132 от 9 юни 2008 г.
Адрес на централата	София 1303, бул. „Тодор Александров“ № 81–83 тел. 02/8120 111 интернет страница: www.iabank.bg
Органи на управление	
Надзорен съвет	Иван Минков Драгневски – председател
	Георги Стойнев Харизанов – зам.-председател
	Виктор Георгиев Вълков
	Георги Бориславов Георгиев
Управителен съвет	Елен Георгиев Георгиев – председател и главен изпълнителен директор
	Алексей Асенов Цветанов – изпълнителен член и изпълнителен директор
	Асен Христов Мичковски
	Валери Здравков Райков
	Румен Георгиев Сираков
Акционери (акционерно участие над 10%)	
	Динатрейд интернешънъл ООД – 25.51%
Одитор	БДО АКЕРО ООД

БАЛАНС КЪМ 31 ДЕКЕМВРИ 2009 г.

(хил. лв.)

	Балансова стойност	в това число		
		в левове	в евро	в други валути
АКТИВИ				
Парични средства и парични салда при централни банки	186 063	69 427	108 271	8 365
Финансови активи, държани за търгуване	12 178	1 879	10 299	0
Финансови активи, отчитани по справедлива стойност в печалбата или загубата	0	0	0	0
Финансови активи на разположение за продажба	80 882	40 515	40 367	0
Кредити и вземания (включително финансов лизинг)	1 612 080	525 830	882 021	204 229
Инвестиции, държани до падеж	76 027	72 813	3 214	0
Деривати – отчитане на хеджиране	0	0	0	0
Промени в справедливата стойност на хеджирани позиции в портфейл, хеджиран за лихвен риск	0	0	0	0
Материални активи	61 770	61 770	0	0
Нематериални активи	476	476	0	0
Инвестиции в асоциирани, дъщерни и съвместни предприятия (отчитани по метода на собствения капитал, включително репутация)	165	165	0	0
Данъчни активи	5 193	5 193	0	0
Други активи	1 028	718	308	2
Нетекущи активи и групи от активи за изваждане от употреба, класифицирани като държани за продажба	0	0	0	0
ОБЩО АКТИВИ	**2 035 862**	**778 786**	**1 044 480**	**212 596**
ПАСИВИ				
Депозити от централни банки	0	0	0	0
Финансови пасиви, държани за търгуване	0	0	0	0
Финансови пасиви, отчитани по справедлива стойност в печалбата или загубата	0	0	0	0
Финансови пасиви, отчитани по амортизирана стойност	1 748 612	740 128	776 253	232 231
Финансови пасиви, свързани с прехвърлени финансови активи	0	0	0	0
Деривати – отчитане на хеджиране	0	0	0	0
Промени в справедливата стойност на хеджирани позиции в портфейл, хеджиран за лихвен риск	0	0	0	0
Провизии	532	532	0	0
Данъчни пасиви	10 059	10 059	0	0
Други пасиви	763	703	29	31
Дялов капитал, платим при поискване (например кооперативни акции)	0	0	0	0
Пасиви, включени в групи от пасиви за изваждане от употреба, класифицирани като държани за продажба	0	0	0	0
ОБЩО ПАСИВИ	**1 759 966**	**751 422**	**776 282**	**232 262**
КАПИТАЛ И МАЛЦИНСТВЕНО УЧАСТИЕ				
Емитиран капитал	60 000	60 000		
Премиен резерв	48 500	48 500		
Друг капитал	0	0		
Преоценъчни резерви и други оценъчни разлики от:	24 186	24 186		
Резерви (включително неразпределени печалби)	82 828	82 828		
Изкупени обратно собствени акции	0	0		
Доход от текущата година	60 382	60 382		
Междинни дивиденти	0	0		
Малцинствено участие	0	0		
ОБЩО КАПИТАЛ	**275 896**	**275 896**		
ОБЩО ПАСИВИ И КАПИТАЛ	**2 035 862**	**1 027 318**	**776 282**	**232 262**

КОРПОРАТИВНА ТЪРГОВСКА БАНКА АД

ОТЧЕТ ЗА ДОХОДИТЕ
(декември 2009 г.)

(хил. лв.)

	Обща сума	в това число		
		в левове	в евро	в други валути
ПРОДЪЛЖАВАЩИ (НЕПРЕУСТАНОВЕНИ) ДЕЙНОСТИ				
Финансови и оперативни приходи и разходи	104 585	68 269	33 848	2 468
Приходи от лихви	147 102	62 982	76 302	7 818
Разходи за лихви	81 455	29 223	46 108	6 124
Разходи за акционерен капитал, платим при поискване	0	0		
Приходи от дивиденти	2	2	0	0
Приходи от такси и комисиони	14 768	10 116	3 855	797
Разходи за такси и комисиони	1 172	948	201	23
Нетни реализирани печалби (загуби) от финансови активи и финансови пасиви, отчитани не по справедлива стойност в печалбата или загубата	8 228	8 228		
Нетни печалби (загуби) от финансови активи и пасиви, държани за търгуване	9 889	9 889		
Нетни печалби (загуби) от финансови активи и пасиви, отчитани по справедлива стойност в печалбата или загубата	0	0		
Нетни печалби (загуби) от отчитане на хеджиране	0	0		
Нетни валутни разлики	6 194	6 194		
Нетни печалби (загуби) от отписани активи, различни от държаните за продажба	26	26		
Други оперативни приходи	2 300	2 300		
Други оперативни разходи	1 297	1 297		
Административни разходи	28 429			
Амортизация	4 346			
Провизии	397			
Обезценка	4 197			
Отрицателна репутация, призната незабавно в печалбата или загубата	0			
Дял от печалбата или загубата в асоциирани и съвместни предприятия, отчитани по метода на собствения капитал	0			
Печалба или загуба от нетекущи активи и групи от активи за изваждане от употреба, класифицирани като държани за продажба, без да са определени за преустановени дейности	0			
ОБЩО ПЕЧАЛБА ИЛИ ЗАГУБА ОТ ПРОДЪЛЖАВАЩИ (НЕПРЕУСТАНОВЕНИ) ДЕЙНОСТИ ПРЕДИ ДАНЪЧНИ ОТЧИСЛЕНИЯ	**67 216**			
Данъчен разход (приход), свързан с печалбата или загубата от продължаващи (непреустановени) дейности	6 834			
ОБЩО ПЕЧАЛБА ИЛИ ЗАГУБА ОТ ПРОДЪЛЖАВАЩИ (НЕПРЕУСТАНОВЕНИ) ДЕЙНОСТИ СЛЕД ДАНЪЧНИ ОТЧИСЛЕНИЯ	**60 382**			
Печалба или загуба след данъчни отчисления от преустановени дейности	0			
ОБЩО ПЕЧАЛБА ИЛИ ЗАГУБА СЛЕД ДАНЪЧНИ ОТЧИСЛЕНИЯ И ПРЕУСТАНОВЕНИ ДЕЙНОСТИ	**60 382**			
Печалба или загуба, свързана с малцинствено участие	0			
ПЕЧАЛБА ИЛИ ЗАГУБА, СВЪРЗАНА С АКЦИОНЕРИТЕ НА ПРЕДПРИЯТИЕТО-МАЙКА	**60 382**			

КРЕДИТИ И ПРИВЛЕЧЕНИ СРЕДСТВА КЪМ 31 ДЕКЕМВРИ 2009 г.

(хил. лв.)

	Общо	в това число		
		в левове	в евро	в други валути
КРЕДИТИ				
Кредити и аванси (бруто)	**1 622 827**	**529 609**	**887 907**	**205 311**
Централни правителства	0	0	0	0
Кредитни институции	175 449	457	54 908	120 084
Институции, различни от кредитни	48 946	48 946	0	0
Предприятия (корпоративни клиенти)	1 388 373	478 266	824 905	85 202
Експозиции на дребно	10 059	1 940	8 094	25
Жилищни ипотечни кредити за физически лица	*6 711*	*156*	*6 554*	*1*
Потребителски кредити	*3 348*	*1 784*	*1 540*	*24*
ПРИВЛЕЧЕНИ СРЕДСТВА				
Привлечени средства	**1 748 612**	**740 128**	**776 253**	**232 231**
От кредитни институции	*82 323*	*81 604*	*719*	*0*
Депозити	40 606	40 606	0	0
Споразумения за обратно изкупуване (репо-сделки)	998	998	0	0
Ползвани краткосрочни кредити (финансирания)	0	0	0	0
Ползвани дългосрочни кредити (финансирания)	40 719	40 000	719	0
От институции, различни от кредитни	*1 042 763*	*475 556*	*410 931*	*156 276*
Депозити	1 042 742	475 535	410 931	156 276
Споразумения за обратно изкупуване (репо-сделки)	0	0	0	0
Ползвани краткосрочни кредити (финансирания)	0	0	0	0
Ползвани дългосрочни кредити (финансирания)	21	21	0	0
От граждани и домакинства	*623 526*	*182 968*	*364 603*	*75 955*
Подчинен срочен дълг	*0*	*0*	*0*	*0*
Дългово-капиталови (хибридни) инструменти	*0*	*0*	*0*	*0*

КОРПОРАТИВНА ТЪРГОВСКА БАНКА АД

СТАТУТ, ОРГАНИ НА УПРАВЛЕНИЕ И АКЦИОНЕРНО УЧАСТИЕ

Лиценз, издаден от БНБ	Решение № 24 от 21 януари 1994 г. на УС на БНБ; Заповед на Управителя на БНБ № 100-00499 от 18 ноември 1999 г.; Заповед на Управителя на БНБ № РД 22-0440 от 7 септември 2000 г., с която се изменя Заповед № 100-00499 от 18 ноември 1999 г.; Заповед на Управителя на БНБ № РД 22-584 от 1 декември 2000 г., с която се допълва Заповед № 100-00499 от 18 ноември 1999 г.; Заповед на Управителя на БНБ № РД 22-2265 от 16 ноември 2009 г. за актуализация на лиценза на „Корпоративна търговска банка“ АД в съответствие със Закона за кредитните институции
Съдебна регистрация	Решение на Софийския градски съд от 6 май 1994 г. по фирмено дело № 3989 от 1994 г., парт. № 568, т. 11, рег. II, с. 29, пререгистрирана в Търговския регистър към Агенцията по вписванията с ЕИК 831184677 съгласно удостоверение № 20080204132305 от 4 февруари 2008 г.
Адрес на централата	София 1000, ул. „Граф Игнатиев“ № 10 тел. 02/937 56 83 интернет страница: www.corpbank.bg
Органи на управление	
Надзорен съвет	Цветан Радоев Василев – председател
	Златозар Кръстев Сурлеков
	Янчо Панайотов Ангелов
	Варит Мубарак Саид Ал-Каруси
	Файсал Амур Мохамед Ал-Риями
Управителен съвет	Орлин Николов Русев – председател и изпълнителен директор
	Илиан Атанасов Зафиров – изпълнителен директор
	Георги Панков Христов – изпълнителен директор
Прокуристи	Юли Тодоров Попов
	Александър Мирославов Панталеев
Акционери (акционерно участие над 10%)	
	„Бромак“ ЕООД – 57.29%
	Bulgarian Acquisition Company II S.A.R.L – 30%
Одитор	КПМГ България ООД

БАЛАНС КЪМ 31 ДЕКЕМВРИ 2009 г.

(хил. лв.)

	Балансова стойност	в това число		
		в левове	в евро	в други валути
АКТИВИ				
Парични средства и парични салда при централни банки	194 882	83 672	108 971	2 239
Финансови активи, държани за търгуване	11 409	9 125	2 279	5
Финансови активи, отчитани по справедлива стойност в печалбата или загубата	0	0	0	0
Финансови активи на разположение за продажба	44 620	39 367	5 253	0
Кредити и вземания (включително финансов лизинг)	1 365 470	342 532	997 700	25 238
Инвестиции, държани до падеж	0	0	0	0
Деривати – отчитане на хеджиране	0	0	0	0
Промени в справедливата стойност на хеджирани позиции в портфейл, хеджиран за лихвен риск	0	0	0	0
Материални активи	7 826	7 826	0	0
Нематериални активи	3 971	3 971	0	0
Инвестиции в асоциирани, дъщерни и съвместни предприятия (отчитани по метода на собствения капитал, включително репутация)	0	0	0	0
Данъчни активи	1 419	1 419	0	0
Други активи	1 414	1 343	68	3
Нетекущи активи и групи от активи за изваждане от употреба, класифицирани като държани за продажба	232	232	0	0
ОБЩО АКТИВИ	**1 631 243**	**489 487**	**1 114 271**	**27 485**
ПАСИВИ				
Депозити от централни банки	0	0	0	0
Финансови пасиви, държани за търгуване	2 923	4	0	2 919
Финансови пасиви, отчитани по справедлива стойност в печалбата или загубата	0	0	0	0
Финансови пасиви, отчитани по амортизирана стойност	1 489 302	366 546	1 066 142	56 614
Финансови пасиви, свързани с прехвърлени финансови активи	0	0	0	0
Деривати – отчитане на хеджиране	0	0	0	0
Промени в справедливата стойност на хеджирани позиции в портфейл, хеджиран за лихвен риск	0	0	0	0
Провизии	3 246	3 246	0	0
Данъчни пасиви	283	283	0	0
Други пасиви	2 201	1 687	512	2
Дялов капитал, платим при поискване (например кооперативни акции)	0	0	0	0
Пасиви, включени в групи от пасиви за изваждане от употреба, класифицирани като държани за продажба	0	0	0	0
ОБЩО ПАСИВИ	**1 497 955**	**371 766**	**1 066 654**	**59 535**
КАПИТАЛ И МАЛЦИНСТВЕНО УЧАСТИЕ				
Емитиран капитал	60 412	60 412		
Премиен резерв	0	0		
Друг капитал	0	0		
Преоценъчни резерви и други оценъчни разлики от:	1 418	1 418		
Резерви (включително неразпределени печалби)	66 916	66 916		
Изкупени обратно собствени акции	0	0		
Доход от текущата година	4 542	4 542		
Междинни дивиденти	0	0		
Малцинствено участие	0	0		
ОБЩО КАПИТАЛ	**133 288**	**133 288**		
ОБЩО ПАСИВИ И КАПИТАЛ	**1 631 243**	**505 054**	**1 066 654**	**59 535**

МКБ Юнионбанк

ОТЧЕТ ЗА ДОХОДИТЕ
(декември 2009 г.)

(хил. лв.)

	Обща сума	в това число		
		в левове	в евро	в други валути
ПРОДЪЛЖАВАЩИ (НЕПРЕУСТАНОВЕНИ) ДЕЙНОСТИ				
Финансови и оперативни приходи и разходи	63 707	36 366	29 291	-1 950
Приходи от лихви	103 726	37 194	66 072	460
Разходи за лихви	59 006	12 570	43 498	2 938
Разходи за акционерен капитал, платим при поискване	0	0		
Приходи от дивиденти	1	1	0	0
Приходи от такси и комисиони	18 079	9 690	7 791	598
Разходи за такси и комисиони	2 236	1 092	1 074	70
Нетни реализирани печалби (загуби) от финансови активи и финансови пасиви, отчитани не по справедлива стойност в печалбата или загубата	-251	-251		
Нетни печалби (загуби) от финансови активи и пасиви, държани за търгуване	116	116		
Нетни печалби (загуби) от финансови активи и пасиви, отчитани по справедлива стойност в печалбата или загубата	0	0		
Нетни печалби (загуби) от отчитане на хеджиране	0	0		
Нетни валутни разлики	2 655	2 655		
Нетни печалби (загуби) от отписани активи, различни от държаните за продажба	197	197		
Други оперативни приходи	426	426		
Други оперативни разходи	0	0		
Административни разходи	36 669			
Амортизация	2 730			
Провизии	2 088			
Обезценка	17 203			
Отрицателна репутация, призната незабавно в печалбата или загубата	0			
Дял от печалбата или загубата в асоциирани и съвместни предприятия, отчитани по метода на собствения капитал	0			
Печалба или загуба от нетекущи активи и групи от активи за изваждане от употреба, класифицирани като държани за продажба, без да са определени за преустановени дейности	0			
ОБЩО ПЕЧАЛБА ИЛИ ЗАГУБА ОТ ПРОДЪЛЖАВАЩИ (НЕПРЕУСТАНОВЕНИ) ДЕЙНОСТИ ПРЕДИ ДАНЪЧНИ ОТЧИСЛЕНИЯ	**5 017**			
Данъчен разход (приход), свързан с печалбата или загубата от продължаващи (непреустановени) дейности	475			
ОБЩО ПЕЧАЛБА ИЛИ ЗАГУБА ОТ ПРОДЪЛЖАВАЩИ (НЕПРЕУСТАНОВЕНИ) ДЕЙНОСТИ СЛЕД ДАНЪЧНИ ОТЧИСЛЕНИЯ	**4 542**			
Печалба или загуба след данъчни отчисления от преустановени дейности	0			
ОБЩО ПЕЧАЛБА ИЛИ ЗАГУБА СЛЕД ДАНЪЧНИ ОТЧИСЛЕНИЯ И ПРЕУСТАНОВЕНИ ДЕЙНОСТИ	**4 542**			
Печалба или загуба, свързана с малцинствено участие	0			
ПЕЧАЛБА ИЛИ ЗАГУБА, СВЪРЗАНА С АКЦИОНЕРИТЕ НА ПРЕДПРИЯТИЕТО-МАЙКА	**4 542**			

КРЕДИТИ И ПРИВЛЕЧЕНИ СРЕДСТВА КЪМ 31 ДЕКЕМВРИ 2009 г.

(хил. лв.)

	Общо	в това число		
		в левове	в евро	в други валути
КРЕДИТИ				
Кредити и аванси (бруто)	**1 393 433**	**351 657**	**1 016 537**	**25 239**
Централни правителства	1 271	1 271	0	0
Кредитни институции	200 588	56	181 927	18 605
Институции, различни от кредитни	9 793	0	9 793	0
Предприятия (корпоративни клиенти)	954 284	301 862	645 794	6 628
Експозиции на дребно	227 497	48 468	179 023	6
Жилищни ипотечни кредити за физически лица	*123 310*	*12 161*	*111 147*	*2*
Потребителски кредити	*104 187*	*36 307*	*67 876*	*4*
ПРИВЛЕЧЕНИ СРЕДСТВА				
Привлечени средства	**1 489 302**	**366 546**	**1 066 142**	**56 614**
От кредитни институции	*568 229*	*45 238*	*522 991*	*0*
Депозити	195	170	25	0
Споразумения за обратно изкупуване (репо-сделки)	0	0	0	0
Ползвани краткосрочни кредити (финансирания)	128 166	0	128 166	0
Ползвани дългосрочни кредити (финансирания)	439 868	45 068	394 800	0
От институции, различни от кредитни	*568 895*	*217 926*	*315 053*	*35 916*
Депозити	559 468	214 757	308 795	35 916
Споразумения за обратно изкупуване (репо-сделки)	0	0	0	0
Ползвани краткосрочни кредити (финансирания)	0	0	0	0
Ползвани дългосрочни кредити (финансирания)	9 427	3 169	6 258	0
От граждани и домакинства	*304 593*	*103 382*	*180 513*	*20 698*
Подчинен срочен дълг	*47 585*	*0*	*47 585*	*0*
Дългово-капиталови (хибридни) инструменти	*0*	*0*	*0*	*0*

МКБ Юниънбанк

СТАТУТ, ОРГАНИ НА УПРАВЛЕНИЕ И АКЦИОНЕРНО УЧАСТИЕ

Лиценз, издаден от БНБ	Протоколно решение от 20 октомври 1994 г. на УС на БНБ, съпроводено с писмо № 140-00332 от 2 ноември 1994 г. и Заповед № 100-00494 от 17 ноември 1999 г. на управителя на БНБ за актуализиране на лиценза. Актуализиран лиценз в съответствие с изискванията на Закона за кредитните институции със Заповед № РД 22-2262 от 16 ноември 2009 г. на управителя на БНБ
Съдебна регистрация	Фирмено дело № 31533 по описа за 1992 г., парт. № 648, т. 12, с. 75, пререгистрирана в Търговския регистър към Агенцията по вписванията с ЕИК 831596033 съгласно удостоверение № 20080311142437 от 11 март 2008 г.
Адрес на централата	София 1606, район „Красно село“, бул. „Ген. Е. И. Тотлебен“ № 30–32 тел. 02/9153 333; 9153 318 интернет страница: www.unionbank.bg
Органи на управление	
Надзорен съвет	Д-р Имре Ендре Балог – председател
	Акош Барта
	Шандор Салой
Управителен съвет	Мария Димова Илиева – председател и главен изпълнителен директор
	Анна Иванова Аспарухова – зам.-председател и изпълнителен директор
	Петер Арпад Черфалви – изпълнителен директор
Акционери (акционерно участие над 10%)	
	„МКБ Банк“ АД, Унгария – 94%
Одитор	КПМГ България ООД

БАЛАНС КЪМ 31 ДЕКЕМВРИ 2009 г.

(хил. лв.)

	Балансова стойност	в това число		
		в левове	в евро	в други валути
АКТИВИ				
Парични средства и парични салда при централни банки	10 320	9 762	463	95
Финансови активи, държани за търгуване	0	0	0	0
Финансови активи, отчитани по справедлива стойност в печалбата или загубата	0	0	0	0
Финансови активи на разположение за продажба	57	37	20	0
Кредити и вземания (включително финансов лизинг)	193 802	27 635	160 702	5 465
Инвестиции, държани до падеж	501	501	0	0
Деривати – отчитане на хеджиране	0	0	0	0
Промени в справедливата стойност на хеджирани позиции в портфейл, хеджиран за лихвен риск	0	0	0	0
Материални активи	839	839	0	0
Нематериални активи	412	412	0	0
Инвестиции в асоциирани, дъщерни и съвместни предприятия (отчитани по метода на собствения капитал, включително репутация)	0	0	0	0
Данъчни активи	0	0	0	0
Други активи	504	112	392	0
Нетекущи активи и групи от активи за изваждане от употреба, класифицирани като държани за продажба	0	0	0	0
ОБЩО АКТИВИ	**206 435**	**39 298**	**161 577**	**5 560**
ПАСИВИ				
Депозити от централни банки	0	0	0	0
Финансови пасиви, държани за търгуване	0	0	0	0
Финансови пасиви, отчитани по справедлива стойност в печалбата или загубата	0	0	0	0
Финансови пасиви, отчитани по амортизирана стойност	181 584	12 562	163 532	5 490
Финансови пасиви, свързани с прехвърлени финансови активи	0	0	0	0
Деривати – отчитане на хеджиране	0	0	0	0
Промени в справедливата стойност на хеджирани позиции в портфейл, хеджиран за лихвен риск	0	0	0	0
Провизии	65	65	0	0
Данъчни пасиви	0	0	0	0
Други пасиви	1 248	250	927	71
Дялов капитал, платим при поискване (например кооперативни акции)	0	0	0	0
Пасиви, включени в групи от пасиви за изваждане от употреба, класифицирани като държани за продажба	0	0	0	0
ОБЩО ПАСИВИ	**182 897**	**12 877**	**164 459**	**5 561**
КАПИТАЛ И МАЛЦИНСТВЕНО УЧАСТИЕ				
Емитиран капитал	25 294	25 294		
Премиен резерв	0	0		
Друг капитал	0	0		
Преоценъчни резерви и други оценъчни разлики от:	0	0		
Резерви (включително неразпределени печалби)	2 165	2 165		
Изкупени обратно собствени акции	0	0		
Доход от текущата година	-3 921	-3 921		
Междинни дивиденти	0	0		
Малцинствено участие	0	0		
ОБЩО КАПИТАЛ	**23 538**	**23 538**		
ОБЩО ПАСИВИ И КАПИТАЛ	**206 435**	**36 415**	**164 459**	**5 561**

ОТЧЕТ ЗА ДОХОДИТЕ
(декември 2009 г.)

(хил. лв.)

	Обща сума	в това число		
		в левове	в евро	в други валути
ПРОДЪЛЖАВАЩИ (НЕПРЕУСТАНОВЕНИ) ДЕЙНОСТИ				
Финансови и оперативни приходи и разходи	12 466	3 162	8 795	509
Приходи от лихви	16 420	2 790	13 213	417
Разходи за лихви	5 236	212	4 980	44
Разходи за акционерен капитал, платим при поискване	0	0		
Приходи от дивиденти	0	0	0	0
Приходи от такси и комисиони	1 101	320	644	137
Разходи за такси и комисиони	160	77	82	1
Нетни реализирани печалби (загуби) от финансови активи и финансови пасиви, отчитани не по справедлива стойност в печалбата или загубата	0	0		
Нетни печалби (загуби) от финансови активи и пасиви, държани за търгуване	1	1		
Нетни печалби (загуби) от финансови активи и пасиви, отчитани по справедлива стойност в печалбата или загубата	0	0		
Нетни печалби (загуби) от отчитане на хеджиране	0	0		
Нетни валутни разлики	316	316		
Нетни печалби (загуби) от отписани активи, различни от държаните за продажба	-7	-7		
Други оперативни приходи	31	31		
Други оперативни разходи	0	0		
Административни разходи	4 348			
Амортизация	419			
Провизии	0			
Обезценка	11 379			
Отрицателна репутация, призната незабавно в печалбата или загубата	0			
Дял от печалбата или загубата в асоциирани и съвместни предприятия, отчитани по метода на собствения капитал	0			
Печалба или загуба от нетекущи активи и групи от активи за изваждане от употреба, класифицирани като държани за продажба, без да са определени за преустановени дейности	0			
ОБЩО ПЕЧАЛБА ИЛИ ЗАГУБА ОТ ПРОДЪЛЖАВАЩИ (НЕПРЕУСТАНОВЕНИ) ДЕЙНОСТИ ПРЕДИ ДАНЪЧНИ ОТЧИСЛЕНИЯ	**-3 680**			
Данъчен разход (приход), свързан с печалбата или загубата от продължаващи (непреустановени) дейности	241			
ОБЩО ПЕЧАЛБА ИЛИ ЗАГУБА ОТ ПРОДЪЛЖАВАЩИ (НЕПРЕУСТАНОВЕНИ) ДЕЙНОСТИ СЛЕД ДАНЪЧНИ ОТЧИСЛЕНИЯ	**-3 921**			
Печалба или загуба след данъчни отчисления от преустановени дейности	0			
ОБЩО ПЕЧАЛБА ИЛИ ЗАГУБА СЛЕД ДАНЪЧНИ ОТЧИСЛЕНИЯ И ПРЕУСТАНОВЕНИ ДЕЙНОСТИ	**-3 921**			
Печалба или загуба, свързана с малцинствено участие	0			
ПЕЧАЛБА ИЛИ ЗАГУБА, СВЪРЗАНА С АКЦИОНЕРИТЕ НА ПРЕДПРИЯТИЕТО-МАЙКА	**-3 921**			

КРЕДИТИ И ПРИВЛЕЧЕНИ СРЕДСТВА КЪМ 31 ДЕКЕМВРИ 2009 г.

(хил. лв.)

	Общо	в това число		
		в левове	в евро	в други валути
КРЕДИТИ				
Кредити и аванси (бруто)	**219 898**	**36 802**	**177 443**	**5 653**
Централни правителства	0	0	0	0
Кредитни институции	23 075	2 502	20 410	163
Институции, различни от кредитни	6 783	0	6 783	0
Предприятия (корпоративни клиенти)	187 297	33 591	148 216	5 490
Експозиции на дребно	2 743	709	2 034	0
Жилищни ипотечни кредити за физически лица	*1 315*	*387*	*928*	*0*
Потребителски кредити	*1 428*	*322*	*1 106*	*0*
ПРИВЛЕЧЕНИ СРЕДСТВА				
Привлечени средства	**181 584**	**12 562**	**163 532**	**5 490**
От кредитни институции	*88 245*	*288*	*83 161*	*4 796*
Депозити	33 355	288	28 271	4 796
Споразумения за обратно изкупуване (репо-сделки)	0	0	0	0
Ползвани краткосрочни кредити (финансирания)	3 954	0	3 954	0
Ползвани дългосрочни кредити (финансирания)	50 936	0	50 936	0
От институции, различни от кредитни	*73 232*	*11 994*	*60 798*	*440*
Депозити	67 736	6 498	60 798	440
Споразумения за обратно изкупуване (репо-сделки)	0	0	0	0
Ползвани краткосрочни кредити (финансирания)	0	0	0	0
Ползвани дългосрочни кредити (финансирания)	5 496	5 496	0	0
От граждани и домакинства	*3 693*	*280*	*3 159*	*254*
Подчинен срочен дълг	*16 414*	*0*	*16 414*	*0*
Дългово-капиталови (хибридни) инструменти	*0*	*0*	*0*	*0*

НЛБ Банка София

СТАТУТ, ОРГАНИ НА УПРАВЛЕНИЕ И АКЦИОНЕРНО УЧАСТИЕ

Лиценз, издаден от БНБ	Заповед № РД 22-1067 от 13 август 2003 г. на управителя на БНБ, даваща правото на Банка Запад–Изток АД да осъществява банкова дейност в страната и в чужбина. Актуализиран лиценз в съответствие с изискванията на Закона за кредитните институции със Заповед № РД 22–2270 от 16 ноември 2009 г. на управителя на БНБ
Съдебна регистрация	Решение на Софийския градски съд № 1 от 28 август 2003 г., фирмено дело № 9270 от 2003 г., парт. № 78318, т. 927, рег. I, с. 158, пререгистрирана в Търговския регистър към Агенцията по вписванията с ЕИК 131134023 съгласно удостоверение № 20080317132719 от 17 март 2008 г.
Адрес на централата	София 1040, бул. „Драган Цанков“ № 36, Световен търговски център „Интерпред“ тел. 02/ 970 24 10 интернет страница: www.westeastbank.bg
Органи на управление	
Надзорен съвет	Андрей Хазабент – председател
	Борис Песяк
	Грегор Кайзер
	Клод Йохан Карл Дерос
Управителен съвет	Вито Цигой – председател и изпълнителен директор
	Георги Вътов Георгиев – изпълнителен директор
	Божидар Иванов Аршинков – изпълнителен директор
Акционери	
(акционерно участие над 10%)	
	Нова Люблянска Банка, Словения – 97.01%
Одитор	Прайсуотърхаускупърс Одит ООД

БАЛАНС КЪМ 31 ДЕКЕМВРИ 2009 г.

(хил. лв.)

	Балансова стойност	в това число		
		в левове	в евро	в други валути
АКТИВИ				
Парични средства и парични салда при централни банки	1 129 446	155 756	957 554	16 136
Финансови активи, държани за търгуване	122 376	82 732	15 651	23 993
Финансови активи, отчитани по справедлива стойност в печалбата или загубата	0	0	0	0
Финансови активи на разположение за продажба	121 935	14 085	63 753	44 097
Кредити и вземания (включително финансов лизинг)	6 633 814	3 257 003	3 253 043	123 768
Инвестиции, държани до падеж	0	0	0	0
Деривати – отчитане на хеджиране	0	0	0	0
Промени в справедливата стойност на хеджирани позиции в портфейл, хеджиран за лихвен риск	0	0	0	0
Материални активи	92 836	92 836	0	0
Нематериални активи	14 877	14 877	0	0
Инвестиции в асоциирани, дъщерни и съвместни предприятия (отчитани по метода на собствения капитал, включително репутация)	8 719	8 719	0	0
Данъчни активи	6 044	6 044	0	0
Други активи	21 582	20 824	755	3
Нетекущи активи и групи от активи за изваждане от употреба, класифицирани като държани за продажба	0	0	0	0
ОБЩО АКТИВИ	**8 151 629**	**3 652 876**	**4 290 756**	**207 997**
ПАСИВИ				
Депозити от централни банки	0	0	0	0
Финансови пасиви, държани за търгуване	208	208	0	0
Финансови пасиви, отчитани по справедлива стойност в печалбата или загубата	0	0	0	0
Финансови пасиви, отчитани по амортизирана стойност	7 094 655	2 151 573	4 637 573	305 509
Финансови пасиви, свързани с прехвърлени финансови активи	0	0	0	0
Деривати – отчитане на хеджиране	0	0	0	0
Промени в справедливата стойност на хеджирани позиции в портфейл, хеджиран за лихвен риск	0	0	0	0
Провизии	4 569	4 569	0	0
Данъчни пасиви	2 308	2 308	0	0
Други пасиви	6 170	3 807	2 285	78
Дялов капитал, платим при поискване (например кооперативни акции)	0	0	0	0
Пасиви, включени в групи от пасиви за изваждане от употреба, класифицирани като държани за продажба	0	0	0	0
ОБЩО ПАСИВИ	**7 107 910**	**2 162 465**	**4 639 858**	**305 587**
КАПИТАЛ И МАЛЦИНСТВЕНО УЧАСТИЕ				
Емитиран капитал	75 964	75 964		
Премиен резерв	0	0		
Друг капитал	0	0		
Преоценъчни резерви и други оценъчни разлики от:	124	124		
Резерви (включително неразпределени печалби)	867 486	867 486		
Изкупени обратно собствени акции	0	0		
Доход от текущата година	100 145	100 145		
Междинни дивиденти	0	0		
Малцинствено участие	0	0		
ОБЩО КАПИТАЛ	**1 043 719**	**1 043 719**		
ОБЩО ПАСИВИ И КАПИТАЛ	**8 151 629**	**3 206 184**	**4 639 858**	**305 587**

ОБЕДИНЕНА БЪЛГАРСКА БАНКА
A Member of NBG Group

ОТЧЕТ ЗА ДОХОДИТЕ
(декември 2009 г.)

(хил. лв.)

	Обща сума	в това число		
		в левове	в евро	в други валути
ПРОДЪЛЖАВАЩИ (НЕПРЕУСТАНОВЕНИ) ДЕЙНОСТИ				
Финансови и оперативни приходи и разходи	484 724	395 130	89 686	-92
Приходи от лихви	638 925	387 138	246 064	5 723
Разходи за лихви	255 438	79 765	167 828	7 845
Разходи за акционерен капитал, платим при поискване	0	0		
Приходи от дивиденти	14	7	0	7
Приходи от такси и комисиони	96 217	79 299	14 480	2 438
Разходи за такси и комисиони	7 005	3 560	3 030	415
Нетни реализирани печалби (загуби) от финансови активи и финансови пасиви, отчитани не по справедлива стойност в печалбата или загубата	0	0		
Нетни печалби (загуби) от финансови активи и пасиви, държани за търгуване	16 080	16 080		
Нетни печалби (загуби) от финансови активи и пасиви, отчитани по справедлива стойност в печалбата или загубата	0	0		
Нетни печалби (загуби) от отчитане на хеджиране	0	0		
Нетни валутни разлики	-3 432	-3 432		
Нетни печалби (загуби) от отписани активи, различни от държаните за продажба	12	12		
Други оперативни приходи	1 669	1 669		
Други оперативни разходи	2 318	2 318		
Административни разходи	167 172			
Амортизация	22 104			
Провизии	0			
Обезценка	184 122			
Отрицателна репутация, призната незабавно в печалбата или загубата	0			
Дял от печалбата или загубата в асоциирани и съвместни предприятия, отчитани по метода на собствения капитал	0			
Печалба или загуба от нетекущи активи и групи от активи за изваждане от употреба, класифицирани като държани за продажба, без да са определени за преустановени дейности	0			
ОБЩО ПЕЧАЛБА ИЛИ ЗАГУБА ОТ ПРОДЪЛЖАВАЩИ (НЕПРЕУСТАНОВЕНИ) ДЕЙНОСТИ ПРЕДИ ДАНЪЧНИ ОТЧИСЛЕНИЯ	**111 326**			
Данъчен разход (приход), свързан с печалбата или загубата от продължаващи (непреустановени) дейности	11 181			
ОБЩО ПЕЧАЛБА ИЛИ ЗАГУБА ОТ ПРОДЪЛЖАВАЩИ (НЕПРЕУСТАНОВЕНИ) ДЕЙНОСТИ СЛЕД ДАНЪЧНИ ОТЧИСЛЕНИЯ	**100 145**			
Печалба или загуба след данъчни отчисления от преустановени дейности	0			
ОБЩО ПЕЧАЛБА ИЛИ ЗАГУБА СЛЕД ДАНЪЧНИ ОТЧИСЛЕНИЯ И ПРЕУСТАНОВЕНИ ДЕЙНОСТИ	**100 145**			
Печалба или загуба, свързана с малцинствено участие	0			
ПЕЧАЛБА ИЛИ ЗАГУБА, СВЪРЗАНА С АКЦИОНЕРИТЕ НА ПРЕДПРИЯТИЕТО-МАЙКА	**100 145**			

КРЕДИТИ И ПРИВЛЕЧЕНИ СРЕДСТВА КЪМ 31 ДЕКЕМВРИ 2009 г.

(хил. лв.)

	Общо	в това число		
		в левове	в евро	в други валути
КРЕДИТИ				
Кредити и аванси (бруто)	**6 876 146**	**3 457 858**	**3 294 422**	**123 866**
Централни правителства	11 631	11 631	0	0
Кредитни институции	108 078	26 070	5 617	76 391
Институции, различни от кредитни	4 915	60	4 855	0
Предприятия (корпоративни клиенти)	3 824 513	870 664	2 906 518	47 331
Експозиции на дребно	2 927 009	2 549 433	377 432	144
Жилищни ипотечни кредити за физически лица	*1 354 354*	*979 593*	*374 715*	*46*
Потребителски кредити	*1 572 655*	*1 569 840*	*2 717*	*98*
ПРИВЛЕЧЕНИ СРЕДСТВА				
Привлечени средства	**7 094 655**	**2 151 575**	**4 637 574**	**305 506**
От кредитни институции	*2 595 681*	*304 635*	*2 288 633*	*2 413*
Депозити	2 467 570	219 251	2 245 906	2 413
Споразумения за обратно изкупуване (репо-сделки)	31 328	31 328	0	0
Ползвани краткосрочни кредити (финансирания)	0	0	0	0
Ползвани дългосрочни кредити (финансирания)	96 783	54 056	42 727	0
От институции, различни от кредитни	*1 713 438*	*784 496*	*876 550*	*52 392*
Депозити	1 713 438	784 496	876 550	52 392
Споразумения за обратно изкупуване (репо-сделки)	0	0	0	0
Ползвани краткосрочни кредити (финансирания)	0	0	0	0
Ползвани дългосрочни кредити (финансирания)	0	0	0	0
От граждани и домакинства	*2 530 591*	*1 062 444*	*1 217 446*	*250 701*
Подчинен срочен дълг	*254 945*	*0*	*254 945*	*0*
Дългово-капиталови (хибридни) инструменти	*0*	*0*	*0*	*0*

ОБЕДИНЕНА БЪЛГАРСКА БАНКА

A Member of NBG Group

СТАТУТ, ОРГАНИ НА УПРАВЛЕНИЕ И АКЦИОНЕРНО УЧАСТИЕ

Лиценз, издаден от БНБ	Решение на УС на БНБ от 25 февруари 1991 г., актуализирано със Заповед № 100-00487 от 17 ноември 1999 г. Актуализиран лиценз в съответствие с изискванията на Закона за кредитните институции със Заповед № РД 22-1558 от 20 юли 2007 г.
Съдебна регистрация	Вписана по фирмено дело № 31848 на Софийския градски съд от 1992 г., парт. № 376, т. 8, с. 105, пререгистрирана в Търговския регистър към Агенцията по вписванията с ЕИК 000694959 съгласно удостоверение № 20080522125029 от 22 май 2008 г.
Адрес на централата	София 1040, ул. „Св. София“ № 5 тел. 02/9854 2800/2117/2136/2232 интернет страница: www.ubb.bg
Органи на управление	
Съвет на директорите	Стилиян Петков Вътев – главен изпълнителен директор
	Радка Иванова Тончева – изпълнителен директор
	Александрос Георгиос Турколиас
	Агис Йоанис Леопулос
	Антимос Константинос Томопулос
	Йоанис Георгиос Пехливанидис
	Константинос Адамантиос Отонеос
Акционери (акционерно участие над 10%)	
	Национална банка на Гърция – 99.9%
Одитор	Делойт Одит ООД

БАЛАНС КЪМ 31 ДЕКЕМВРИ 2009 г.

(хил. лв.)

	Балансова стойност	в това число		
		в левове	в евро	в други валути
АКТИВИ				
Парични средства и парични салда при централни банки	111 059	98 304	10 714	2 041
Финансови активи, държани за търгуване	4 925	4 051	553	321
Финансови активи, отчитани по справедлива стойност в печалбата или загубата	194 189	148 752	43 911	1 526
Финансови активи на разположение за продажба	2 298	2 272	19	7
Кредити и вземания (включително финансов лизинг)	388 534	209 153	158 960	20 421
Инвестиции, държани до падеж	76 422	59 940	16 482	0
Деривати – отчитане на хеджиране	0	0	0	0
Промени в справедливата стойност на хеджирани позиции в портфейл, хеджиран за лихвен риск	0	0	0	0
Материални активи	44 282	44 282	0	0
Нематериални активи	2 580	2 580	0	0
Инвестиции в асоциирани, дъщерни и съвместни предприятия (отчитани по метода на собствения капитал, включително репутация)	250	250	0	0
Данъчни активи	196	196	0	0
Други активи	2 812	2 719	92	1
Нетекущи активи и групи от активи за изваждане от употреба, класифицирани като държани за продажба	0	0	0	0
ОБЩО АКТИВИ	**827 547**	**572 499**	**230 731**	**24 317**
ПАСИВИ				
Депозити от централни банки	0	0	0	0
Финансови пасиви, държани за търгуване	0	0	0	0
Финансови пасиви, отчитани по справедлива стойност в печалбата или загубата	0	0	0	0
Финансови пасиви, отчитани по амортизирана стойност	775 301	507 415	246 011	21 875
Финансови пасиви, свързани с прехвърлени финансови активи	0	0	0	0
Деривати – отчитане на хеджиране	0	0	0	0
Промени в справедливата стойност на хеджирани позиции в портфейл, хеджиран за лихвен риск	0	0	0	0
Провизии	7	7	0	0
Данъчни пасиви	1	1	0	0
Други пасиви	3 508	1 322	530	1 656
Дялов капитал, платим при поискване (например кооперативни акции)	0	0	0	0
Пасиви, включени в групи от пасиви за изваждане от употреба, класифицирани като държани за продажба	0	0	0	0
ОБЩО ПАСИВИ	**778 817**	**508 745**	**246 541**	**23 531**
КАПИТАЛ И МАЛЦИНСТВЕНО УЧАСТИЕ				
Емитиран капитал	25 000	25 000		
Премиен резерв	0	0		
Друг капитал	0	0		
Преоценъчни резерви и други оценъчни разлики от:	-209	-209		
Резерви (включително неразпределени печалби)	21 691	21 691		
Изкупени обратно собствени акции	0	0		
Доход от текущата година	2 248	2 248		
Междинни дивиденти	0	0		
Малцинствено участие	0	0		
ОБЩО КАПИТАЛ	**48 730**	**48 730**		
ОБЩО ПАСИВИ И КАПИТАЛ	**827 547**	**557 475**	**246 541**	**23 531**

ОБЩИНСКА БАНКА АД

ОТЧЕТ ЗА ДОХОДИТЕ
(декември 2009 г.)

(хил. лв.)

	Обща сума	в това число		
		в левове	в евро	в други валути
ПРОДЪЛЖАВАЩИ (НЕПРЕУСТАНОВЕНИ) ДЕЙНОСТИ				
Финансови и оперативни приходи и разходи	39 715	34 195	4 801	719
Приходи от лихви	53 222	34 586	17 458	1 178
Разходи за лихви	25 527	11 442	13 516	569
Разходи за акционерен капитал, платим при поискване	0	0		
Приходи от дивиденти	28	27	0	1
Приходи от такси и комисиони	9 927	8 844	942	141
Разходи за такси и комисиони	1 155	1 040	83	32
Нетни реализирани печалби (загуби) от финансови активи и финансови пасиви, отчитани не по справедлива стойност в печалбата или загубата	14	14		
Нетни печалби (загуби) от финансови активи и пасиви, държани за търгуване	520	520		
Нетни печалби (загуби) от финансови активи и пасиви, отчитани по справедлива стойност в печалбата или загубата	1 127	1 127		
Нетни печалби (загуби) от отчитане на хеджиране	0	0		
Нетни валутни разлики	378	378		
Нетни печалби (загуби) от отписани активи, различни от държаните за продажба	6	6		
Други оперативни приходи	1 227	1 227		
Други оперативни разходи	52	52		
Административни разходи	36 691			
Амортизация	3 608			
Провизии	11			
Обезценка	-3 233			
Отрицателна репутация, призната незабавно в печалбата или загубата	0			
Дял от печалбата или загубата в асоциирани и съвместни предприятия, отчитани по метода на собствения капитал	0			
Печалба или загуба от нетекущи активи и групи от активи за изваждане от употреба, класифицирани като държани за продажба, без да са определени за преустановени дейности	0			
ОБЩО ПЕЧАЛБА ИЛИ ЗАГУБА ОТ ПРОДЪЛЖАВАЩИ (НЕПРЕУСТАНОВЕНИ) ДЕЙНОСТИ ПРЕДИ ДАНЪЧНИ ОТЧИСЛЕНИЯ	**2 638**			
Данъчен разход (приход), свързан с печалбата или загубата от продължаващи (непреустановени) дейности	390			
ОБЩО ПЕЧАЛБА ИЛИ ЗАГУБА ОТ ПРОДЪЛЖАВАЩИ (НЕПРЕУСТАНОВЕНИ) ДЕЙНОСТИ СЛЕД ДАНЪЧНИ ОТЧИСЛЕНИЯ	**2 248**			
Печалба или загуба след данъчни отчисления от преустановени дейности	0			
ОБЩО ПЕЧАЛБА ИЛИ ЗАГУБА СЛЕД ДАНЪЧНИ ОТЧИСЛЕНИЯ И ПРЕУСТАНОВЕНИ ДЕЙНОСТИ	**2 248**			
Печалба или загуба, свързана с малцинствено участие	0			
ПЕЧАЛБА ИЛИ ЗАГУБА, СВЪРЗАНА С АКЦИОНЕРИТЕ НА ПРЕДПРИЯТИЕТО-МАЙКА	**2 248**			

КРЕДИТИ И ПРИВЛЕЧЕНИ СРЕДСТВА КЪМ 31 ДЕКЕМВРИ 2009 г.

(хил. лв.)

	Общо	в това число		
		в левове	в евро	в други валути
КРЕДИТИ				
Кредити и аванси (бруто)	**401 262**	**219 569**	**161 272**	**20 421**
Централни правителства	25 569	25 569	0	0
Кредитни институции	40 109	21 899	8 831	9 379
Институции, различни от кредитни	843	843	0	0
Предприятия (корпоративни клиенти)	256 408	129 148	116 296	10 964
Експозиции на дребно	78 333	42 110	36 145	78
Жилищни ипотечни кредити за физически лица	*13 413*	*6 356*	*7 057*	*0*
Потребителски кредити	*64 920*	*35 754*	*29 088*	*78*
ПРИВЛЕЧЕНИ СРЕДСТВА				
Привлечени средства	**775 301**	**507 415**	**246 011**	**21 875**
От кредитни институции	*97 924*	*85 022*	*12 893*	*9*
Депозити	28 031	28 018	4	9
Споразумения за обратно изкупуване (репо-сделки)	57 004	57 004	0	0
Ползвани краткосрочни кредити (финансирания)	1 958	0	1 958	0
Ползвани дългосрочни кредити (финансирания)	10 931	0	10 931	0
От институции, различни от кредитни	*378 921*	*284 056*	*89 828*	*5 037*
Депозити	378 549	283 684	89 828	5 037
Споразумения за обратно изкупуване (репо-сделки)	0	0	0	0
Ползвани краткосрочни кредити (финансирания)	64	64	0	0
Ползвани дългосрочни кредити (финансирания)	308	308	0	0
От граждани и домакинства	*278 171*	*138 337*	*123 005*	*16 829*
Подчинен срочен дълг	*20 285*	*0*	*20 285*	*0*
Дългово-капиталови (хибридни) инструменти	*0*	*0*	*0*	*0*

ОБЩИНСКА БАНКА АД

СТАТУТ, ОРГАНИ НА УПРАВЛЕНИЕ И АКЦИОНЕРНО УЧАСТИЕ

Лиценз, издаден от БНБ	Заповед № 100-00491 от 17 ноември 1999 г. на управителя на БНБ, актуализирана в съответствие със Закона за кредитните институции със Заповед № РД 22-2259 от 16 ноември 2009 г. на управителя на БНБ
Съдебна регистрация	Решение № 1 от 4 април 1996 г. на Софийския градски съд по фирмено дело № 5197 от 1996 г., парт. № 737, рег. II, т. 13, с. 138, пререгистрирана в Търговския регистър към Агенцията по вписванията с ЕИК 121086224 съгласно удостоверение № 20091006100436 от 6 октомври 2009 г.
Адрес на централата	София 1000, ул. „Врабча“ № 6 тел. 02/9300 111 интернет страница: www.municipalbank.bg
Органи на управление	
Надзорен съвет	Спас Симеонов Димитров – председател Никифор Исталиянов Вангелов – зам.-председател Димитър Паунков Колев
Управителен съвет	Александър Петров Личев – председател Васил Борисов Тренев – изпълнителен директор Георги Христов Беловски – изпълнителен директор Виолета Стефанова Илиева – прокурист Николай Михайлов Колев – прокурист
Акционери (акционерно участие над 10%)	Столична община – 67%
Одитор	Делойт Одит ООД

БАЛАНС КЪМ 31 ДЕКЕМВРИ 2009 г.

(хил. лв.)

	Балансова стойност	в това число		
		в левове	в евро	в други валути
АКТИВИ				
Парични средства и парични салда при централни банки	77 278	44 744	27 877	4 657
Финансови активи, държани за търгуване	0	0	0	0
Финансови активи, отчитани по справедлива стойност в печалбата или загубата	13 144	3 938	8 560	646
Финансови активи на разположение за продажба	513	232	251	30
Кредити и вземания (включително финансов лизинг)	866 944	405 745	444 978	16 221
Инвестиции, държани до падеж	0	0	0	0
Деривати – отчитане на хеджиране	0	0	0	0
Промени в справедливата стойност на хеджирани позиции в портфейл, хеджиран за лихвен риск	0	0	0	0
Материални активи	19 781	19 781	0	0
Нематериални активи	2 613	2 613	0	0
Инвестиции в асоциирани, дъщерни и съвместни предприятия (отчитани по метода на собствения капитал, включително репутация)	3 478	3 478	0	0
Данъчни активи	99	99	0	0
Други активи	31 162	20 591	10 566	5
Нетекущи активи и групи от активи за изваждане от употреба, класифицирани като държани за продажба	243	243	0	0
ОБЩО АКТИВИ	**1 015 255**	**501 464**	**492 232**	**21 559**
ПАСИВИ				
Депозити от централни банки	0	0	0	0
Финансови пасиви, държани за търгуване	20	20	0	0
Финансови пасиви, отчитани по справедлива стойност в печалбата или загубата	0	0	0	0
Финансови пасиви, отчитани по амортизирана стойност	886 431	359 500	491 286	35 645
Финансови пасиви, свързани с прехвърлени финансови активи	0	0	0	0
Деривати – отчитане на хеджиране	0	0	0	0
Промени в справедливата стойност на хеджирани позиции в портфейл, хеджиран за лихвен риск	0	0	0	0
Провизии	200	200	0	0
Данъчни пасиви	76	76	0	0
Други пасиви	5 755	3 212	2 139	404
Дялов капитал, платим при поискване (например кооперативни акции)	0	0	0	0
Пасиви, включени в групи от пасиви за изваждане от употреба, класифицирани като държани за продажба	0	0	0	0
ОБЩО ПАСИВИ	**892 482**	**363 008**	**493 425**	**36 049**
КАПИТАЛ И МАЛЦИНСТВЕНО УЧАСТИЕ				
Емитиран капитал	96 069	96 069		
Премиен резерв	3 496	3 496		
Друг капитал	0	0		
Преоценъчни резерви и други оценъчни разлики от:	0	0		
Резерви (включително неразпределени печалби)	10 235	10 235		
Изкупени обратно собствени акции	0	0		
Доход от текущата година	12 973	12 973		
Междинни дивиденти	0	0		
Малцинствено участие	0	0		
ОБЩО КАПИТАЛ	**122 773**	**122 773**		
ОБЩО ПАСИВИ И КАПИТАЛ	**1 015 255**	**485 781**	**493 425**	**36 049**

ProCredit Bank

ОТЧЕТ ЗА ДОХОДИТЕ
(декември 2009 г.)

(хил. лв.)

	Обща сума	в това число		
		в левове	в евро	в други валути
ПРОДЪЛЖАВАЩИ (НЕПРЕУСТАНОВЕНИ) ДЕЙНОСТИ				
Финансови и оперативни приходи и разходи	101 087	69 805	31 403	-121
Приходи от лихви	103 668	63 643	39 584	441
Разходи за лихви	34 057	11 583	21 587	887
Разходи за акционерен капитал, платим при поискване	0	0		
Приходи от дивиденти	0	0	0	0
Приходи от такси и комисиони	25 070	11 202	13 507	361
Разходи за такси и комисиони	783	646	101	36
Нетни реализирани печалби (загуби) от финансови активи и финансови пасиви, отчитани не по справедлива стойност в печалбата или загубата	0	0		
Нетни печалби (загуби) от финансови активи и пасиви, държани за търгуване	3 530	3 530		
Нетни печалби (загуби) от финансови активи и пасиви, отчитани по справедлива стойност в печалбата или загубата	355	355		
Нетни печалби (загуби) от отчитане на хеджиране	0	0		
Нетни валутни разлики	-14	-14		
Нетни печалби (загуби) от отписани активи, различни от държаните за продажба	-142	-142		
Други оперативни приходи	3 505	3 505		
Други оперативни разходи	45	45		
Административни разходи	65 881			
Амортизация	6 433			
Провизии	0			
Обезценка	14 396			
Отрицателна репутация, призната незабавно в печалбата или загубата	0			
Дял от печалбата или загубата в асоциирани и съвместни предприятия, отчитани по метода на собствения капитал	0			
Печалба или загуба от нетекущи активи и групи от активи за изваждане от употреба, класифицирани като държани за продажба, без да са определени за преустановени дейности	0			
ОБЩО ПЕЧАЛБА ИЛИ ЗАГУБА ОТ ПРОДЪЛЖАВАЩИ (НЕПРЕУСТАНОВЕНИ) ДЕЙНОСТИ ПРЕДИ ДАНЪЧНИ ОТЧИСЛЕНИЯ	**14 377**			
Данъчен разход (приход), свързан с печалбата или загубата от продължаващи (непреустановени) дейности	1 404			
ОБЩО ПЕЧАЛБА ИЛИ ЗАГУБА ОТ ПРОДЪЛЖАВАЩИ (НЕПРЕУСТАНОВЕНИ) ДЕЙНОСТИ СЛЕД ДАНЪЧНИ ОТЧИСЛЕНИЯ	**12 973**			
Печалба или загуба след данъчни отчисления от преустановени дейности	0			
ОБЩО ПЕЧАЛБА ИЛИ ЗАГУБА СЛЕД ДАНЪЧНИ ОТЧИСЛЕНИЯ И ПРЕУСТАНОВЕНИ ДЕЙНОСТИ	**12 973**			
Печалба или загуба, свързана с малцинствено участие	0			
ПЕЧАЛБА ИЛИ ЗАГУБА, СВЪРЗАНА С АКЦИОНЕРИТЕ НА ПРЕДПРИЯТИЕТО-МАЙКА	**12 973**			

КРЕДИТИ И ПРИВЛЕЧЕНИ СРЕДСТВА КЪМ 31 ДЕКЕМВРИ 2009 г.

(хил. лв.)

	Общо	в това число		
		в левове	в евро	в други валути
КРЕДИТИ				
Кредити и аванси (бруто)	**891 958**	**426 681**	**449 031**	**16 246**
Централни правителства	0	0	0	0
Кредитни институции	40 301	14 061	11 609	14 631
Институции, различни от кредитни	215	49	166	0
Предприятия (корпоративни клиенти)	749 409	366 948	380 846	1 615
Експозиции на дребно	102 033	45 623	56 410	0
Жилищни ипотечни кредити за физически лица	*78 685*	*24 696*	*53 989*	*0*
Потребителски кредити	*23 348*	*20 927*	*2 421*	*0*
ПРИВЛЕЧЕНИ СРЕДСТВА				
Привлечени средства	**886 431**	**359 500**	**491 286**	**35 645**
От кредитни институции	*153 231*	*10 188*	*142 455*	*588*
Депозити	153 231	10 188	142 455	588
Споразумения за обратно изкупуване (репо-сделки)	0	0	0	0
Ползвани краткосрочни кредити (финансирания)	0	0	0	0
Ползвани дългосрочни кредити (финансирания)	0	0	0	0
От институции, различни от кредитни	*174 264*	*99 729*	*68 931*	*5 604*
Депозити	174 264	99 729	68 931	5 604
Споразумения за обратно изкупуване (репо-сделки)	0	0	0	0
Ползвани краткосрочни кредити (финансирания)	0	0	0	0
Ползвани дългосрочни кредити (финансирания)	0	0	0	0
От граждани и домакинства	*486 193*	*249 583*	*207 157*	*29 453*
Подчинен срочен дълг	*7 909*	*0*	*7 909*	*0*
Дългово-капиталови (хибридни) инструменти	*64 834*	*0*	*64 834*	*0*

ProCredit Bank

СТАТУТ, ОРГАНИ НА УПРАВЛЕНИЕ И АКЦИОНЕРНО УЧАСТИЕ

Лиценз, издаден от БНБ	Заповед № РД 22-442 от 25 септември 2001 г.; актуализиран лиценз по Закона за кредитните институции със Заповед № РД 22-2269 от 16 ноември 2009 г.
Съдебна регистрация	Фирмено дело № 9478 на Софийския градски съд от 2001 г., парт. № 64228, т. 733, с. 116, преерегистрирана в Търговския регистър към Агенцията по вписванията с ЕИК 130598160 съгласно удостоверение № 20080418121745 от 18 април 2008 г.
Адрес на централата	София 1233, бул. „Христо Ботев“ № 131 тел. 02/8135 100; 8135 808 интернет страница: www.procreditbank.bg
Органи на управление	
Надзорен съвет	Клаус-Петер Цайтингер
	Ханс Мартин Хаген
	Кристоф Андреас Фрайтаг
	Борислав Николов Константинов
	Валентин Любомиров Михов
Управителен съвет	Петър Славчев Славов
	Марияна Димитрова Петкова
	Румяна Величкова Тодорова
	Емилия Христова Царева
Акционери (акционерно участие над 10%)	
	ПроКредит холдинг АГ – 80.29%
	Комерцбанк Акциенгезелшафт – 19.71%
Одитор	КПМГ България ООД

БАЛАНС КЪМ 31 ДЕКЕМВРИ 2009 г.

(хил. лв.)

	Балансова стойност	в това число		
		в левове	в евро	в други валути
АКТИВИ				
Парични средства и парични салда при централни банки	398 874	156 562	231 648	10 664
Финансови активи, държани за търгуване	9 023	9 021	0	2
Финансови активи, отчитани по справедлива стойност в печалбата или загубата	0	0	0	0
Финансови активи на разположение за продажба	285 110	29 569	220 095	35 446
Кредити и вземания (включително финансов лизинг)	3 163 298	856 452	2 071 345	235 501
Инвестиции, държани до падеж	30 018	21 833	0	8 185
Деривати – отчитане на хеджиране	0	0	0	0
Промени в справедливата стойност на хеджирани позиции в портфейл, хеджиран за лихвен риск	0	0	0	0
Материални активи	127 683	127 653	30	0
Нематериални активи	18 115	18 115	0	0
Инвестиции в асоциирани, дъщерни и съвместни предприятия (отчитани по метода на собствения капитал, включително репутация)	28 876	8 390	20 486	0
Данъчни активи	3 270	3 259	11	0
Други активи	20 926	19 491	1 370	65
Нетекущи активи и групи от активи за изваждане от употреба, класифицирани като държани за продажба	10 094	10 094	0	0
ОБЩО АКТИВИ	**4 095 287**	**1 260 439**	**2 544 985**	**289 863**
ПАСИВИ				
Депозити от централни банки	0	0	0	0
Финансови пасиви, държани за търгуване	0	0	0	0
Финансови пасиви, отчитани по справедлива стойност в печалбата или загубата	0	0	0	0
Финансови пасиви, отчитани по амортизирана стойност	3 677 884	1 322 295	2 044 918	310 671
Финансови пасиви, свързани с прехвърлени финансови активи	0	0	0	0
Деривати – отчитане на хеджиране	248	0	49	199
Промени в справедливата стойност на хеджирани позиции в портфейл, хеджиран за лихвен риск	0	0	0	0
Провизии	0	0	0	0
Данъчни пасиви	2 901	2 548	352	1
Други пасиви	5 444	5 214	228	2
Дялов капитал, платим при поискване (например кооперативни акции)	0	0	0	0
Пасиви, включени в групи от пасиви за изваждане от употреба, класифицирани като държани за продажба	0	0	0	0
ОБЩО ПАСИВИ	**3 686 477**	**1 330 057**	**2 045 547**	**310 873**
КАПИТАЛ И МАЛЦИНСТВЕНО УЧАСТИЕ				
Емитиран капитал	110 000	110 000		
Премиен резерв	97 000	97 000		
Друг капитал	0	0		
Преоценъчни резерви и други оценъчни разлики от:	-146	-146		
Резерви (включително неразпределени печалби)	169 937	169 937		
Изкупени обратно собствени акции	0	0		
Доход от текущата година	32 019	32 019		
Междинни дивиденти	0	0		
Малцинствено участие	0	0		
ОБЩО КАПИТАЛ	**408 810**	**408 810**		
ОБЩО ПАСИВИ И КАПИТАЛ	**4 095 287**	**1 738 867**	**2 045 547**	**310 873**

Fibank
Първа инвестиционна банка

ОТЧЕТ ЗА ДОХОДИТЕ
(декември 2009 г.)

(хил. лв.)

	Обща сума	в това число		
		в левове	в евро	в други валути
ПРОДЪЛЖАВАЩИ (НЕПРЕУСТАНОВЕНИ) ДЕЙНОСТИ				
Финансови и оперативни приходи и разходи	192 987	91 679	88 675	12 633
Приходи от лихви	359 724	123 393	216 699	19 632
Разходи за лихви	234 823	79 059	146 192	9 572
Разходи за акционерен капитал, платим при поискване	0	0		
Приходи от дивиденти	386	386	0	0
Приходи от такси и комисиони	55 993	33 781	19 308	2 904
Разходи за такси и комисиони	7 174	5 703	1 140	331
Нетни реализирани печалби (загуби) от финансови активи и финансови пасиви, отчитани не по справедлива стойност в печалбата или загубата	600	600		
Нетни печалби (загуби) от финансови активи и пасиви, държани за търгуване	8 365	8 365		
Нетни печалби (загуби) от финансови активи и пасиви, отчитани по справедлива стойност в печалбата или загубата	0	0		
Нетни печалби (загуби) от отчитане на хеджиране	0	0		
Нетни валутни разлики	-565	-565		
Нетни печалби (загуби) от отписани активи, различни от държаните за продажба	0	0		
Други оперативни приходи	10 613	10 613		
Други оперативни разходи	132	132		
Административни разходи	130 267			
Амортизация	17 822			
Провизии	0			
Обезценка	8 615			
Отрицателна репутация, призната незабавно в печалбата или загубата	0			
Дял от печалбата или загубата в асоциирани и съвместни предприятия, отчитани по метода на собствения капитал	0			
Печалба или загуба от нетекущи активи и групи от активи за изваждане от употреба, класифицирани като държани за продажба, без да са определени за преустановени дейности	0			
ОБЩО ПЕЧАЛБА ИЛИ ЗАГУБА ОТ ПРОДЪЛЖАВАЩИ (НЕПРЕУСТАНОВЕНИ) ДЕЙНОСТИ ПРЕДИ ДАНЪЧНИ ОТЧИСЛЕНИЯ	**36 283**			
Данъчен разход (приход), свързан с печалбата или загубата от продължаващи (непреустановени) дейности	4 264			
ОБЩО ПЕЧАЛБА ИЛИ ЗАГУБА ОТ ПРОДЪЛЖАВАЩИ (НЕПРЕУСТАНОВЕНИ) ДЕЙНОСТИ СЛЕД ДАНЪЧНИ ОТЧИСЛЕНИЯ	**32 019**			
Печалба или загуба след данъчни отчисления от преустановени дейности	0			
ОБЩО ПЕЧАЛБА ИЛИ ЗАГУБА СЛЕД ДАНЪЧНИ ОТЧИСЛЕНИЯ И ПРЕУСТАНОВЕНИ ДЕЙНОСТИ	**32 019**			
Печалба или загуба, свързана с малцинствено участие	0			
ПЕЧАЛБА ИЛИ ЗАГУБА, СВЪРЗАНА С АКЦИОНЕРИТЕ НА ПРЕДПРИЯТИЕТО-МАЙКА	**32 019**			

КРЕДИТИ И ПРИВЛЕЧЕНИ СРЕДСТВА КЪМ 31 ДЕКЕМВРИ 2009 г.

(хил. лв.)

	Общо	в това число		
		в левове	в евро	в други валути
КРЕДИТИ				
Кредити и аванси (бруто)	**3 235 701**	**910 446**	**2 088 459**	**236 796**
Централни правителства	0	0	0	0
Кредитни институции	216 689	2 815	176 176	37 698
Институции, различни от кредитни	3 370	1 790	621	959
Предприятия (корпоративни клиенти)	2 288 862	383 239	1 709 762	195 861
Експозиции на дребно	726 780	522 602	201 900	2 278
Жилищни ипотечни кредити за физически лица	*360 254*	*180 784*	*178 285*	*1 185*
Потребителски кредити	*366 526*	*341 818*	*23 615*	*1 093*
ПРИВЛЕЧЕНИ СРЕДСТВА				
Привлечени средства	**3 677 884**	**1 322 295**	**2 044 918**	**310 671**
От кредитни институции	*235 362*	*33 320*	*165 432*	*36 610*
Депозити	6 863	5 448	865	550
Споразумения за обратно изкупуване (репо-сделки)	124 255	2 809	107 599	13 847
Ползвани краткосрочни кредити (финансирания)	78	0	78	0
Ползвани дългосрочни кредити (финансирания)	104 166	25 063	56 890	22 213
От институции, различни от кредитни	*612 004*	*328 716*	*219 487*	*63 801*
Депозити	608 177	324 889	219 487	63 801
Споразумения за обратно изкупуване (репо-сделки)	0	0	0	0
Ползвани краткосрочни кредити (финансирания)	0	0	0	0
Ползвани дългосрочни кредити (финансирания)	3 827	3 827	0	0
От граждани и домакинства	*2 668 708*	*960 259*	*1 498 189*	*210 260*
Подчинен срочен дълг	*60 641*	*0*	*60 641*	*0*
Дългово-капиталови (хибридни) инструменти	*101 169*	*0*	*101 169*	*0*

Fibank
Първа инвестиционна банка

СТАТУТ, ОРГАНИ НА УПРАВЛЕНИЕ И АКЦИОНЕРНО УЧАСТИЕ

Лиценз, издаден от БНБ	Вътрешен лиценз: Решение № 278 от 1 октомври 1993 г. на УС на БНБ; пълен лиценз: Решение № 273 от 14 септември 1995 г. на УС на БНБ. Със Заповед № РД 22-0857 от 7 май 2007 г. е актуализиран лицензът на ПИБ АД в съответствие със Закона за кредитните институции
Съдебна регистрация	Вписана в търговския регистър с решение на Софийския градски съд по фирмено дело № 18045 от 1993 г., парт. № 11941, т. 163, с. 106, пререгистрирана в Търговския регистър към Агенцията по вписванията с ЕИК 831094393 съгласно удостоверение № 20080421091311 от 21 април 2008 г.
Адрес на централата	София 1797, бул. „Драган Цанков“ № 37 тел. 02/8171 100 интернет страница: www.fibank.bg
Органи на управление	
Надзорен съвет	Георги Димитров Мутафчиев
	Неделчо Василев Неделчев
	Радка Веселинова Минева
	Тодор Людмилов Брешков
	Калоян Йончев Нинов
Управителен съвет	Матьо Александров Матеев – изпълнителен директор
	Мая Любенова Георгиева – изпълнителен директор
	Йордан Величков Скорчев – изпълнителен директор
	Евгени Кръстев Луканов – изпълнителен директор
	Иван Стефанов Иванов
	Радослав Тодоров Миленков
	Мая Иванова Ойфалош
Акционери* (акционерно участие над 10%)	
	Ивайло Димитров Мутафчиев – 28.94%
	Цеко Тодоров Минев – 28.94%
Одитор	КПМГ България ООД

* Информация от Централния депозитар за актуалното състояние на акционерите на Първа инвестиционна банка АД към 31 декември 2009 г., представена в дирекция „Специален надзор“ на БНБ.

БАЛАНС КЪМ 31 ДЕКЕМВРИ 2009 г.

(хил. лв.)

	Балансова стойност	в това число		
		в левове	в евро	в други валути
АКТИВИ				
Парични средства и парични салда при централни банки	485 368	140 242	339 123	6 003
Финансови активи, държани за търгуване	145 925	73 405	47 242	25 278
Финансови активи, отчитани по справедлива стойност в печалбата или загубата	159 486	76 215	82 236	1 035
Финансови активи на разположение за продажба	580	579	1	0
Кредити и вземания (включително финансов лизинг)	5 345 537	1 210 740	4 074 756	60 041
Инвестиции, държани до падеж	394 762	6 595	238 912	149 255
Деривати – отчитане на хеджиране	0	0	0	0
Промени в справедливата стойност на хеджирани позиции в портфейл, хеджиран за лихвен риск	0	0	0	0
Материални активи	67 919	67 919	0	0
Нематериални активи	16 235	16 235	0	0
Инвестиции в асоциирани, дъщерни и съвместни предприятия (отчитани по метода на собствения капитал, включително репутация)	8 751	8 751	0	0
Данъчни активи	653	653	0	0
Други активи	11 842	7 061	4 712	69
Нетекущи активи и групи от активи за изваждане от употреба, класифицирани като държани за продажба	4 047	4 047	0	0
ОБЩО АКТИВИ	**6 641 105**	**1 612 442**	**4 786 982**	**241 681**
ПАСИВИ				
Депозити от централни банки	0	0	0	0
Финансови пасиви, държани за търгуване	3 659	110	456	3 093
Финансови пасиви, отчитани по справедлива стойност в печалбата или загубата	0	0	0	0
Финансови пасиви, отчитани по амортизирана стойност	5 696 300	1 762 033	3 694 788	239 479
Финансови пасиви, свързани с прехвърлени финансови активи	0	0	0	0
Деривати – отчитане на хеджиране	0	0	0	0
Промени в справедливата стойност на хеджирани позиции в портфейл, хеджиран за лихвен риск	0	0	0	0
Провизии	18 695	18 372	323	0
Данъчни пасиви	126	126	0	0
Други пасиви	15 720	5 516	9 273	931
Дялов капитал, платим при поискване (например кооперативни акции)	0	0	0	0
Пасиви, включени в групи от пасиви за изваждане от употреба, класифицирани като държани за продажба	0	0	0	0
ОБЩО ПАСИВИ	**5 734 500**	**1 786 157**	**3 704 840**	**243 503**
КАПИТАЛ И МАЛЦИНСТВЕНО УЧАСТИЕ				
Емитиран капитал	603 448	603 448		
Премиен резерв	0	0		
Друг капитал	0	0		
Преоценъчни резерви и други оценъчни разлики от:	0	0		
Резерви (включително неразпределени печалби)	253 007	253 007		
Изкупени обратно собствени акции	0	0		
Доход от текущата година	50 150	50 150		
Междинни дивиденти	0	0		
Малцинствено участие	0	0		
ОБЩО КАПИТАЛ	**906 605**	**906 605**		
ОБЩО ПАСИВИ И КАПИТАЛ	**6 641 105**	**2 692 762**	**3 704 840**	**243 503**

Райфайзен БАНК

ОТЧЕТ ЗА ДОХОДИТЕ
(декември 2009 г.)

(хил. лв.)

	Обща сума	в това число		
		в левове	в евро	в други валути
ПРОДЪЛЖАВАЩИ (НЕПРЕУСТАНОВЕНИ) ДЕЙНОСТИ				
Финансови и оперативни приходи и разходи	349 575	117 412	225 830	6 333
Приходи от лихви	502 230	159 155	333 469	9 606
Разходи за лихви	232 826	103 125	123 827	5 874
Разходи за акционерен капитал, платим при поискване	0	0		
Приходи от дивиденти	2	2	0	0
Приходи от такси и комисиони	69 865	45 438	20 925	3 502
Разходи за такси и комисиони	12 335	6 697	4 737	901
Нетни реализирани печалби (загуби) от финансови активи и финансови пасиви, отчитани не по справедлива стойност в печалбата или загубата	0	0		
Нетни печалби (загуби) от финансови активи и пасиви, държани за търгуване	23 114	23 114		
Нетни печалби (загуби) от финансови активи и пасиви, отчитани по справедлива стойност в печалбата или загубата	-714	-714		
Нетни печалби (загуби) от отчитане на хеджиране	0	0		
Нетни валутни разлики	-136	-136		
Нетни печалби (загуби) от отписани активи, различни от държаните за продажба	0	0		
Други оперативни приходи	894	894		
Други оперативни разходи	519	519		
Административни разходи	172 592			
Амортизация	18 801			
Провизии	0			
Обезценка	116 226			
Отрицателна репутация, призната незабавно в печалбата или загубата	0			
Дял от печалбата или загубата в асоциирани и съвместни предприятия, отчитани по метода на собствения капитал	13 766			
Печалба или загуба от нетекущи активи и групи от активи за изваждане от употреба, класифицирани като държани за продажба, без да са определени за преустановени дейности	0			
ОБЩО ПЕЧАЛБА ИЛИ ЗАГУБА ОТ ПРОДЪЛЖАВАЩИ (НЕПРЕУСТАНОВЕНИ) ДЕЙНОСТИ ПРЕДИ ДАНЪЧНИ ОТЧИСЛЕНИЯ	**55 722**			
Данъчен разход (приход), свързан с печалбата или загубата от продължаващи (непреустановени) дейности	5 572			
ОБЩО ПЕЧАЛБА ИЛИ ЗАГУБА ОТ ПРОДЪЛЖАВАЩИ (НЕПРЕУСТАНОВЕНИ) ДЕЙНОСТИ СЛЕД ДАНЪЧНИ ОТЧИСЛЕНИЯ	**50 150**			
Печалба или загуба след данъчни отчисления от преустановени дейности	0			
ОБЩО ПЕЧАЛБА ИЛИ ЗАГУБА СЛЕД ДАНЪЧНИ ОТЧИСЛЕНИЯ И ПРЕУСТАНОВЕНИ ДЕЙНОСТИ	**50 150**			
Печалба или загуба, свързана с малцинствено участие	0			
ПЕЧАЛБА ИЛИ ЗАГУБА, СВЪРЗАНА С АКЦИОНЕРИТЕ НА ПРЕДПРИЯТИЕТО-МАЙКА	**50 150**			

КРЕДИТИ И ПРИВЛЕЧЕНИ СРЕДСТВА КЪМ 31 ДЕКЕМВРИ 2009 г.

(хил. лв.)

	Общо	в това число		
		в левове	в евро	в други валути
КРЕДИТИ				
Кредити и аванси (бруто)	**5 518 042**	**1 284 840**	**4 171 422**	**61 780**
Централни правителства	23 848	5 319	18 529	0
Кредитни институции	815 222	20 357	763 547	31 318
Институции, различни от кредитни	105 946	41 849	63 825	272
Предприятия (корпоративни клиенти)	3 326 821	606 877	2 689 881	30 063
Експозиции на дребно	1 246 205	610 438	635 640	127
Жилищни ипотечни кредити за физически лица	*470 343*	*99 897*	*370 337*	*109*
Потребителски кредити	*775 862*	*510 541*	*265 303*	*18*
ПРИВЛЕЧЕНИ СРЕДСТВА				
Привлечени средства	**5 696 300**	**1 762 033**	**3 694 788**	**239 479**
От кредитни институции	*1 193 946*	*24 540*	*1 160 898*	*8 508*
Депозити	45 708	24 540	12 660	8 508
Споразумения за обратно изкупуване (репо-сделки)	0	0	0	0
Ползвани краткосрочни кредити (финансирания)	822 023	0	822 023	0
Ползвани дългосрочни кредити (финансирания)	326 215	0	326 215	0
От институции, различни от кредитни	*2 328 774*	*1 022 926*	*1 193 886*	*111 962*
Депозити	2 316 809	1 010 961	1 193 886	111 962
Споразумения за обратно изкупуване (репо-сделки)	0	0	0	0
Ползвани краткосрочни кредити (финансирания)	0	0	0	0
Ползвани дългосрочни кредити (финансирания)	11 965	11 965	0	0
От граждани и домакинства	*1 994 879*	*714 567*	*1 161 303*	*119 009*
Подчинен срочен дълг	*0*	*0*	*0*	*0*
Дългово-капиталови (хибридни) инструменти	*178 701*	*0*	*178 701*	*0*

Райфайзен БАНК

СТАТУТ, ОРГАНИ НА УПРАВЛЕНИЕ И АКЦИОНЕРНО УЧАСТИЕ

Лиценз, издаден от БНБ	Решение № 198 от 16 юни 1994 г. на УС на БНБ. Лицензът е актуализиран в съответствие със Закона за кредитните институции със Заповед № РД 22-2254 от 16 ноември 2009 г. на управителя на БНБ
Съдебна регистрация	Решение на Софийския градски съд от 1 август 1994 г. по фирмено дело № 14195, парт. № 18414, т. 230, с. 38, пререгистрирана в Търговския регистър към Агенцията по вписванията с ЕИК 831558413 съгласно удостоверение № 20080311142522 от 11 март 2008 г.
Адрес на централата	София 1504, ул. „Н. В. Гогол“ № 18–20 тел. 02/919 85 101 интернет страница: www.rbb.bg
Органи на управление	
Надзорен съвет	Херберт Степич
	Хайнц Хьодл
	Петер Ленкх
Управителен съвет	Момчил Иванов Андреев – изпълнителен директор
	Ценка Калчева Петкова – изпълнителен директор
	Евелина Милтенова Великова – изпълнителен директор
	Ани Василева Ангелова – изпълнителен директор
	Надежда Илиева Михайлова – член на Управителния съвет и прокурист
Прокуристи	Михаил Танев Петков
	Емануела Димова Николова
	Борислав Иванчев Попов
Акционери (акционерно участие над 10%)	
	„Райфайзен Интернешънъл Банк Холдинг“, Виена – 100%
Одитор	КПМГ България ООД

БАЛАНС КЪМ 31 ДЕКЕМВРИ 2009 г.

(хил. лв.)

	Балансова стойност	в това число		
		в левове	в евро	в други валути
АКТИВИ				
Парични средства и парични салда при централни банки	428	346	82	0
Финансови активи, държани за търгуване	0	0	0	0
Финансови активи, отчитани по справедлива стойност в печалбата или загубата	0	0	0	0
Финансови активи на разположение за продажба	0	0	0	0
Кредити и вземания (включително финансов лизинг)	1466	188	1277	1
Инвестиции, държани до падеж	0	0	0	0
Деривати – отчитане на хеджиране	0	0	0	0
Промени в справедливата стойност на хеджирани позиции в портфейл, хеджиран за лихвен риск	0	0	0	0
Материални активи	0	0	0	0
Нематериални активи	0	0	0	0
Инвестиции в асоциирани, дъщерни и съвместни предприятия (отчитани по метода на собствения капитал, включително репутация)	0	0	0	0
Данъчни активи	0	0	0	0
Други активи	28	25	3	0
Нетекущи активи и групи от активи за изваждане от употреба, класифицирани като държани за продажба	0	0	0	0
ОБЩО АКТИВИ	**1 922**	**559**	**1 362**	**1**
ПАСИВИ				
Депозити от централни банки	0	0	0	0
Финансови пасиви, държани за търгуване	0	0	0	0
Финансови пасиви, отчитани по справедлива стойност в печалбата или загубата	0	0	0	0
Финансови пасиви, отчитани по амортизирана стойност	1950	644	1305	1
Финансови пасиви, свързани с прехвърлени финансови активи	0	0	0	0
Деривати – отчитане на хеджиране	0	0	0	0
Промени в справедливата стойност на хеджирани позиции в портфейл, хеджиран за лихвен риск	0	0	0	0
Провизии	1	1	0	0
Данъчни пасиви	0	0	0	0
Други пасиви	144	89	55	0
Дялов капитал, платим при поискване (например кооперативни акции)	0	0	0	0
Пасиви, включени в групи от пасиви за изваждане от употреба, класифицирани като държани за продажба	0	0	0	0
ОБЩО ПАСИВИ	**2 095**	**734**	**1 360**	**1**
КАПИТАЛ И МАЛЦИНСТВЕНО УЧАСТИЕ				
Емитиран капитал	0	0		
Премиен резерв	0	0		
Друг капитал	0	0		
Преоценъчни резерви и други оценъчни разлики от:	0	0		
Резерви (включително неразпределени печалби)	0	0		
Изкупени обратно собствени акции	0	0		
Доход от текущата година	-173	-173		
Междинни дивиденти	0	0		
Малцинствено участие	0	0		
ОБЩО КАПИТАЛ	**-173**	**-173**		
ОБЩО ПАСИВИ И КАПИТАЛ	**1 922**	**561**	**1 360**	**1**

INVESTĪCIJU BANKA
РЕГИОНАЛНА ИНВЕСТИЦИОННА БАНКА
КЛОН БЪЛГАРИЯ

ОТЧЕТ ЗА ДОХОДИТЕ
(декември 2009 г.)

(хил. лв.)

	Обща сума	в това число		
		в левове	в евро	в други валути
ПРОДЪЛЖАВАЩИ (НЕПРЕУСТАНОВЕНИ) ДЕЙНОСТИ				
Финансови и оперативни приходи и разходи	-1	-1	0	0
Приходи от лихви	6	6	0	0
Разходи за лихви	6	6	0	0
Разходи за акционерен капитал, платим при поискване	0	0		
Приходи от дивиденти	0	0	0	0
Приходи от такси и комисиони	3	3	0	0
Разходи за такси и комисиони	6	6	0	0
Нетни реализирани печалби (загуби) от финансови активи и финансови пасиви, отчитани не по справедлива стойност в печалбата или загубата	0	0		
Нетни печалби (загуби) от финансови активи и пасиви, държани за търгуване	14	14		
Нетни печалби (загуби) от финансови активи и пасиви, отчитани по справедлива стойност в печалбата или загубата	0	0		
Нетни печалби (загуби) от отчитане на хеджиране	0	0		
Нетни валутни разлики	-12	-12		
Нетни печалби (загуби) от отписани активи, различни от държаните за продажба	0	0		
Други оперативни приходи	0	0		
Други оперативни разходи	0	0		
Административни разходи	171			
Амортизация	0			
Провизии	1			
Обезценка	0			
Отрицателна репутация, призната незабавно в печалбата или загубата	0			
Дял от печалбата или загубата в асоциирани и съвместни предприятия, отчитани по метода на собствения капитал	0			
Печалба или загуба от нетекущи активи и групи от активи за изваждане от употреба, класифицирани като държани за продажба, без да са определени за преустановени дейности	0			
ОБЩО ПЕЧАЛБА ИЛИ ЗАГУБА ОТ ПРОДЪЛЖАВАЩИ (НЕПРЕУСТАНОВЕНИ) ДЕЙНОСТИ ПРЕДИ ДАНЪЧНИ ОТЧИСЛЕНИЯ	**-173**			
Данъчен разход (приход), свързан с печалбата или загубата от продължаващи (непреустановени) дейности	0			
ОБЩО ПЕЧАЛБА ИЛИ ЗАГУБА ОТ ПРОДЪЛЖАВАЩИ (НЕПРЕУСТАНОВЕНИ) ДЕЙНОСТИ СЛЕД ДАНЪЧНИ ОТЧИСЛЕНИЯ	**-173**			
Печалба или загуба след данъчни отчисления от преустановени дейности	0			
ОБЩО ПЕЧАЛБА ИЛИ ЗАГУБА СЛЕД ДАНЪЧНИ ОТЧИСЛЕНИЯ И ПРЕУСТАНОВЕНИ ДЕЙНОСТИ	**-173**			
Печалба или загуба, свързана с малцинствено участие	0			
ПЕЧАЛБА ИЛИ ЗАГУБА, СВЪРЗАНА С АКЦИОНЕРИТЕ НА ПРЕДПРИЯТИЕТО-МАЙКА	**-173**			

КРЕДИТИ И ПРИВЛЕЧЕНИ СРЕДСТВА КЪМ 31 ДЕКЕМВРИ 2009 г.

(хил. лв.)

	Общо	в това число		
		в левове	в евро	в други валути
КРЕДИТИ				
Кредити и аванси (бруто)	**1 466**	**188**	**1 277**	**1**
Централни правителства	0	0	0	0
Кредитни институции	1466	188	1277	1
Институции, различни от кредитни	0	0	0	0
Предприятия (корпоративни клиенти)	0	0	0	0
Експозиции на дребно	0	0	0	0
Жилищни ипотечни кредити за физически лица	*0*	*0*	*0*	*0*
Потребителски кредити	*0*	*0*	*0*	*0*
ПРИВЛЕЧЕНИ СРЕДСТВА				
Привлечени средства	**1 950**	**644**	**1 305**	**1**
От кредитни институции	*0*	*0*	*0*	*0*
Депозити	0	0	0	0
Споразумения за обратно изкупуване (репо-сделки)	0	0	0	0
Ползвани краткосрочни кредити (финансирания)	0	0	0	0
Ползвани дългосрочни кредити (финансирания)	0	0	0	0
От институции, различни от кредитни	*1754*	*482*	*1271*	*1*
Депозити	1754	482	1271	1
Споразумения за обратно изкупуване (репо-сделки)	0	0	0	0
Ползвани краткосрочни кредити (финансирания)	0	0	0	0
Ползвани дългосрочни кредити (финансирания)	0	0	0	0
От граждани и домакинства	*196*	*162*	*34*	*0*
Подчинен срочен дълг	*0*	*0*	*0*	*0*
Дългово-капиталови (хибридни) инструменти	*0*	*0*	*0*	*0*

INVESTĪCIJU BANKA
РЕГИОНАЛНА ИНВЕСТИЦИОННА БАНКА
КЛОН БЪЛГАРИЯ

СТАТУТ, ОРГАНИ НА УПРАВЛЕНИЕ И АКЦИОНЕРНО УЧАСТИЕ

Лиценз, издаден от БНБ	Финансовата институция навлиза у нас като клон на „Регионална инвестиционна банка“ – Латвия, която е държава – членка на Европейския съюз, поради което не се изисква лиценз от БНБ
Съдебна регистрация	Регистрирана в Търговски регистър към Агенцията по вписванията с ЕИК 200369469 съгласно удостоверение № 20090522121127 от 22 май 2009 г.
Адрес на клона	Варна 9000, ул. „Братя Шкорпил“ № 8
	тел. 052/52 46 05; 0887 154 507
	интернет страница: www.rib.lv
Органи на управление	
	Красен Живков Костов – управител
Акционери (акционерно участие над 10%)	
	„Регионална инвестиционна банка“, Латвия – 100%
Одитор	Прайсуотърхаускупърс Одит ООД

БАЛАНС КЪМ 31 ДЕКЕМВРИ 2009 г.

(хил. лв.)

	Балансова стойност	в това число		
		в левове	в евро	в други валути
АКТИВИ				
Парични средства и парични салда при централни банки	169 796	104 480	61 730	3 586
Финансови активи, държани за търгуване	2 968	0	0	2 968
Финансови активи, отчитани по справедлива стойност в печалбата или загубата	0	0	0	0
Финансови активи на разположение за продажба	70 630	69 631	993	6
Кредити и вземания (включително финансов лизинг)	1 645 770	578 790	940 360	126 620
Инвестиции, държани до падеж	0	0	0	0
Деривати – отчитане на хеджиране	0	0	0	0
Промени в справедливата стойност на хеджирани позиции в портфейл, хеджиран за лихвен риск	0	0	0	0
Материални активи	23 366	23 366	0	0
Нематериални активи	1 362	1 362	0	0
Инвестиции в асоциирани, дъщерни и съвместни предприятия (отчитани по метода на собствения капитал, включително репутация)	0	0	0	0
Данъчни активи	2 655	2 655	0	0
Други активи	3 899	3 636	168	95
Нетекущи активи и групи от активи за изваждане от употреба, класифицирани като държани за продажба	0	0	0	0
ОБЩО АКТИВИ	**1 920 446**	**783 920**	**1 003 251**	**133 275**
ПАСИВИ				
Депозити от централни банки	0	0	0	0
Финансови пасиви, държани за търгуване	0	0	0	0
Финансови пасиви, отчитани по справедлива стойност в печалбата или загубата	0	0	0	0
Финансови пасиви, отчитани по амортизирана стойност	1 706 919	564 158	901 080	241 681
Финансови пасиви, свързани с прехвърлени финансови активи	0	0	0	0
Деривати – отчитане на хеджиране	0	0	0	0
Промени в справедливата стойност на хеджирани позиции в портфейл, хеджиран за лихвен риск	0	0	0	0
Провизии	65	30	35	0
Данъчни пасиви	219	219	0	0
Други пасиви	3 159	3 149	6	4
Дялов капитал, платим при поискване (например кооперативни акции)	0	0	0	0
Пасиви, включени в групи от пасиви за изваждане от употреба, класифицирани като държани за продажба	0	0	0	0
ОБЩО ПАСИВИ	**1 710 362**	**567 556**	**901 121**	**241 685**
КАПИТАЛ И МАЛЦИНСТВЕНО УЧАСТИЕ				
Емитиран капитал	69 721	69 721		
Премиен резерв	0	0		
Друг капитал	0	0		
Преоценъчни резерви и други оценъчни разлики от:	1 885	1 885		
Резерви (включително неразпределени печалби)	134 064	134 064		
Изкупени обратно собствени акции	0	0		
Доход от текущата година	4 414	4 414		
Междинни дивиденти	0	0		
Малцинствено участие	0	0		
ОБЩО КАПИТАЛ	**210 084**	**210 084**		
ОБЩО ПАСИВИ И КАПИТАЛ	**1 920 446**	**777 640**	**901 121**	**241 685**

СИБАНК

ОТЧЕТ ЗА ДОХОДИТЕ
(декември 2009 г.)

(хил. лв.)

	Обща сума	в това число		
		в левове	в евро	в други валути
ПРОДЪЛЖАВАЩИ (НЕПРЕУСТАНОВЕНИ) ДЕЙНОСТИ				
Финансови и оперативни приходи и разходи	95 548	67 253	37 105	-8 810
Приходи от лихви	139 555	66 132	72 531	892
Разходи за лихви	78 183	25 975	41 918	10 290
Разходи за акционерен капитал, платим при поискване	0	0		
Приходи от дивиденти	25	25	0	0
Приходи от такси и комисиони	32 310	24 371	7 295	644
Разходи за такси и комисиони	1 667	808	803	56
Нетни реализирани печалби (загуби) от финансови активи и финансови пасиви, отчитани не по справедлива стойност в печалбата или загубата	179	179		
Нетни печалби (загуби) от финансови активи и пасиви, държани за търгуване	-346	-346		
Нетни печалби (загуби) от финансови активи и пасиви, отчитани по справедлива стойност в печалбата или загубата	0	0		
Нетни печалби (загуби) от отчитане на хеджиране	0	0		
Нетни валутни разлики	2 607	2 607		
Нетни печалби (загуби) от отписани активи, различни от държаните за продажба	6	6		
Други оперативни приходи	1 062	1 062		
Други оперативни разходи	0	0		
Административни разходи	60 735			
Амортизация	5 353			
Провизии	8			
Обезценка	24 546			
Отрицателна репутация, призната незабавно в печалбата или загубата	0			
Дял от печалбата или загубата в асоциирани и съвместни предприятия, отчитани по метода на собствения капитал	0			
Печалба или загуба от нетекущи активи и групи от активи за изваждане от употреба, класифицирани като държани за продажба, без да са определени за преустановени дейности	0			
ОБЩО ПЕЧАЛБА ИЛИ ЗАГУБА ОТ ПРОДЪЛЖАВАЩИ (НЕПРЕУСТАНОВЕНИ) ДЕЙНОСТИ ПРЕДИ ДАНЪЧНИ ОТЧИСЛЕНИЯ	**4 906**			
Данъчен разход (приход), свързан с печалбата или загубата от продължаващи (непреустановени) дейности	492			
ОБЩО ПЕЧАЛБА ИЛИ ЗАГУБА ОТ ПРОДЪЛЖАВАЩИ (НЕПРЕУСТАНОВЕНИ) ДЕЙНОСТИ СЛЕД ДАНЪЧНИ ОТЧИСЛЕНИЯ	**4 414**			
Печалба или загуба след данъчни отчисления от преустановени дейности	0			
ОБЩО ПЕЧАЛБА ИЛИ ЗАГУБА СЛЕД ДАНЪЧНИ ОТЧИСЛЕНИЯ И ПРЕУСТАНОВЕНИ ДЕЙНОСТИ	**4 414**			
Печалба или загуба, свързана с малцинствено участие	0			
ПЕЧАЛБА ИЛИ ЗАГУБА, СВЪРЗАНА С АКЦИОНЕРИТЕ НА ПРЕДПРИЯТИЕТО-МАЙКА	**4 414**			

КРЕДИТИ И ПРИВЛЕЧЕНИ СРЕДСТВА КЪМ 31 ДЕКЕМВРИ 2009 г.

(хил. лв.)

	Общо	в това число		
		в левове	в евро	в други валути
КРЕДИТИ				
Кредити и аванси (бруто)	**1 710 051**	**617 767**	**965 655**	**126 629**
Централни правителства	5435	1334	4101	0
Кредитни институции	267304	2036	145403	119865
Институции, различни от кредитни	78043	46382	31661	0
Предприятия (корпоративни клиенти)	919863	237370	675931	6562
Експозиции на дребно	439406	330645	108559	202
Жилищни ипотечни кредити за физически лица	*187277*	*89320*	*97937*	*20*
Потребителски кредити	*252129*	*241325*	*10622*	*182*
ПРИВЛЕЧЕНИ СРЕДСТВА				
Привлечени средства	**1 706 919**	**564 158**	**901 080**	**241 681**
От кредитни институции	*118591*	*8958*	*109592*	*41*
Депозити	66311	5920	60350	41
Споразумения за обратно изкупуване (репо-сделки)	0	0	0	0
Ползвани краткосрочни кредити (финансирания)	0	0	0	0
Ползвани дългосрочни кредити (финансирания)	52280	3038	49242	0
От институции, различни от кредитни	*620678*	*350796*	*215535*	*54347*
Депозити	620678	350796	215535	54347
Споразумения за обратно изкупуване (репо-сделки)	0	0	0	0
Ползвани краткосрочни кредити (финансирания)	0	0	0	0
Ползвани дългосрочни кредити (финансирания)	0	0	0	0
От граждани и домакинства	*889306*	*204404*	*497609*	*187293*
Подчинен срочен дълг	*78344*	*0*	*78344*	*0*
Дългово-капиталови (хибридни) инструменти	*0*	*0*	*0*	*0*

СТАТУТ, ОРГАНИ НА УПРАВЛЕНИЕ И АКЦИОНЕРНО УЧАСТИЕ

Лиценз, издаден от БНБ	Решение № 26 от 27 януари 1995 г.; Заповед № РД 22-482 от 29 септември 2000 г. за промяна в името. Лицензът е актуализиран в съответствие със Закона за кредитните институции със Заповед № 100-00502 от 18 ноември 1999 г. на управителя на БНБ; актуализация на лиценза за извършване на банкова дейност със Заповед № РД 22-2255 от 16 ноември 2009 г. на управителя на БНБ
Съдебна регистрация	Решение № 1 от 8 март 1995 г. на Софийския градски съд по фирмено дело № 2757 от 1995 г., парт. № 665, т. 12, рег. II, с. 126, преregистрирана в Търговския регистър към Агенцията по вписванията с ЕИК 831686320 съгласно удостоверение № 20080227204600 от 27 февруари 2008 г.
Адрес на централата	София 1000, ул. „Славянска“ № 2 тел. 02/9399 240; 9399 400 интернет страница: www.eibank.bg; www.cibank.bg
Органи на управление	
Надзорен съвет	Цветелина Бориславова Карагьозова – председател
	Джон Холус
	Весела Николова Станчева-Минчева
	Дирк Мампай
	Рони Делшамбър
	Бойко Димитров Димитрачков
Управителен съвет	Васил Стефанов Симов – председател и изпълнителен директор
	Петър Гроздев Андронов – главен изпълнителен директор
	Александър Димитров Димитров – изпълнителен директор
	Франк Янсен
Акционери (акционерно участие над 10%)	
	KBC BANK N.V. – 81.69%
	Цветелина Бориславова Карагьозова – 18.31%
Одитор	ЪРНСТ & ЯНГ Одит ООД

СИТИБАНК Н.А. – КЛОН СОФИЯ

БАЛАНС КЪМ 31 ДЕКЕМВРИ 2009 г.

(хил. лв.)

	Балансова стойност	в това число		
		в левове	в евро	в други валути
АКТИВИ				
Парични средства и парични салда при централни банки	28 295	28 076	111	108
Финансови активи, държани за търгуване	4 874	0	2 657	2 217
Финансови активи, отчитани по справедлива стойност в печалбата или загубата	0	0	0	0
Финансови активи на разположение за продажба	53 067	53 067	0	0
Кредити и вземания (включително финансов лизинг)	300 487	76 165	200 180	24 142
Инвестиции, държани до падеж	0	0	0	0
Деривати – отчитане на хеджиране	0	0	0	0
Промени в справедливата стойност на хеджирани позиции в портфейл, хеджиран за лихвен риск	0	0	0	0
Материални активи	754	754	0	0
Нематериални активи	19	19	0	0
Инвестиции в асоциирани, дъщерни и съвместни предприятия (отчитани по метода на собствения капитал, включително репутация)	0	0	0	0
Данъчни активи	162	162	0	0
Други активи	1 000	180	776	44
Нетекущи активи и групи от активи за изваждане от употреба, класифицирани като държани за продажба	0	0	0	0
ОБЩО АКТИВИ	**388 658**	**158 423**	**203 724**	**26 511**
ПАСИВИ				
Депозити от централни банки	0	0	0	0
Финансови пасиви, държани за търгуване	3 795	0	1 330	2 465
Финансови пасиви, отчитани по справедлива стойност в печалбата или загубата	0	0	0	0
Финансови пасиви, отчитани по амортизирана стойност	358 204	211 350	127 035	19 819
Финансови пасиви, свързани с прехвърлени финансови активи	0	0	0	0
Деривати – отчитане на хеджиране	0	0	0	0
Промени в справедливата стойност на хеджирани позиции в портфейл, хеджиран за лихвен риск	0	0	0	0
Провизии	0	0	0	0
Данъчни пасиви	569	569	0	0
Други пасиви	4 562	2 032	2 345	185
Дялов капитал, платим при поискване (например кооперативни акции)	0	0	0	0
Пасиви, включени в групи от пасиви за изваждане от употреба, класифицирани като държани за продажба	0	0	0	0
ОБЩО ПАСИВИ	**367 130**	**213 951**	**130 710**	**22 469**
КАПИТАЛ И МАЛЦИНСТВЕНО УЧАСТИЕ				
Емитиран капитал	0	0		
Премиен резерв	0	0		
Друг капитал	159	159		
Преоценъчни резерви и други оценъчни разлики от:	346	346		
Резерви (включително неразпределени печалби)	0	0		
Изкупени обратно собствени акции	0	0		
Доход от текущата година	21 023	21 023		
Междинни дивиденти	0	0		
Малцинствено участие	0	0		
ОБЩО КАПИТАЛ	**21 528**	**21 528**		
ОБЩО ПАСИВИ И КАПИТАЛ	**388 658**	**235 479**	**130 710**	**22 469**

СИТИБАНК Н.А. – КЛОН СОФИЯ

ОТЧЕТ ЗА ДОХОДИТЕ
(декември 2009 г.)

(хил. лв.)

	Обща сума	в това число		
		в левове	в евро	в други валути
ПРОДЪЛЖАВАЩИ (НЕПРЕУСТАНОВЕНИ) ДЕЙНОСТИ				
Финансови и оперативни приходи и разходи	33 150	26 513	6 355	282
Приходи от лихви	10 217	6 373	3 671	173
Разходи за лихви	3 679	3 168	450	61
Разходи за акционерен капитал, платим при поискване	0	0		
Приходи от дивиденти	0	0	0	0
Приходи от такси и комисиони	6 628	3 187	3 246	195
Разходи за такси и комисиони	933	796	112	25
Нетни реализирани печалби (загуби) от финансови активи и финансови пасиви, отчитани не по справедлива стойност в печалбата или загубата	4	4		
Нетни печалби (загуби) от финансови активи и пасиви, държани за търгуване	19 508	19 508		
Нетни печалби (загуби) от финансови активи и пасиви, отчитани по справедлива стойност в печалбата или загубата	0	0		
Нетни печалби (загуби) от отчитане на хеджиране	0	0		
Нетни валутни разлики	2 081	2 081		
Нетни печалби (загуби) от отписани активи, различни от държаните за продажба	-27	-27		
Други оперативни приходи	78	78		
Други оперативни разходи	727	727		
Административни разходи	9 605			
Амортизация	254			
Провизии	0			
Обезценка	-110			
Отрицателна репутация, призната незабавно в печалбата или загубата	0			
Дял от печалбата или загубата в асоциирани и съвместни предприятия, отчитани по метода на собствения капитал	0			
Печалба или загуба от нетекущи активи и групи от активи за изваждане от употреба, класифицирани като държани за продажба, без да са определени за преустановени дейности	0			
ОБЩО ПЕЧАЛБА ИЛИ ЗАГУБА ОТ ПРОДЪЛЖАВАЩИ (НЕПРЕУСТАНОВЕНИ) ДЕЙНОСТИ ПРЕДИ ДАНЪЧНИ ОТЧИСЛЕНИЯ	**23 401**			
Данъчен разход (приход), свързан с печалбата или загубата от продължаващи (непреустановени) дейности	2 378			
ОБЩО ПЕЧАЛБА ИЛИ ЗАГУБА ОТ ПРОДЪЛЖАВАЩИ (НЕПРЕУСТАНОВЕНИ) ДЕЙНОСТИ СЛЕД ДАНЪЧНИ ОТЧИСЛЕНИЯ	**21 023**			
Печалба или загуба след данъчни отчисления от преустановени дейности	0			
ОБЩО ПЕЧАЛБА ИЛИ ЗАГУБА СЛЕД ДАНЪЧНИ ОТЧИСЛЕНИЯ И ПРЕУСТАНОВЕНИ ДЕЙНОСТИ	**21 023**			
Печалба или загуба, свързана с малцинствено участие	0			
ПЕЧАЛБА ИЛИ ЗАГУБА, СВЪРЗАНА С АКЦИОНЕРИТЕ НА ПРЕДПРИЯТИЕТО-МАЙКА	**21 023**			

КРЕДИТИ И ПРИВЛЕЧЕНИ СРЕДСТВА КЪМ 31 ДЕКЕМВРИ 2009 г.

(хил. лв.)

	Общо	в това число		
		в левове	в евро	в други валути
КРЕДИТИ				
Кредити и аванси (бруто)	**301 367**	**76 401**	**200 798**	**24 168**
Централни правителства	0	0	0	0
Кредитни институции	165 847	40 042	105 641	20 164
Институции, различни от кредитни	14	7	7	0
Предприятия (корпоративни клиенти)	135 506	36 352	95 150	4 004
Експозиции на дребно	0	0	0	0
Жилищни ипотечни кредити за физически лица	*0*	*0*	*0*	*0*
Потребителски кредити	*0*	*0*	*0*	*0*
ПРИВЛЕЧЕНИ СРЕДСТВА				
Привлечени средства	**358 204**	**211 352**	**127 034**	**19 818**
От кредитни институции	*41 526*	*41 526*	*0*	*0*
Депозити	41 526	41 526	0	0
Споразумения за обратно изкупуване (репо-сделки)	0	0	0	0
Ползвани краткосрочни кредити (финансирания)	0	0	0	0
Ползвани дългосрочни кредити (финансирания)	0	0	0	0
От институции, различни от кредитни	*313 217*	*169 501*	*123 937*	*19 779*
Депозити	313 217	169 501	123 937	19 779
Споразумения за обратно изкупуване (репо-сделки)	0	0	0	0
Ползвани краткосрочни кредити (финансирания)	0	0	0	0
Ползвани дългосрочни кредити (финансирания)	0	0	0	0
От граждани и домакинства	*3 461*	*325*	*3 097*	*39*
Подчинен срочен дълг	*0*	*0*	*0*	*0*
Дългово-капиталови (хибридни) инструменти	*0*	*0*	*0*	*0*

СИТИБАНК Н.А. – КЛОН СОФИЯ

СТАТУТ, ОРГАНИ НА УПРАВЛЕНИЕ И АКЦИОНЕРНО УЧАСТИЕ

Лиценз, издаден от БНБ	Заповед № РД 22-319 от 22 юни 2000 г. на управителя на БНБ относно предоставяне на разрешение на Ситибанк Н. А. със седалище Ню Йорк, САЩ, да извършва банкова дейност на територията на Република България чрез клон в София; Заповед № РД 22-319 от 11 декември 2000 г. за допълнение на Заповед № РД 22-319 от 22 юни 2000 г., с която на Ситибанк Н. А. − клон София, се разрешава да извършва сделките по чл. 1, ал. 2, т. 4 от Закона за банките с изключение на покупка на акции и на поемане на емисии на акции за собствена сметка. Със Заповед № РД 22-2279 от 25 октомври 2007 г. лицензът е актуализиран в съответствие с изискванията на Закона за кредитните институции
Съдебна регистрация	Решение № 1 на Софийския градски съд от 6 юли 2000 г., фирмено дело № 8611 от 2000 г., парт. № 57183, т. 627, рег. I, с. 132, преерегистрирана в Търговския регистър към Агенцията по вписванията с ЕИК 130325402 съгласно удостоверение № 20090430100728 от 30 април 2009 г.
Адрес на клона	София 1000, бул. „Княгиня Мария-Луиза“ № 2, ет. 5 тел. 02/9175 100 интернет страница: www.citibank.com/bulgaria
Органи на управление	
Управителен съвет	Пламен Николов Гонков Бориславa Стоянова Жерева-Наймушина Стефан Николаев Иванов Чавдар Петров Рисин
Акционери (акционерно участие над 10%)	Собственост на „Ситибанк Н.А.“ АД, САЩ
Одитор	Избран от централата

БАЛАНС КЪМ 31 ДЕКЕМВРИ 2009 г.

(хил. лв.)

	Балансова стойност	в това число		
		в левове	в евро	в други валути
АКТИВИ				
Парични средства и парични салда при централни банки	181 779	146 754	29 396	5 629
Финансови активи, държани за търгуване	54 860	43 399	11 461	0
Финансови активи, отчитани по справедлива стойност в печалбата или загубата	0	0	0	0
Финансови активи на разположение за продажба	49 388	35 379	7 432	6 577
Кредити и вземания (включително финансов лизинг)	2 486 535	996 603	1 347 423	142 509
Инвестиции, държани до падеж	0	0	0	0
Деривати – отчитане на хеджиране	0	0	0	0
Промени в справедливата стойност на хеджирани позиции в портфейл, хеджиран за лихвен риск	0	0	0	0
Материални активи	83 469	83 469	0	0
Нематериални активи	12 606	12 606	0	0
Инвестиции в асоциирани, дъщерни и съвместни предприятия (отчитани по метода на собствения капитал, включително репутация)	5 878	5 878	0	0
Данъчни активи	1 212	1 212	0	0
Други активи	13 009	2 751	10 230	28
Нетекущи активи и групи от активи за изваждане от употреба, класифицирани като държани за продажба	0	0	0	0
ОБЩО АКТИВИ	**2 888 736**	**1 328 051**	**1 405 942**	**154 743**
ПАСИВИ				
Депозити от централни банки	0	0	0	0
Финансови пасиви, държани за търгуване	6 554	873	5 681	0
Финансови пасиви, отчитани по справедлива стойност в печалбата или загубата	0	0	0	0
Финансови пасиви, отчитани по амортизирана стойност	2 509 745	743 863	1 566 384	199 498
Финансови пасиви, свързани с прехвърлени финансови активи	0	0	0	0
Деривати – отчитане на хеджиране	0	0	0	0
Промени в справедливата стойност на хеджирани позиции в портфейл, хеджиран за лихвен риск	0	0	0	0
Провизии	937	937	0	0
Данъчни пасиви	3 750	3 750	0	0
Други пасиви	17 714	11 817	3 568	2 329
Дялов капитал, платим при поискване (например кооперативни акции)	0	0	0	0
Пасиви, включени в групи от пасиви за изваждане от употреба, класифицирани като държани за продажба	0	0	0	0
ОБЩО ПАСИВИ	**2 538 700**	**761 240**	**1 575 633**	**201 827**
КАПИТАЛ И МАЛЦИНСТВЕНО УЧАСТИЕ				
Емитиран капитал	33 674	33 674		
Премиен резерв	45 070	45 070		
Друг капитал	0	0		
Преоценъчни резерви и други оценъчни разлики от:	33 104	33 104		
Резерви (включително неразпределени печалби)	215 553	215 553		
Изкупени обратно собствени акции	0	0		
Доход от текущата година	22 635	22 635		
Междинни дивиденти	0	0		
Малцинствено участие	0	0		
ОБЩО КАПИТАЛ	**350 036**	**350 036**		
ОБЩО ПАСИВИ И КАПИТАЛ	**2 888 736**	**1 111 276**	**1 575 633**	**201 827**

SOCIETE GENERALE
ЕКСПРЕСБАНК

ОТЧЕТ ЗА ДОХОДИТЕ
(декември 2009 г.)

(хил. лв.)

	Обща сума	в това число		
		в левове	в евро	в други валути
ПРОДЪЛЖАВАЩИ (НЕПРЕУСТАНОВЕНИ) ДЕЙНОСТИ				
Финансови и оперативни приходи и разходи	139 265	142 305	-3 128	88
Приходи от лихви	159 451	157 938	1 490	23
Разходи за лихви	57 064	49 967	6 582	515
Разходи за акционерен капитал, платим при поискване	0	0		
Приходи от дивиденти	1	1	0	0
Приходи от такси и комисиони	34 718	31 890	2 213	615
Разходи за такси и комисиони	5 225	4 941	249	35
Нетни реализирани печалби (загуби) от финансови активи и финансови пасиви, отчитани не по справедлива стойност в печалбата или загубата	-402	-402		
Нетни печалби (загуби) от финансови активи и пасиви, държани за търгуване	7 194	7 194		
Нетни печалби (загуби) от финансови активи и пасиви, отчитани по справедлива стойност в печалбата или загубата	0	0		
Нетни печалби (загуби) от отчитане на хеджиране	0	0		
Нетни валутни разлики	0	0		
Нетни печалби (загуби) от отписани активи, различни от държаните за продажба	88	88		
Други оперативни приходи	681	681		
Други оперативни разходи	177	177		
Административни разходи	66 819			
Амортизация	11 348			
Провизии	85			
Обезценка	35 870			
Отрицателна репутация, призната незабавно в печалбата или загубата	0			
Дял от печалбата или загубата в асоциирани и съвместни предприятия, отчитани по метода на собствения капитал	0			
Печалба или загуба от нетекущи активи и групи от активи за изваждане от употреба, класифицирани като държани за продажба, без да са определени за преустановени дейности	0			
ОБЩО ПЕЧАЛБА ИЛИ ЗАГУБА ОТ ПРОДЪЛЖАВАЩИ (НЕПРЕУСТАНОВЕНИ) ДЕЙНОСТИ ПРЕДИ ДАНЪЧНИ ОТЧИСЛЕНИЯ	**25 143**			
Данъчен разход (приход), свързан с печалбата или загубата от продължаващи (непреустановени) дейности	2 508			
ОБЩО ПЕЧАЛБА ИЛИ ЗАГУБА ОТ ПРОДЪЛЖАВАЩИ (НЕПРЕУСТАНОВЕНИ) ДЕЙНОСТИ СЛЕД ДАНЪЧНИ ОТЧИСЛЕНИЯ	**22 635**			
Печалба или загуба след данъчни отчисления от преустановени дейности	0			
ОБЩО ПЕЧАЛБА ИЛИ ЗАГУБА СЛЕД ДАНЪЧНИ ОТЧИСЛЕНИЯ И ПРЕУСТАНОВЕНИ ДЕЙНОСТИ	**22 635**			
Печалба или загуба, свързана с малцинствено участие	0			
ПЕЧАЛБА ИЛИ ЗАГУБА, СВЪРЗАНА С АКЦИОНЕРИТЕ НА ПРЕДПРИЯТИЕТО-МАЙКА	**22 635**			

КРЕДИТИ И ПРИВЛЕЧЕНИ СРЕДСТВА КЪМ 31 ДЕКЕМВРИ 2009 г.

(хил. лв.)

	Общо	в това число		
		в левове	в евро	в други валути
КРЕДИТИ				
Кредити и аванси (бруто)	**2 543 891**	**1 053 959**	**1 347 423**	**142 509**
Централни правителства	3 899	3 899	0	0
Кредитни институции	271 231	54 528	104 026	112 677
Институции, различни от кредитни	48 882	2	48 880	0
Предприятия (корпоративни клиенти)	1 428 768	331 958	1 068 902	27 908
Експозиции на дребно	791 111	663 572	125 615	1 924
Жилищни ипотечни кредити за физически лица	*144 194*	*48 188*	*95 012*	*994*
Потребителски кредити	*646 917*	*615 384*	*30 603*	*930*
ПРИВЛЕЧЕНИ СРЕДСТВА				
Привлечени средства	**2 509 745**	**743 863**	**1 566 384**	**199 498**
От кредитни институции	*1 019 950*	*70 942*	*921 656*	*27 352*
Депозити	962 164	31 317	903 495	27 352
Споразумения за обратно изкупуване (репо-сделки)	0	0	0	0
Ползвани краткосрочни кредити (финансирания)	0	0	0	0
Ползвани дългосрочни кредити (финансирания)	57 786	39 625	18 161	0
От институции, различни от кредитни	*562 911*	*317 710*	*191 980*	*53 221*
Депозити	561 245	316 044	191 980	53 221
Споразумения за обратно изкупуване (репо-сделки)	0	0	0	0
Ползвани краткосрочни кредити (финансирания)	0	0	0	0
Ползвани дългосрочни кредити (финансирания)	1 666	1 666	0	0
От граждани и домакинства	*838 719*	*355 211*	*364 583*	*118 925*
Подчинен срочен дълг	*88 165*	*0*	*88 165*	*0*
Дългово-капиталови (хибридни) инструменти	*0*	*0*	*0*	*0*

SOCIETE GENERALE ЕКСПРЕСБАНК

СТАТУТ, ОРГАНИ НА УПРАВЛЕНИЕ И АКЦИОНЕРНО УЧАСТИЕ

Лиценз, издаден от БНБ	Лиценз № 00246 от 4 юни 1993 г., актуализиран в съответствие със Закона за кредитните институции със Заповед № РД 22-0848 от 7 май 2007 г. на управителя на БНБ
Съдебна регистрация	Решение № 4024 от 24 юни 1993 г. на Варненския окръжен съд. Със Заповед № РД 22-1387 от 29 юли 2005 г. на подуправителя на БНБ е разрешено на „СЖ Експресбанк“ АД да измени наименованието си на „Сосиете Женерал Експресбанк“ АД. Промяната е вписана в Регистъра на търговските дружества, воден при Варненския окръжен съд. Пререгистрирана в Търговския регистър към Агенцията по вписванията с ЕИК 813071350 съгласно удостоверение № 20080411121833 от 11 април 2008 г.
Адрес на централата	Варна 9000, бул. „Владислав Варненчик“ № 92 тел. 052/686 100; 02/937 04 76 интернет страница: www.sgeb.bg
Органи на управление	
Надзорен съвет	Мартин Михайлов Заимов – председател
	Патрик Пиер Желан
	Перин Мари Женвиев Сеголен Жилбер
	Жан Луи Матеи
Управителен съвет	Филип Шарл Лот – председател и главен изпълнителен директор
	Иван Виктор Мирошников – изпълнителен директор
	Еленка Петрова Бакалова – изпълнителен директор
	Живка Стоянова Сарачинова – член и прокурист
	Даниела Димитрова Христова – член и прокурист
	Мария Койчева Русева – член и прокурист
Акционери (акционерно участие над 10%)	
	Сосиете Женерал, Париж – 99.38%
Одитор	ЪРНСТ & ЯНГ Одит ООД

ТЕ-ДЖЕ ЗИРААТ БАНКАСЪ – КЛОН СОФИЯ

БАЛАНС КЪМ 31 ДЕКЕМВРИ 2009 г.

(хил. лв.)

	Балансова стойност	в това число		
		в левове	в евро	в други валути
АКТИВИ				
Парични средства и парични салда при централни банки	2 009	748	952	309
Финансови активи, държани за търгуване	0	0	0	0
Финансови активи, отчитани по справедлива стойност в печалбата или загубата	0	0	0	0
Финансови активи на разположение за продажба	10 138	0	10 138	0
Кредити и вземания (включително финансов лизинг)	26 646	3 061	19 165	4 420
Инвестиции, държани до падеж	0	0	0	0
Деривати – отчитане на хеджиране	0	0	0	0
Промени в справедливата стойност на хеджирани позиции в портфейл, хеджиран за лихвен риск	0	0	0	0
Материални активи	293	293	0	0
Нематериални активи	191	191	0	0
Инвестиции в асоциирани, дъщерни и съвместни предприятия (отчитани по метода на собствения капитал, включително репутация)	0	0	0	0
Данъчни активи	40	40	0	0
Други активи	71	58	13	0
Нетекущи активи и групи от активи за изваждане от употреба, класифицирани като държани за продажба	0	0	0	0
ОБЩО АКТИВИ	**39 388**	**4 391**	**30 268**	**4 729**
ПАСИВИ				
Депозити от централни банки	0	0	0	0
Финансови пасиви, държани за търгуване	0	0	0	0
Финансови пасиви, отчитани по справедлива стойност в печалбата или загубата	0	0	0	0
Финансови пасиви, отчитани по амортизирана стойност	11 687	2 364	5 138	4 185
Финансови пасиви, свързани с прехвърлени финансови активи	0	0	0	0
Деривати – отчитане на хеджиране	0	0	0	0
Промени в справедливата стойност на хеджирани позиции в портфейл, хеджиран за лихвен риск	0	0	0	0
Провизии	90	90	0	0
Данъчни пасиви	120	120	0	0
Други пасиви	1 017	114	892	11
Дялов капитал, платим при поискване (например кооперативни акции)	0	0	0	0
Пасиви, включени в групи от пасиви за изваждане от употреба, класифицирани като държани за продажба	0	0	0	0
ОБЩО ПАСИВИ	**12 914**	**2 688**	**6 030**	**4 196**
КАПИТАЛ И МАЛЦИНСТВЕНО УЧАСТИЕ				
Емитиран капитал	0	0		
Премиен резерв	0	0		
Друг капитал	0	0		
Преоценъчни резерви и други оценъчни разлики от:	-2 372	-2 372		
Резерви (включително неразпределени печалби)	28 590	28 590		
Изкупени обратно собствени акции	0	0		
Доход от текущата година	256	256		
Междинни дивиденти	0	0		
Малцинствено участие	0	0		
ОБЩО КАПИТАЛ	**26 474**	**26 474**		
ОБЩО ПАСИВИ И КАПИТАЛ	**39 388**	**29 162**	**6 030**	**4 196**

ТЕ-ДЖЕ ЗИРААТ БАНКАСЪ – КЛОН СОФИЯ

ОТЧЕТ ЗА ДОХОДИТЕ
(декември 2009 г.)

(хил. лв.)

	Обща сума	в това число		
		в левове	в евро	в други валути
ПРОДЪЛЖАВАЩИ (НЕПРЕУСТАНОВЕНИ) ДЕЙНОСТИ				
Финансови и оперативни приходи и разходи	1 853	367	1 374	112
Приходи от лихви	1 831	230	1 444	157
Разходи за лихви	228	9	154	65
Разходи за акционерен капитал, платим при поискване	0	0		
Приходи от дивиденти	0	0	0	0
Приходи от такси и комисиони	181	67	93	21
Разходи за такси и комисиони	12	2	9	1
Нетни реализирани печалби (загуби) от финансови активи и финансови пасиви, отчитани не по справедлива стойност в печалбата или загубата	0	0		
Нетни печалби (загуби) от финансови активи и пасиви, държани за търгуване	49	49		
Нетни печалби (загуби) от финансови активи и пасиви, отчитани по справедлива стойност в печалбата или загубата	0	0		
Нетни печалби (загуби) от отчитане на хеджиране	0	0		
Нетни валутни разлики	27	27		
Нетни печалби (загуби) от отписани активи, различни от държаните за продажба	0	0		
Други оперативни приходи	5	5		
Други оперативни разходи	0	0		
Административни разходи	1 519			
Амортизация	51			
Провизии	0			
Обезценка	0			
Отрицателна репутация, призната незабавно в печалбата или загубата	0			
Дял от печалбата или загубата в асоциирани и съвместни предприятия, отчитани по метода на собствения капитал	0			
Печалба или загуба от нетекущи активи и групи от активи за изваждане от употреба, класифицирани като държани за продажба, без да са определени за преустановени дейности	0			
ОБЩО ПЕЧАЛБА ИЛИ ЗАГУБА ОТ ПРОДЪЛЖАВАЩИ (НЕПРЕУСТАНОВЕНИ) ДЕЙНОСТИ ПРЕДИ ДАНЪЧНИ ОТЧИСЛЕНИЯ	**283**			
Данъчен разход (приход), свързан с печалбата или загубата от продължаващи (непреустановени) дейности	27			
ОБЩО ПЕЧАЛБА ИЛИ ЗАГУБА ОТ ПРОДЪЛЖАВАЩИ (НЕПРЕУСТАНОВЕНИ) ДЕЙНОСТИ СЛЕД ДАНЪЧНИ ОТЧИСЛЕНИЯ	**256**			
Печалба или загуба след данъчни отчисления от преустановени дейности	0			
ОБЩО ПЕЧАЛБА ИЛИ ЗАГУБА СЛЕД ДАНЪЧНИ ОТЧИСЛЕНИЯ И ПРЕУСТАНОВЕНИ ДЕЙНОСТИ	**256**			
Печалба или загуба, свързана с малцинствено участие	0			
ПЕЧАЛБА ИЛИ ЗАГУБА, СВЪРЗАНА С АКЦИОНЕРИТЕ НА ПРЕДПРИЯТИЕТО-МАЙКА	**256**			

КРЕДИТИ И ПРИВЛЕЧЕНИ СРЕДСТВА КЪМ 31 ДЕКЕМВРИ 2009 г.

(хил. лв.)

	Общо	в това число		
		в левове	в евро	в други валути
КРЕДИТИ				
Кредити и аванси (бруто)	**26 646**	**3 061**	**19 165**	**4 420**
Централни правителства	0	0	0	0
Кредитни институции	22456	1404	16718	4334
Институции, различни от кредитни	0	0	0	0
Предприятия (корпоративни клиенти)	3700	1403	2270	27
Експозиции на дребно	490	254	177	59
Жилищни ипотечни кредити за физически лица	*92*	*92*	*0*	*0*
Потребителски кредити	*398*	*162*	*177*	*59*
ПРИВЛЕЧЕНИ СРЕДСТВА				
Привлечени средства	**11 687**	**2 364**	**5 138**	**4 185**
От кредитни институции	*224*	*0*	*154*	*70*
Депозити	224	0	154	70
Споразумения за обратно изкупуване (репо-сделки)	0	0	0	0
Ползвани краткосрочни кредити (финансирания)	0	0	0	0
Ползвани дългосрочни кредити (финансирания)	0	0	0	0
От институции, различни от кредитни	*6265*	*1682*	*2320*	*2263*
Депозити	6265	1682	2320	2263
Споразумения за обратно изкупуване (репо-сделки)	0	0	0	0
Ползвани краткосрочни кредити (финансирания)	0	0	0	0
Ползвани дългосрочни кредити (финансирания)	0	0	0	0
От граждани и домакинства	*5198*	*682*	*2664*	*1852*
Подчинен срочен дълг	*0*	*0*	*0*	*0*
Дългово-капиталови (хибридни) инструменти	*0*	*0*	*0*	*0*

ТЕ-ДЖЕ ЗИРААТ БАНКАСЪ – КЛОН СОФИЯ

СТАТУТ, ОРГАНИ НА УПРАВЛЕНИЕ И АКЦИОНЕРНО УЧАСТИЕ

Лиценз, издаден от БНБ	Заповед № 100-000218 от 26 юни 1998 г. на управителя на БНБ; Заповед № РД 22-512 от 19 октомври 2000 г. изменя точка 6 за сделките по чл. 54, ал. 1 от ЗППЦК и отменя точка 9; Заповед № РД 22-458 от 2 октомври 2001 г. на управителя на БНБ отменя точка 6. Със Заповед № РД 22-2280 от 25 октомври 2007 г. лицензът е актуализиран в съответствие с изискванията на Закона за кредитните институции
Съдебна регистрация	Фирмено дело № 8801 от 1998 г. на Софийския градски съд, парт. № 863, т. 15, с. 173
Адрес на клона	София 1000, пл. „Света Неделя“ № 19 тел. 02/980 00 87 интернет страница: www.ziraatbank.bg
Органи на управление	
Управителен съвет	Сезгин Баяр – управител
	Озкан Демироглу – зам.-управител
	Фазилет Чавдар – зам.-управител
Акционери (акционерно участие над 10%)	
	Изцяло собственост на Те-Дже Зираат Банкасъ, Анкара
Одитор	Избран от централата

БАЛАНС КЪМ 31 ДЕКЕМВРИ 2009 г.

(хил. лв.)

	Балансова стойност	в това число		
		в левове	в евро	в други валути
АКТИВИ				
Парични средства и парични салда при централни банки	26 712	12 397	13 016	1 299
Финансови активи, държани за търгуване	5 762	2 811	2 951	0
Финансови активи, отчитани по справедлива стойност в печалбата или загубата	0	0	0	0
Финансови активи на разположение за продажба	217	216	1	0
Кредити и вземания (включително финансов лизинг)	245 985	131 656	94 956	19 373
Инвестиции, държани до падеж	45 806	23 508	22 298	0
Деривати – отчитане на хеджиране	0	0	0	0
Промени в справедливата стойност на хеджирани позиции в портфейл, хеджиран за лихвен риск	0	0	0	0
Материални активи	4 740	4 740	0	0
Нематериални активи	174	174	0	0
Инвестиции в асоциирани, дъщерни и съвместни предприятия (отчитани по метода на собствения капитал, включително репутация)	0	0	0	0
Данъчни активи	122	122	0	0
Други активи	887	492	391	4
Нетекущи активи и групи от активи за изваждане от употреба, класифицирани като държани за продажба	3 084	3 084	0	0
ОБЩО АКТИВИ	**333 489**	**179 200**	**133 613**	**20 676**
ПАСИВИ				
Депозити от централни банки	0	0	0	0
Финансови пасиви, държани за търгуване	0	0	0	0
Финансови пасиви, отчитани по справедлива стойност в печалбата или загубата	0	0	0	0
Финансови пасиви, отчитани по амортизирана стойност	291 781	87 909	147 186	56 686
Финансови пасиви, свързани с прехвърлени финансови активи	0	0	0	0
Деривати – отчитане на хеджиране	0	0	0	0
Промени в справедливата стойност на хеджирани позиции в портфейл, хеджиран за лихвен риск	0	0	0	0
Провизии	0	0	0	0
Данъчни пасиви	135	135	0	0
Други пасиви	1 485	631	828	26
Дялов капитал, платим при поискване (например кооперативни акции)	0	0	0	0
Пасиви, включени в групи от пасиви за изваждане от употреба, класифицирани като държани за продажба	0	0	0	0
ОБЩО ПАСИВИ	**293 401**	**88 675**	**148 014**	**56 712**
КАПИТАЛ И МАЛЦИНСТВЕНО УЧАСТИЕ				
Емитиран капитал	45 000	45 000		
Премиен резерв	0	0		
Друг капитал	0	0		
Преоценъчни резерви и други оценъчни разлики от:	347	347		
Резерви (включително неразпределени печалби)	-6 773	-6 773		
Изкупени обратно собствени акции	0	0		
Доход от текущата година	1 514	1 514		
Междинни дивиденти	0	0		
Малцинствено участие	0	0		
ОБЩО КАПИТАЛ	**40 088**	**40 088**		
ОБЩО ПАСИВИ И КАПИТАЛ	**333 489**	**128 763**	**148 014**	**56 712**

ТОКУДА БАНК АД

ОТЧЕТ ЗА ДОХОДИТЕ
(декември 2009 г.)

(хил. лв.)

	Обща сума	в това число		
		в левове	в евро	в други валути
ПРОДЪЛЖАВАЩИ (НЕПРЕУСТАНОВЕНИ) ДЕЙНОСТИ				
Финансови и оперативни приходи и разходи	14 080	12 284	1 520	276
Приходи от лихви	22 757	12 868	9 161	728
Разходи за лихви	12 203	3 445	7 993	765
Разходи за акционерен капитал, платим при поискване	0	0		
Приходи от дивиденти	1	1	0	0
Приходи от такси и комисиони	3 797	2 612	858	327
Разходи за такси и комисиони	694	174	506	14
Нетни реализирани печалби (загуби) от финансови активи и финансови пасиви, отчитани не по справедлива стойност в печалбата или загубата	83	83		
Нетни печалби (загуби) от финансови активи и пасиви, държани за търгуване	-908	-908		
Нетни печалби (загуби) от финансови активи и пасиви, отчитани по справедлива стойност в печалбата или загубата	0	0		
Нетни печалби (загуби) от отчитане на хеджиране	0	0		
Нетни валутни разлики	158	158		
Нетни печалби (загуби) от отписани активи, различни от държаните за продажба	-24	-24		
Други оперативни приходи	1 113	1 113		
Други оперативни разходи	0	0		
Административни разходи	10 099			
Амортизация	1 023			
Провизии	0			
Обезценка	1 329			
Отрицателна репутация, призната незабавно в печалбата или загубата	0			
Дял от печалбата или загубата в асоциирани и съвместни предприятия, отчитани по метода на собствения капитал	0			
Печалба или загуба от нетекущи активи и групи от активи за изваждане от употреба, класифицирани като държани за продажба, без да са определени за преустановени дейности	63			
ОБЩО ПЕЧАЛБА ИЛИ ЗАГУБА ОТ ПРОДЪЛЖАВАЩИ (НЕПРЕУСТАНОВЕНИ) ДЕЙНОСТИ ПРЕДИ ДАНЪЧНИ ОТЧИСЛЕНИЯ	**1 692**			
Данъчен разход (приход), свързан с печалбата или загубата от продължаващи (непреустановени) дейности	178			
ОБЩО ПЕЧАЛБА ИЛИ ЗАГУБА ОТ ПРОДЪЛЖАВАЩИ (НЕПРЕУСТАНОВЕНИ) ДЕЙНОСТИ СЛЕД ДАНЪЧНИ ОТЧИСЛЕНИЯ	**1 514**			
Печалба или загуба след данъчни отчисления от преустановени дейности	0			
ОБЩО ПЕЧАЛБА ИЛИ ЗАГУБА СЛЕД ДАНЪЧНИ ОТЧИСЛЕНИЯ И ПРЕУСТАНОВЕНИ ДЕЙНОСТИ	**1 514**			
Печалба или загуба, свързана с малцинствено участие	0			
ПЕЧАЛБА ИЛИ ЗАГУБА, СВЪРЗАНА С АКЦИОНЕРИТЕ НА ПРЕДПРИЯТИЕТО-МАЙКА	**1 514**			

КРЕДИТИ И ПРИВЛЕЧЕНИ СРЕДСТВА КЪМ 31 ДЕКЕМВРИ 2009 г.

(хил. лв.)

	Общо	в това число		
		в левове	в евро	в други валути
КРЕДИТИ				
Кредити и аванси (бруто)	**249 313**	**133 655**	**96 051**	**19 607**
Централни правителства	0	0	0	0
Кредитни институции	35 270	12 405	11 606	11 259
Институции, различни от кредитни	0	0	0	0
Предприятия (корпоративни клиенти)	169 875	85 574	76 069	8 232
Експозиции на дребно	44 168	35 676	8 376	116
Жилищни ипотечни кредити за физически лица	*6 236*	*3 888*	*2 348*	*0*
Потребителски кредити	*37 932*	*31 788*	*6 028*	*116*
ПРИВЛЕЧЕНИ СРЕДСТВА				
Привлечени средства	**291 781**	**87 909**	**147 186**	**56 686**
От кредитни институции	*27 746*	*17 939*	*5 666*	*4 141*
Депозити	9 197	4 900	156	4 141
Споразумения за обратно изкупуване (репо-сделки)	0	0	0	0
Ползвани краткосрочни кредити (финансирания)	0	0	0	0
Ползвани дългосрочни кредити (финансирания)	18 549	13 039	5 510	0
От институции, различни от кредитни	*91 473*	*33 819*	*14 829*	*42 825*
Депозити	87 964	30 310	14 829	42 825
Споразумения за обратно изкупуване (репо-сделки)	0	0	0	0
Ползвани краткосрочни кредити (финансирания)	0	0	0	0
Ползвани дългосрочни кредити (финансирания)	3 509	3 509	0	0
От граждани и домакинства	*172 562*	*36 151*	*126 691*	*9 720*
Подчинен срочен дълг	*0*	*0*	*0*	*0*
Дългово-капиталови (хибридни) инструменти	*0*	*0*	*0*	*0*

ТОКУДА БАНК АД

СТАТУТ, ОРГАНИ НА УПРАВЛЕНИЕ И АКЦИОНЕРНО УЧАСТИЕ

Лиценз, издаден от БНБ	№ 14004410 от 5 октомври 1994 г., издаден с Решение № 365 от 1 декември 1994 г. на УС на БНБ. Актуализация на лиценза в съответствие с изискванията на § 47 от Закона за банките със Заповед № 100-00571 от 23 декември 1999 г. на управителя на БНБ. Със Заповед № РД 22-147 от 30 януари 2003 г. – по чл. 1, ал. 1 и 2 от Закона за банките е издаден лиценз за извършване на сделки и в чужбина. Актуализиране на лиценза в съответствие със Закона за кредитните институции със Заповед № РД 22-0854 от 7 май 2007 г. на управителя на БНБ
Съдебна регистрация	Решение № 4196 от 15 юли 2002 г. на Пловдивския окръжен съд по фирмено дело № 4463 по описа за 2001 г. на Пловдивския окръжен съд, вписана в търговския регистър под парт. № 31, т. 23, с. 122, пререгистрирана в Търговския регистър към Агенцията по вписванията с ЕИК 813155318 съгласно удостоверение № 20080326092111 от 26 март 2008 г.
Адрес на централата	София 1000, ул. „Граф Игнатиев“ № 3 тел. 02/932 91 01 интернет страница: www.tcebank.com
Органи на управление	
Надзорен съвет	МБАЛ „Токуда болница – София“ АД, с представител Матей Драгомиров Матеев
	Интернешънъл хоспитал сървисиз Ко – Япония, с представител Ейджи Йошида
	Токушукай – София ЕООД, с представител Румен Славейков Сербезов
Управителен съвет	Стоян Пейков Стоянов – председател и прокурист
	Йонка Николова Кинова – изпълнителен директор
	Любомир Стоянчов Манолов – изпълнителен директор
	Станимир Боянов Михаилов – изпълнителен директор
	Николай Георгиев Димитров
Акционери (акционерно участие над 10%)	
	Интернешънъл хоспитал сървисиз Ко – 90.71%
Одитор	БДО АКЕРО ООД

БАЛАНС КЪМ 31 ДЕКЕМВРИ 2009 г.

(хил. лв.)

	Балансова стойност	в това число		
		в левове	в евро	в други валути
АКТИВИ				
Парични средства и парични салда при централни банки	35 655	21 949	13 396	310
Финансови активи, държани за търгуване	2	0	0	2
Финансови активи, отчитани по справедлива стойност в печалбата или загубата	0	0	0	0
Финансови активи на разположение за продажба	10 840	9 705	1 135	0
Кредити и вземания (включително финансов лизинг)	208 140	81 586	104 816	21 738
Инвестиции, държани до падеж	86 640	7 999	71 533	7 108
Деривати – отчитане на хеджиране	0	0	0	0
Промени в справедливата стойност на хеджирани позиции в портфейл, хеджиран за лихвен риск	0	0	0	0
Материални активи	4 036	4 036	0	0
Нематериални активи	96	96	0	0
Инвестиции в асоциирани, дъщерни и съвместни предприятия (отчитани по метода на собствения капитал, включително репутация)	0	0	0	0
Данъчни активи	1	1	0	0
Други активи	596	468	57	71
Нетекущи активи и групи от активи за изваждане от употреба, класифицирани като държани за продажба	0	0	0	0
ОБЩО АКТИВИ	**346 006**	**125 840**	**190 937**	**29 229**
ПАСИВИ				
Депозити от централни банки	0	0	0	0
Финансови пасиви, държани за търгуване	0	0	0	0
Финансови пасиви, отчитани по справедлива стойност в печалбата или загубата	0	0	0	0
Финансови пасиви, отчитани по амортизирана стойност	295 153	125 568	135 900	33 685
Финансови пасиви, свързани с прехвърлени финансови активи	0	0	0	0
Деривати – отчитане на хеджиране	0	0	0	0
Промени в справедливата стойност на хеджирани позиции в портфейл, хеджиран за лихвен риск	0	0	0	0
Провизии	131	131	0	0
Данъчни пасиви	17	17	0	0
Други пасиви	1 019	274	458	287
Дялов капитал, платим при поискване (например кооперативни акции)	0	0	0	0
Пасиви, включени в групи от пасиви за изваждане от употреба, класифицирани като държани за продажба	0	0	0	0
ОБЩО ПАСИВИ	**296 320**	**125 990**	**136 358**	**33 972**
КАПИТАЛ И МАЛЦИНСТВЕНО УЧАСТИЕ				
Емитиран капитал	40 000	40 000		
Премиен резерв	0	0		
Друг капитал	0	0		
Преоценъчни резерви и други оценъчни разлики от:	-318	-318		
Резерви (включително неразпределени печалби)	5 206	5 206		
Изкупени обратно собствени акции	0	0		
Доход от текущата година	4 798	4 798		
Междинни дивиденти	0	0		
Малцинствено участие	0	0		
ОБЩО КАПИТАЛ	**49 686**	**49 686**		
ОБЩО ПАСИВИ И КАПИТАЛ	**346 006**	**175 676**	**136 358**	**33 972**

ОТЧЕТ ЗА ДОХОДИТЕ
(декември 2009 г.)

(хил. лв.)

	Обща сума	в това число		
		в левове	в евро	в други валути
ПРОДЪЛЖАВАЩИ (НЕПРЕУСТАНОВЕНИ) ДЕЙНОСТИ				
Финансови и оперативни приходи и разходи	18 703	2 975	14 147	1 581
Приходи от лихви	21 838	4 693	15 389	1 756
Разходи за лихви	4 337	2 124	1 923	290
Разходи за акционерен капитал, платим при поискване	0	0		
Приходи от дивиденти	1	1	0	0
Приходи от такси и комисиони	1 773	880	766	127
Разходи за такси и комисиони	179	82	85	12
Нетни реализирани печалби (загуби) от финансови активи и финансови пасиви, отчитани не по справедлива стойност в печалбата или загубата	-937	-937		
Нетни печалби (загуби) от финансови активи и пасиви, държани за търгуване	318	318		
Нетни печалби (загуби) от финансови активи и пасиви, отчитани по справедлива стойност в печалбата или загубата	0	0		
Нетни печалби (загуби) от отчитане на хеджиране	0	0		
Нетни валутни разлики	69	69		
Нетни печалби (загуби) от отписани активи, различни от държаните за продажба	-62	-62		
Други оперативни приходи	219	219		
Други оперативни разходи	0	0		
Административни разходи	10 685			
Амортизация	757			
Провизии	0			
Обезценка	1 930			
Отрицателна репутация, призната незабавно в печалбата или загубата	0			
Дял от печалбата или загубата в асоциирани и съвместни предприятия, отчитани по метода на собствения капитал	0			
Печалба или загуба от нетекущи активи и групи от активи за изваждане от употреба, класифицирани като държани за продажба, без да са определени за преустановени дейности	0			
ОБЩО ПЕЧАЛБА ИЛИ ЗАГУБА ОТ ПРОДЪЛЖАВАЩИ (НЕПРЕУСТАНОВЕНИ) ДЕЙНОСТИ ПРЕДИ ДАНЪЧНИ ОТЧИСЛЕНИЯ	**5 331**			
Данъчен разход (приход), свързан с печалбата или загубата от продължаващи (непреустановени) дейности	533			
ОБЩО ПЕЧАЛБА ИЛИ ЗАГУБА ОТ ПРОДЪЛЖАВАЩИ (НЕПРЕУСТАНОВЕНИ) ДЕЙНОСТИ СЛЕД ДАНЪЧНИ ОТЧИСЛЕНИЯ	**4 798**			
Печалба или загуба след данъчни отчисления от преустановени дейности	0			
ОБЩО ПЕЧАЛБА ИЛИ ЗАГУБА СЛЕД ДАНЪЧНИ ОТЧИСЛЕНИЯ И ПРЕУСТАНОВЕНИ ДЕЙНОСТИ	**4 798**			
Печалба или загуба, свързана с малцинствено участие	0			
ПЕЧАЛБА ИЛИ ЗАГУБА, СВЪРЗАНА С АКЦИОНЕРИТЕ НА ПРЕДПРИЯТИЕТО-МАЙКА	**4 798**			

КРЕДИТИ И ПРИВЛЕЧЕНИ СРЕДСТВА КЪМ 31 ДЕКЕМВРИ 2009 г.

(хил. лв.)

	Общо	в това число		
		в левове	в евро	в други валути
КРЕДИТИ				
Кредити и аванси (бруто)	**211 977**	**81 804**	**108 434**	**21 739**
Централни правителства	0	0	0	0
Кредитни институции	58 660	43 433	2 468	12 759
Институции, различни от кредитни	0	0	0	0
Предприятия (корпоративни клиенти)	143 535	35 298	100 107	8 130
Експозиции на дребно	9 782	3 073	5 859	850
Жилищни ипотечни кредити за физически лица	*2 476*	*147*	*2 329*	*0*
Потребителски кредити	*7 306*	*2 926*	*3 530*	*850*
ПРИВЛЕЧЕНИ СРЕДСТВА				
Привлечени средства	**295 153**	**125 568**	**135 900**	**33 685**
От кредитни институции	*48 283*	*19 263*	*29 020*	*0*
Депозити	4 200	4 200	0	0
Споразумения за обратно изкупуване (репо-сделки)	0	0	0	0
Ползвани краткосрочни кредити (финансирания)	26 869	0	26 869	0
Ползвани дългосрочни кредити (финансирания)	17 214	15 063	2 151	0
От институции, различни от кредитни	*210 607*	*96 492*	*83 301*	*30 814*
Депозити	210 083	95 968	83 301	30 814
Споразумения за обратно изкупуване (репо-сделки)	0	0	0	0
Ползвани краткосрочни кредити (финансирания)	0	0	0	0
Ползвани дългосрочни кредити (финансирания)	524	524	0	0
От граждани и домакинства	*36 263*	*9 813*	*23 579*	*2 871*
Подчинен срочен дълг	*0*	*0*	*0*	*0*
Дългово-капиталови (хибридни) инструменти	*0*	*0*	*0*	*0*

ТЪРГОВСКА БАНКА Д

СТАТУТ, ОРГАНИ НА УПРАВЛЕНИЕ И АКЦИОНЕРНО УЧАСТИЕ

Лиценз, издаден от БНБ	№ 100-000101 от 12 март 1999 г. Актуализиран лиценз в съответствие с изискванията на Закона за кредитните институции със Заповед № РД 22-0862 от 7 май 2007 г. на управителя на БНБ
Съдебна регистрация	Решение № 1 на Софийския градски съд от 15 април 1999 г., фирмено дело № 3936 от 1999 г. Пререгистрирана в Търговския регистър към Агенцията по вписванията с ЕИК 121884560 съгласно удостоверение № 20080529100732 от 29 май 2008 г.
Адрес на централата	София 1000, бул. „Цар Освободител“ № 8 02/9357 171 интернет страница: www.dbank.bg
Органи на управление	
Надзорен съвет	Стоян Илиев Александров – председател
	Еленка Харизанова Манова
	Бахатин Гюрбюз
	Емел Гювен
	Валери Борисов Борисов
Управителен съвет	Пламен Иванов Петров – председател и изпълнителен директор
	Радка Бонева Никодимова – изпълнителен директор
	Гергана Чавдарова Беремска-Караджова
	Румен Димитров Петров
Акционери (акционерно участие над 10%)	
	Фуат Гювен (Фуат Хюсниев Османов) – 100%
Одитор	КПМГ България ООД

БАЛАНС КЪМ 31 ДЕКЕМВРИ 2009 г.

(хил. лв.)

	Балансова стойност	в това число		
		в левове	в евро	в други валути
АКТИВИ				
Парични средства и парични салда при централни банки	832 158	462 037	362 844	7 277
Финансови активи, държани за търгуване	160 592	78 129	80 308	2 155
Финансови активи, отчитани по справедлива стойност в печалбата или загубата	136 071	33 459	94 057	8 555
Финансови активи на разположение за продажба	285 485	233 225	50 687	1 573
Кредити и вземания (включително финансов лизинг)	9 442 063	2 908 630	6 385 626	147 807
Инвестиции, държани до падеж	314 749	1 521	145 941	167 287
Деривати – отчитане на хеджиране	1 521	0	84	1 437
Промени в справедливата стойност на хеджирани позиции в портфейл, хеджиран за лихвен риск	0	0	0	0
Материални активи	245 463	245 463	0	0
Нематериални активи	34 823	34 823	0	0
Инвестиции в асоциирани, дъщерни и съвместни предприятия (отчитани по метода на собствения капитал, включително репутация)	27 499	27 499	0	0
Данъчни активи	16 494	16 494	0	0
Други активи	19 700	12 355	7 268	77
Нетекущи активи и групи от активи за изваждане от употреба, класифицирани като държани за продажба	2 236	2 236	0	0
ОБЩО АКТИВИ	**11 518 854**	**4 055 871**	**7 126 815**	**336 168**
ПАСИВИ				
Депозити от централни банки	0	0	0	0
Финансови пасиви, държани за търгуване	40 211	2 340	35 825	2 046
Финансови пасиви, отчитани по справедлива стойност в печалбата или загубата	0	0	0	0
Финансови пасиви, отчитани по амортизирана стойност	9 738 860	2 769 384	6 361 378	608 098
Финансови пасиви, свързани с прехвърлени финансови активи	0	0	0	0
Деривати – отчитане на хеджиране	6	0	6	0
Промени в справедливата стойност на хеджирани позиции в портфейл, хеджиран за лихвен риск	0	0	0	0
Провизии	39 422	19 973	1 089	18 360
Данъчни пасиви	20 865	20 865	0	0
Други пасиви	45 301	38 895	5 275	1 131
Дялов капитал, платим при поискване (например кооперативни акции)	0	0	0	0
Пасиви, включени в групи от пасиви за изваждане от употреба, класифицирани като държани за продажба	0	0	0	0
ОБЩО ПАСИВИ	**9 884 665**	**2 851 457**	**6 403 573**	**629 635**
КАПИТАЛ И МАЛЦИНСТВЕНО УЧАСТИЕ				
Емитиран капитал	239 256	239 256		
Премиен резерв	0	0		
Друг капитал	0	0		
Преоценъчни резерви и други оценъчни разлики от:	130 109	130 109		
Резерви (включително неразпределени печалби)	1 071 822	1 071 822		
Изкупени обратно собствени акции	0	0		
Доход от текущата година	193 002	193 002		
Междинни дивиденти	0	0		
Малцинствено участие	0	0		
ОБЩО КАПИТАЛ	**1 634 189**	**1 634 189**		
ОБЩО ПАСИВИ И КАПИТАЛ	**11 518 854**	**4 485 646**	**6 403 573**	**629 635**

UniCredit Bulbank

ОТЧЕТ ЗА ДОХОДИТЕ
(декември 2009 г.)

(хил. лв.)

	Обща сума	в това число		
		в левове	в евро	в други валути
ПРОДЪЛЖАВАЩИ (НЕПРЕУСТАНОВЕНИ) ДЕЙНОСТИ				
Финансови и оперативни приходи и разходи	574 498	381 138	181 766	11 594
Приходи от лихви	635 940	328 456	288 404	19 080
Разходи за лихви	227 859	88 385	128 036	11 438
Разходи за акционерен капитал, платим при поискване	0	0	0	0
Приходи от дивиденти	134	78	0	56
Приходи от такси и комисиони	159 292	130 128	24 829	4 335
Разходи за такси и комисиони	8 616	4 746	3 431	439
Нетни реализирани печалби (загуби) от финансови активи и финансови пасиви, отчитани не по справедлива стойност в печалбата или загубата	2 169	2 169		
Нетни печалби (загуби) от финансови активи и пасиви, държани за търгуване	2 403	2 403		
Нетни печалби (загуби) от финансови активи и пасиви, отчитани по справедлива стойност в печалбата или загубата	65	65		
Нетни печалби (загуби) от отчитане на хеджиране	0	0		
Нетни валутни разлики	-626	-626		
Нетни печалби (загуби) от отписани активи, различни от държаните за продажба	3 045	3 045		
Други оперативни приходи	8 921	8 921		
Други оперативни разходи	370	370		
Административни разходи	209 379			
Амортизация	32 114			
Провизии	-16 027			
Обезценка	134 139			
Отрицателна репутация, призната незабавно в печалбата или загубата	0			
Дял от печалбата или загубата в асоциирани и съвместни предприятия, отчитани по метода на собствения капитал	0			
Печалба или загуба от нетекущи активи и групи от активи за изваждане от употреба, класифицирани като държани за продажба, без да са определени за преустановени дейности	0			
ОБЩО ПЕЧАЛБА ИЛИ ЗАГУБА ОТ ПРОДЪЛЖАВАЩИ (НЕПРЕУСТАНОВЕНИ) ДЕЙНОСТИ ПРЕДИ ДАНЪЧНИ ОТЧИСЛЕНИЯ	**214 893**			
Данъчен разход (приход), свързан с печалбата или загубата от продължаващи (непреустановени) дейности	21 891			
ОБЩО ПЕЧАЛБА ИЛИ ЗАГУБА ОТ ПРОДЪЛЖАВАЩИ (НЕПРЕУСТАНОВЕНИ) ДЕЙНОСТИ СЛЕД ДАНЪЧНИ ОТЧИСЛЕНИЯ	**193 002**			
Печалба или загуба след данъчни отчисления от преустановени дейности	0			
ОБЩО ПЕЧАЛБА ИЛИ ЗАГУБА СЛЕД ДАНЪЧНИ ОТЧИСЛЕНИЯ И ПРЕУСТАНОВЕНИ ДЕЙНОСТИ	**193 002**			
Печалба или загуба, свързана с малцинствено участие	0			
ПЕЧАЛБА ИЛИ ЗАГУБА, СВЪРЗАНА С АКЦИОНЕРИТЕ НА ПРЕДПРИЯТИЕТО-МАЙКА	**193 002**			

КРЕДИТИ И ПРИВЛЕЧЕНИ СРЕДСТВА КЪМ 31 ДЕКЕМВРИ 2009 г.

(хил. лв.)

	Общо	в това число		
		в левове	в евро	в други валути
КРЕДИТИ				
Кредити и аванси (бруто)	**9 846 445**	**3 111 924**	**6 581 898**	**152 623**
Централни правителства	57 584	47 062	10 522	0
Кредитни институции	2 071 567	173 705	1 876 467	21 395
Институции, различни от кредитни	302 682	54 027	248 305	350
Предприятия (корпоративни клиенти)	5 171 171	1 541 529	3 537 847	91 795
Експозиции на дребно	2 243 441	1 295 601	908 757	39 083
Жилищни ипотечни кредити за физически лица	*1 425 488*	*634 400*	*776 047*	*15 041*
Потребителски кредити	*817 953*	*661 201*	*132 710*	*24 042*
ПРИВЛЕЧЕНИ СРЕДСТВА				
Привлечени средства	**9 738 860**	**2 769 384**	**6 361 378**	**608 098**
От кредитни институции	*3 105 352*	*74 083*	*3 016 680*	*14 589*
Депозити	2 272 966	54 083	2 204 294	14 589
Споразумения за обратно изкупуване (репо-сделки)	117 034	0	117 034	0
Ползвани краткосрочни кредити (финансирания)	0	0	0	0
Ползвани дългосрочни кредити (финансирания)	715 352	20 000	695 352	0
От институции, различни от кредитни	*3 235 570*	*1 550 286*	*1 545 521*	*139 763*
Депозити	3 232 180	1 547 342	1 545 075	139 763
Споразумения за обратно изкупуване (репо-сделки)	0	0	0	0
Ползвани краткосрочни кредити (финансирания)	0	0	0	0
Ползвани дългосрочни кредити (финансирания)	3 390	2 944	446	0
От граждани и домакинства	*3 185 815*	*1 145 015*	*1 587 054*	*453 746*
Подчинен срочен дълг	*212 123*	*0*	*212 123*	*0*
Дългово-капиталови (хибридни) инструменти	*0*	*0*	*0*	*0*

UniCredit Bulbank

СТАТУТ, ОРГАНИ НА УПРАВЛЕНИЕ И АКЦИОНЕРНО УЧАСТИЕ

Лиценз, издаден от БНБ	Лицензирана с Решение на УС на БНБ от 25 февруари 1991 г.; актуализиран лиценз в съответствие със ЗИД на ЗКИ със Заповед № РД 22-2249 от 16 ноември 2009 г. на управителя на БНБ
Съдебна регистрация	Вписана с определение № 17 от 21 февруари 1964 г. на Софийския районен съд по фирмено дело № 9 от 1964 г. и в търговския регистър под № 503, т. 5, с. 99 по фирмено дело № 2010 от 1990 г. на Софийския градски съд, пререгистрирана в Търговския регистър към Агенцията по вписванията с ЕИК 831919536 съгласно удостоверение № 20080218090731 от 18 февруари 2008 г.
Адрес на централата	София 1000, пл. „Света Неделя“ № 7 тел. 02/9232 111 интернет страница: www.bulbank.bg
Органи на управление	
Надзорен съвет	Роберт Задразил – председател
	Алберто Девото – зам.-председател
	Хайнц Майдлингер
	Грациано Камели
	Клаудио Чезарио
	Мария-Елизабет Зьохстл-Куглер
	Димитър Георгиев Желев
Управителен съвет	Левон Карекин Хампарцумян – председател и изпълнителен директор
	Андреа Казини – зам.-председател и изпълнителен директор
	Емилия Стефанова Палибачийска
	Александър Калинов Кръстев
	Любомир Игнатов Пунчев
Акционери (акционерно участие над 10%)	
	УниКредит Банк Аустрия АГ – 92.1%
Одитор	КПМГ България ООД

БАЛАНС КЪМ 31 ДЕКЕМВРИ 2009 г.

(хил. лв.)

	Балансова стойност	в това число		
		в левове	в евро	в други валути
АКТИВИ				
Парични средства и парични салда при централни банки	310 524	232 117	70 228	8 179
Финансови активи, държани за търгуване	26 971	6 123	7 310	13 538
Финансови активи, отчитани по справедлива стойност в печалбата или загубата	0	0	0	0
Финансови активи на разположение за продажба	55 380	40 399	14 938	43
Кредити и вземания (включително финансов лизинг)	1 216 543	790 576	350 775	75 192
Инвестиции, държани до падеж	91 720	36 816	54 904	0
Деривати – отчитане на хеджиране	0	0	0	0
Промени в справедливата стойност на хеджирани позиции в портфейл, хеджиран за лихвен риск	0	0	0	0
Материални активи	56 844	56 844	0	0
Нематериални активи	371	371	0	0
Инвестиции в асоциирани, дъщерни и съвместни предприятия (отчитани по метода на собствения капитал, включително репутация)	34 881	0	34 881	0
Данъчни активи	355	355	0	0
Други активи	45 500	43 081	2 286	133
Нетекущи активи и групи от активи за изваждане от употреба, класифицирани като държани за продажба	335	335	0	0
ОБЩО АКТИВИ	**1 839 424**	**1 207 017**	**535 322**	**97 085**
ПАСИВИ				
Депозити от централни банки	0	0	0	0
Финансови пасиви, държани за търгуване	12 106	0	0	12 106
Финансови пасиви, отчитани по справедлива стойност в печалбата или загубата	0	0	0	0
Финансови пасиви, отчитани по амортизирана стойност	1 567 824	778 683	680 137	109 004
Финансови пасиви, свързани с прехвърлени финансови активи	0	0	0	0
Деривати – отчитане на хеджиране	0	0	0	0
Промени в справедливата стойност на хеджирани позиции в портфейл, хеджиран за лихвен риск	0	0	0	0
Провизии	0	0	0	0
Данъчни пасиви	1 013	1 013	0	0
Други пасиви	6 831	4 023	1 275	1 533
Дялов капитал, платим при поискване (например кооперативни акции)	0	0	0	0
Пасиви, включени в групи от пасиви за изваждане от употреба, класифицирани като държани за продажба	0	0	0	0
ОБЩО ПАСИВИ	**1 587 774**	**783 719**	**681 412**	**122 643**
КАПИТАЛ И МАЛЦИНСТВЕНО УЧАСТИЕ				
Емитиран капитал	83 155	83 155		
Премиен резерв	64 445	64 445		
Друг капитал	0	0		
Преоценъчни резерви и други оценъчни разлики от:	-4 445	-4 445		
Резерви (включително неразпределени печалби)	86 153	86 153		
Изкупени обратно собствени акции	0	0		
Доход от текущата година	22 342	22 342		
Междинни дивиденти	0	0		
Малцинствено участие	0	0		
ОБЩО КАПИТАЛ	**251 650**	**251 650**		
ОБЩО ПАСИВИ И КАПИТАЛ	**1 839 424**	**1 035 369**	**681 412**	**122 643**

Централна Кооперативна Банка

ОТЧЕТ ЗА ДОХОДИТЕ
(декември 2009 г.)

(хил. лв.)

	Обща сума	в това число		
		в левове	в евро	в други валути
ПРОДЪЛЖАВАЩИ (НЕПРЕУСТАНОВЕНИ) ДЕЙНОСТИ				
Финансови и оперативни приходи и разходи	123 577	114 423	8 162	992
Приходи от лихви	136 738	95 795	37 019	3 924
Разходи за лихви	68 826	30 100	34 701	4 025
Разходи за акционерен капитал, платим при поискване	0	0		
Приходи от дивиденти	45	44	0	1
Приходи от такси и комисиони	28 088	19 685	7 222	1 181
Разходи за такси и комисиони	3 785	2 318	1 378	89
Нетни реализирани печалби (загуби) от финансови активи и финансови пасиви, отчитани не по справедлива стойност в печалбата или загубата	9 889	9 889		
Нетни печалби (загуби) от финансови активи и пасиви, държани за търгуване	7 447	7 447		
Нетни печалби (загуби) от финансови активи и пасиви, отчитани по справедлива стойност в печалбата или загубата	0	0		
Нетни печалби (загуби) от отчитане на хеджиране	0	0		
Нетни валутни разлики	-438	-438		
Нетни печалби (загуби) от отписани активи, различни от държаните за продажба	13 507	13 507		
Други оперативни приходи	912	912		
Други оперативни разходи	0	0		
Административни разходи	80 464			
Амортизация	9 285			
Провизии	0			
Обезценка	9 005			
Отрицателна репутация, призната незабавно в печалбата или загубата	0			
Дял от печалбата или загубата в асоциирани и съвместни предприятия, отчитани по метода на собствения капитал	0			
Печалба или загуба от нетекущи активи и групи от активи за изваждане от употреба, класифицирани като държани за продажба, без да са определени за преустановени дейности	0			
ОБЩО ПЕЧАЛБА ИЛИ ЗАГУБА ОТ ПРОДЪЛЖАВАЩИ (НЕПРЕУСТАНОВЕНИ) ДЕЙНОСТИ ПРЕДИ ДАНЪЧНИ ОТЧИСЛЕНИЯ	**24 823**			
Данъчен разход (приход), свързан с печалбата или загубата от продължаващи (непреустановени) дейности	2 481			
ОБЩО ПЕЧАЛБА ИЛИ ЗАГУБА ОТ ПРОДЪЛЖАВАЩИ (НЕПРЕУСТАНОВЕНИ) ДЕЙНОСТИ СЛЕД ДАНЪЧНИ ОТЧИСЛЕНИЯ	**22 342**			
Печалба или загуба след данъчни отчисления от преустановени дейности	0			
ОБЩО ПЕЧАЛБА ИЛИ ЗАГУБА СЛЕД ДАНЪЧНИ ОТЧИСЛЕНИЯ И ПРЕУСТАНОВЕНИ ДЕЙНОСТИ	**22 342**			
Печалба или загуба, свързана с малцинствено участие	0			
ПЕЧАЛБА ИЛИ ЗАГУБА, СВЪРЗАНА С АКЦИОНЕРИТЕ НА ПРЕДПРИЯТИЕТО-МАЙКА	**22 342**			

КРЕДИТИ И ПРИВЛЕЧЕНИ СРЕДСТВА КЪМ 31 ДЕКЕМВРИ 2009 г.

(хил. лв.)

	Общо	в това число		
		в левове	в евро	в други валути
КРЕДИТИ				
Кредити и аванси (бруто)	**1 237 436**	**810 796**	**351 443**	**75 197**
Централни правителства	10 253	10 253	0	0
Кредитни институции	59 568	27	23 617	35 924
Институции, различни от кредитни	30 626	11 754	986	17 886
Предприятия (корпоративни клиенти)	789 693	485 565	282 903	21 225
Експозиции на дребно	347 296	303 197	43 937	162
Жилищни ипотечни кредити за физически лица	*98 324*	*67 892*	*30 334*	*98*
Потребителски кредити	*248 972*	*235 305*	*13 603*	*64*
ПРИВЛЕЧЕНИ СРЕДСТВА				
Привлечени средства	**1 567 824**	**778 683**	**680 137**	**109 004**
От кредитни институции	*47 345*	*47 194*	*145*	*6*
Депозити	4 276	4 125	145	6
Споразумения за обратно изкупуване (репо-сделки)	3 001	3 001	0	0
Ползвани краткосрочни кредити (финансирания)	0	0	0	0
Ползвани дългосрочни кредити (финансирания)	40 068	40 068	0	0
От институции, различни от кредитни	*646 419*	*350 938*	*272 593*	*22 888*
Депозити	643 590	348 933	271 769	22 888
Споразумения за обратно изкупуване (репо-сделки)	824	0	824	0
Ползвани краткосрочни кредити (финансирания)	0	0	0	0
Ползвани дългосрочни кредити (финансирания)	2 005	2 005	0	0
От граждани и домакинства	*874 060*	*380 551*	*407 399*	*86 110*
Подчинен срочен дълг	*0*	*0*	*0*	*0*
Дългово-капиталови (хибридни) инструменти	*0*	*0*	*0*	*0*

Централна Кооперативна Банка

СТАТУТ, ОРГАНИ НА УПРАВЛЕНИЕ И АКЦИОНЕРНО УЧАСТИЕ

Лиценз, издаден от БНБ	Решение № 14 от 25 февруари 1991 г. на УС на БНБ, актуализирано със Заповед № 100-00493 от 17 ноември 1999 г. на управителя на БНБ. Актуализиран лиценз в съответствие с изискванията на Закона за кредитните институции със Заповед № РД 22-2256 от 16 ноември 2009 г. на управителя на БНБ
Съдебна регистрация	Решение на Софийския градски съд от 28 март 1991 г. по фирмено дело № 5227 от 1991 г., парт. № 334, т. 4, с. 11, перерегистрирана в Търговския регистър към Агенцията по вписванията с ЕИК 831447150 съгласно удостоверение № 20080718100200 от 18 юли 2008 г.
Адрес на централата	София 1000, ул. „Г. С. Раковски“ № 103 тел. 02/9266 266 интернет страница: www.ccbank.bg
Органи на управление	
Надзорен съвет	Иво Каменов Георгиев
	Марин Великов Митев
	Централен кооперативен съюз
Управителен съвет	Александър Асенов Воденичаров – председател
	Цветан Цанков Ботев – зам.-председател
	Лазар Петров Илиев – изпълнителен директор
	Георги Димитров Константинов – изпълнителен директор
	Ивайло Лазаров Дончев – изпълнителен директор
	Александър Димитров Керезов
	Бисер Йорданов Славков
Прокурист	Тихомир Ангелов Атанасов
Акционери (акционерно участие над 10%)	
	„ЦКБ груп“ ЕАД – 68.20%
Одитор	Делойт Одит ООД

БАЛАНС КЪМ 31 ДЕКЕМВРИ 2009 г.

(хил. лв.)

	Балансова стойност	в това число		
		в левове	в евро	в други валути
АКТИВИ				
Парични средства и парични салда при централни банки	3225	1053	1969	203
Финансови активи, държани за търгуване	203	203	0	0
Финансови активи, отчитани по справедлива стойност в печалбата или загубата	0	0	0	0
Финансови активи на разположение за продажба	166	54	0	112
Кредити и вземания (включително финансов лизинг)	39547	18622	17953	2972
Инвестиции, държани до падеж	0	0	0	0
Деривати – отчитане на хеджиране	0	0	0	0
Промени в справедливата стойност на хеджирани позиции в портфейл, хеджиран за лихвен риск	0	0	0	0
Материални активи	14891	14891	0	0
Нематериални активи	8	8	0	0
Инвестиции в асоциирани, дъщерни и съвместни предприятия (отчитани по метода на собствения капитал, включително репутация)	0	0	0	0
Данъчни активи	247	247	0	0
Други активи	340	340	0	0
Нетекущи активи и групи от активи за изваждане от употреба, класифицирани като държани за продажба	2298	2298	0	0
ОБЩО АКТИВИ	**60 925**	**37 716**	**19 922**	**3 287**
ПАСИВИ				
Депозити от централни банки	0	0	0	0
Финансови пасиви, държани за търгуване	0	0	0	0
Финансови пасиви, отчитани по справедлива стойност в печалбата или загубата	0	0	0	0
Финансови пасиви, отчитани по амортизирана стойност	40081	18535	15479	6067
Финансови пасиви, свързани с прехвърлени финансови активи	0	0	0	0
Деривати – отчитане на хеджиране	0	0	0	0
Промени в справедливата стойност на хеджирани позиции в портфейл, хеджиран за лихвен риск	0	0	0	0
Провизии	0	0	0	0
Данъчни пасиви	558	558	0	0
Други пасиви	509	380	127	2
Дялов капитал, платим при поискване (например кооперативни акции)	0	0	0	0
Пасиви, включени в групи от пасиви за изваждане от употреба, класифицирани като държани за продажба	0	0	0	0
ОБЩО ПАСИВИ	**41 148**	**19 473**	**15 606**	**6 069**
КАПИТАЛ И МАЛЦИНСТВЕНО УЧАСТИЕ				
Емитиран капитал	10000	10000		
Премиен резерв	0	0		
Друг капитал	0	0		
Преоценъчни резерви и други оценъчни разлики от:	4859	4859		
Резерви (включително неразпределени печалби)	3214	3214		
Изкупени обратно собствени акции	0	0		
Доход от текущата година	1704	1704		
Междинни дивиденти	0	0		
Малцинствено участие	0	0		
ОБЩО КАПИТАЛ	**19 777**	**19 777**		
ОБЩО ПАСИВИ И КАПИТАЛ	**60 925**	**39 250**	**15 606**	**6 069**

ОТЧЕТ ЗА ДОХОДИТЕ
(декември 2009 г.)

(хил. лв.)

	Обща сума	в това число		
		в левове	в евро	в други валути
ПРОДЪЛЖАВАЩИ (НЕПРЕУСТАНОВЕНИ) ДЕЙНОСТИ				
Финансови и оперативни приходи и разходи	8 847	8 216	838	-207
Приходи от лихви	3 345	2 207	1 116	22
Разходи за лихви	1 270	505	512	253
Разходи за акционерен капитал, платим при поискване	0	0		
Приходи от дивиденти	1	1	0	0
Приходи от такси и комисиони	1 691	1 391	276	24
Разходи за такси и комисиони	102	60	42	0
Нетни реализирани печалби (загуби) от финансови активи и финансови пасиви, отчитани не по справедлива стойност в печалбата или загубата	0	0		
Нетни печалби (загуби) от финансови активи и пасиви, държани за търгуване	-174	-174		
Нетни печалби (загуби) от финансови активи и пасиви, отчитани по справедлива стойност в печалбата или загубата	0	0		
Нетни печалби (загуби) от отчитане на хеджиране	0	0		
Нетни валутни разлики	304	304		
Нетни печалби (загуби) от отписани активи, различни от държаните за продажба	64	64		
Други оперативни приходи	5 062	5 062		
Други оперативни разходи	74	74		
Административни разходи	3 788			
Амортизация	396			
Провизии	0			
Обезценка	2 930			
Отрицателна репутация, призната незабавно в печалбата или загубата	0			
Дял от печалбата или загубата в асоциирани и съвместни предприятия, отчитани по метода на собствения капитал	0			
Печалба или загуба от нетекущи активи и групи от активи за изваждане от употреба, класифицирани като държани за продажба, без да са определени за преустановени дейности	-29			
ОБЩО ПЕЧАЛБА ИЛИ ЗАГУБА ОТ ПРОДЪЛЖАВАЩИ (НЕПРЕУСТАНОВЕНИ) ДЕЙНОСТИ ПРЕДИ ДАНЪЧНИ ОТЧИСЛЕНИЯ	**1 704**			
Данъчен разход (приход), свързан с печалбата или загубата от продължаващи (непреустановени) дейности	0			
ОБЩО ПЕЧАЛБА ИЛИ ЗАГУБА ОТ ПРОДЪЛЖАВАЩИ (НЕПРЕУСТАНОВЕНИ) ДЕЙНОСТИ СЛЕД ДАНЪЧНИ ОТЧИСЛЕНИЯ	**1 704**			
Печалба или загуба след данъчни отчисления от преустановени дейности	0			
ОБЩО ПЕЧАЛБА ИЛИ ЗАГУБА СЛЕД ДАНЪЧНИ ОТЧИСЛЕНИЯ И ПРЕУСТАНОВЕНИ ДЕЙНОСТИ	**1 704**			
Печалба или загуба, свързана с малцинствено участие	0			
ПЕЧАЛБА ИЛИ ЗАГУБА, СВЪРЗАНА С АКЦИОНЕРИТЕ НА ПРЕДПРИЯТИЕТО-МАЙКА	**1 704**			

КРЕДИТИ И ПРИВЛЕЧЕНИ СРЕДСТВА КЪМ 31 ДЕКЕМВРИ 2009 г.

(хил. лв.)

	Общо	в това число		
		в левове	в евро	в други валути
КРЕДИТИ				
Кредити и аванси (бруто)	**42 617**	**21 644**	**18 000**	**2 973**
Централни правителства	0	0	0	0
Кредитни институции	14858	1703	10355	2800
Институции, различни от кредитни	0	0	0	0
Предприятия (корпоративни клиенти)	24933	18395	6370	168
Експозиции на дребно	2826	1546	1275	5
Жилищни ипотечни кредити за физически лица	*865*	*0*	*860*	*5*
Потребителски кредити	*1961*	*1546*	*415*	*0*
ПРИВЛЕЧЕНИ СРЕДСТВА				
Привлечени средства	**40 081**	**18 535**	**15 480**	**6 066**
От кредитни институции	*0*	*0*	*0*	*0*
Депозити	0	0	0	0
Споразумения за обратно изкупуване (репо-сделки)	0	0	0	0
Ползвани краткосрочни кредити (финансирания)	0	0	0	0
Ползвани дългосрочни кредити (финансирания)	0	0	0	0
От институции, различни от кредитни	*10197*	*7658*	*1959*	*580*
Депозити	8872	6333	1959	580
Споразумения за обратно изкупуване (репо-сделки)	0	0	0	0
Ползвани краткосрочни кредити (финансирания)	0	0	0	0
Ползвани дългосрочни кредити (финансирания)	1325	1325	0	0
От граждани и домакинства	*28283*	*10877*	*12591*	*4815*
Подчинен срочен дълг	*1601*	*0*	*930*	*671*
Дългово-капиталови (хибридни) инструменти	*0*	*0*	*0*	*0*

ЧПБ „ТЕКСИМ“

СТАТУТ, ОРГАНИ НА УПРАВЛЕНИЕ И АКЦИОНЕРНО УЧАСТИЕ

Лиценз, издаден от БНБ	Протоколно решение № 243 от 4 март 1992 г. на УС на БНБ; Решение № 248 от 11 април 1997 г. на УС на БНБ; актуализиран лиценз със Заповед № 100-00570 от 23 декември 1999 г., допълнен със Заповед № РД 22-0687 от 25 април 2006 г. на управителя на БНБ, изменен със Заповед № РД 22-0687 от 3 август 2006 г. на управителя на БНБ. Актуализиран лиценз в съответствие с изискванията на Закона за кредитните институции със Заповед № РД 22-0852 от 7 май 2007 г. на управителя на БНБ
Съдебна регистрация	Фирмено дело № 24103 от 1992 г. на Софийския градски съд, парт. № 4542, т. 89, с. 180, пререгистрирана в Търговския регистър към Агенцията по вписванията с ЕИК 040534040 съгласно удостоверение № 20080528152148 от 28 май 2008 г.
Адрес на централата	София 1202, бул. „Княгиня Мария-Луиза“ № 107 тел. 02/9359 300; 9359 301 интернет страница: www.teximbank.bg
Органи на управление	
Надзорен съвет	Мариета Георгиева Найденова – председател
	Росен Иванов Чобанов
	Мадлена Димова Димова
Управителен съвет	Мария Петрова Видолова – председател и главен изпълнителен директор
	Елена Борисова Делчева – изпълнителен директор
	Румен Емилов Василев – изпълнителен директор
Акционери (акционерно участие над 10%)	
	„Патон Анщалт“ – 27.33%
	Павлина Георгиева Найденова – 17.53%
Одитор	Желязков одит 2004 ООД

БАЛАНС КЪМ 31 ДЕКЕМВРИ 2009 г.

(хил. лв.)

	Балансова стойност	в това число		
		в левове	в евро	в други валути
АКТИВИ				
Парични средства и парични салда при централни банки	562 927	529 619	23 853	9 455
Финансови активи, държани за търгуване	33 018	12 363	19 936	719
Финансови активи, отчитани по справедлива стойност в печалбата или загубата	0	0	0	0
Финансови активи на разположение за продажба	437 018	7 015	298 469	131 534
Кредити и вземания (включително финансов лизинг)	4 870 048	2 296 949	2 291 853	281 246
Инвестиции, държани до падеж	0	0	0	0
Деривати – отчитане на хеджиране	87	0	87	0
Промени в справедливата стойност на хеджирани позиции в портфейл, хеджиран за лихвен риск	0	0	0	0
Материални активи	89 236	89 236	0	0
Нематериални активи	18 270	18 270	0	0
Инвестиции в асоциирани, дъщерни и съвместни предприятия (отчитани по метода на собствения капитал, включително репутация)	0	0	0	0
Данъчни активи	2 614	2 614	0	0
Други активи	10 549	8 556	1 400	593
Нетекущи активи и групи от активи за изваждане от употреба, класифицирани като държани за продажба	2 359	2 359	0	0
ОБЩО АКТИВИ	**6 026 126**	**2 966 981**	**2 635 598**	**423 547**
ПАСИВИ				
Депозити от централни банки	0	0	0	0
Финансови пасиви, държани за търгуване	25 543	2 119	23 424	0
Финансови пасиви, отчитани по справедлива стойност в печалбата или загубата	0	0	0	0
Финансови пасиви, отчитани по амортизирана стойност	5 181 043	2 185 953	2 684 379	310 711
Финансови пасиви, свързани с прехвърлени финансови активи	0	0	0	0
Деривати – отчитане на хеджиране	29 215	0	29 215	0
Промени в справедливата стойност на хеджирани позиции в портфейл, хеджиран за лихвен риск	0	0	0	0
Провизии	2 443	2 414	29	0
Данъчни пасиви	2 512	2 512	0	0
Други пасиви	36 108	24 961	9 289	1 858
Дялов капитал, платим при поискване (например кооперативни акции)	0	0	0	0
Пасиви, включени в групи от пасиви за изваждане от употреба, класифицирани като държани за продажба	0	0	0	0
ОБЩО ПАСИВИ	**5 276 864**	**2 217 959**	**2 746 336**	**312 569**
КАПИТАЛ И МАЛЦИНСТВЕНО УЧАСТИЕ				
Емитиран капитал	452 753	452 753		
Премиен резерв	0	0		
Друг капитал	0	0		
Преоценъчни резерви и други оценъчни разлики от:	-2 614	-2 614		
Резерви (включително неразпределени печалби)	278 722	278 722		
Изкупени обратно собствени акции	0	0		
Доход от текущата година	20 401	20 401		
Междинни дивиденти	0	0		
Малцинствено участие	0	0		
ОБЩО КАПИТАЛ	**749 262**	**749 262**		
ОБЩО ПАСИВИ И КАПИТАЛ	**6 026 126**	**2 967 221**	**2 746 336**	**312 569**

Член на Eurobank EFG Груп

ЮРОБАНК И ЕФ ДЖИ БЪЛГАРИЯ

ОТЧЕТ ЗА ДОХОДИТЕ
(декември 2009 г.)

(хил. лв.)

	Обща сума	в това число		
		в левове	в евро	в други валути
ПРОДЪЛЖАВАЩИ (НЕПРЕУСТАНОВЕНИ) ДЕЙНОСТИ				
Финансови и оперативни приходи и разходи	284 269	168 595	103 725	11 949
Приходи от лихви	543 166	304 501	205 821	32 844
Разходи за лихви	308 617	172 823	113 519	22 275
Разходи за акционерен капитал, платим при поискване	0	0		
Приходи от дивиденти	23	15	8	0
Приходи от такси и комисиони	54 892	40 159	12 884	1 849
Разходи за такси и комисиони	17 194	15 256	1 469	469
Нетни реализирани печалби (загуби) от финансови активи и финансови пасиви, отчитани не по справедлива стойност в печалбата или загубата	334	334		
Нетни печалби (загуби) от финансови активи и пасиви, държани за търгуване	10 236	10 236		
Нетни печалби (загуби) от финансови активи и пасиви, отчитани по справедлива стойност в печалбата или загубата	0	0		
Нетни печалби (загуби) от отчитане на хеджиране	-194	-194		
Нетни валутни разлики	-3 652	-3 652		
Нетни печалби (загуби) от отписани активи, различни от държаните за продажба	5 129	5 129		
Други оперативни приходи	146	146		
Други оперативни разходи	0	0		
Административни разходи	141 220			
Амортизация	19 378			
Провизии	-3 849			
Обезценка	104 574			
Отрицателна репутация, призната незабавно в печалбата или загубата	0			
Дял от печалбата или загубата в асоциирани и съвместни предприятия, отчитани по метода на собствения капитал	0			
Печалба или загуба от нетекущи активи и групи от активи за изваждане от употреба, класифицирани като държани за продажба, без да са определени за преустановени дейности	0			
ОБЩО ПЕЧАЛБА ИЛИ ЗАГУБА ОТ ПРОДЪЛЖАВАЩИ (НЕПРЕУСТАНОВЕНИ) ДЕЙНОСТИ ПРЕДИ ДАНЪЧНИ ОТЧИСЛЕНИЯ	**22 946**			
Данъчен разход (приход), свързан с печалбата или загубата от продължаващи (непреустановени) дейности	2 545			
ОБЩО ПЕЧАЛБА ИЛИ ЗАГУБА ОТ ПРОДЪЛЖАВАЩИ (НЕПРЕУСТАНОВЕНИ) ДЕЙНОСТИ СЛЕД ДАНЪЧНИ ОТЧИСЛЕНИЯ	**20 401**			
Печалба или загуба след данъчни отчисления от преустановени дейности	0			
ОБЩО ПЕЧАЛБА ИЛИ ЗАГУБА СЛЕД ДАНЪЧНИ ОТЧИСЛЕНИЯ И ПРЕУСТАНОВЕНИ ДЕЙНОСТИ	**20 401**			
Печалба или загуба, свързана с малцинствено участие	0			
ПЕЧАЛБА ИЛИ ЗАГУБА, СВЪРЗАНА С АКЦИОНЕРИТЕ НА ПРЕДПРИЯТИЕТО-МАЙКА	**20 401**			

КРЕДИТИ И ПРИВЛЕЧЕНИ СРЕДСТВА КЪМ 31 ДЕКЕМВРИ 2009 г.

(хил. лв.)

	Общо	в това число		
		в левове	в евро	в други валути
КРЕДИТИ				
Кредити и аванси (бруто)	**5 044 103**	**2 426 238**	**2 333 424**	**284 441**
Централни правителства	6 999	3 597	3 402	0
Кредитни институции	587 730	199 483	256 901	131 346
Институции, различни от кредитни	23 045	3 022	20 023	0
Предприятия (корпоративни клиенти)	2 451 957	755 454	1 633 011	63 492
Експозиции на дребно	1 974 372	1 464 682	420 087	89 603
Жилищни ипотечни кредити за физически лица	*771 329*	*363 133*	*331 916*	*76 280*
Потребителски кредити	*1 203 043*	*1 101 549*	*88 171*	*13 323*
ПРИВЛЕЧЕНИ СРЕДСТВА				
Привлечени средства	**5 181 043**	**2 185 953**	**2 684 379**	**310 711**
От кредитни институции	*725 125*	*197 204*	*527 686*	*235*
Депозити	169 337	137 210	31 892	235
Споразумения за обратно изкупуване (репо-сделки)	202 705	0	202 705	0
Ползвани краткосрочни кредити (финансирания)	293 089	0	293 089	0
Ползвани дългосрочни кредити (финансирания)	59 994	59 994	0	0
От институции, различни от кредитни	*1 698 424*	*751 353*	*913 693*	*33 378*
Депозити	1 668 032	751 353	883 301	33 378
Споразумения за обратно изкупуване (репо-сделки)	1 008	0	1 008	0
Ползвани краткосрочни кредити (финансирания)	0	0	0	0
Ползвани дългосрочни кредити (финансирания)	29 384	0	29 384	0
От граждани и домакинства	*2 663 630*	*1 208 264*	*1 178 268*	*277 098*
Подчинен срочен дълг	*93 864*	*29 132*	*64 732*	*0*
Дългово-капиталови (хибридни) инструменти	*0*	*0*	*0*	*0*

Член на Eurobank EFG Груп

ЮРОБАНК И ЕФ ДЖИ БЪЛГАРИЯ

СТАТУТ, ОРГАНИ НА УПРАВЛЕНИЕ И АКЦИОНЕРНО УЧАСТИЕ

Лиценз, издаден от БНБ	Решение № 21 от 14 март 1991 г. и № 104 от 31 март 1992 г. на УС на БНБ. Актуализиран лиценз със Заповеди № 100-00488 от 17 ноември 1999 г. и № РД 22-0845 от 7 май 2007 г. (в съответствие с изискванията на Закона за кредитните институции) на управителя на БНБ. Актуализиран лиценз със Заповед № РД 22-2252 от 16 ноември 2009 г. на управителя на БНБ в съответствие със ЗИД на ЗКИ.
Съдебна регистрация	Вписана с решение на Софийския градски съд по фирмено дело № 10646 от 1991 г., парт. № 414, т. 4, с. 91, пререгистрирана в Търговския регистър към Агенцията по вписванията с ЕИК 000694749 съгласно удостоверение № 20080311154207 от 11 март 2008 г.
Адрес на централата	София 1048, бул. „Цар Освободител“ № 14 тел. 02/8166 000 интернет страница: www.postbank.bg
Органи на управление	
Съвет на директорите	Емилия Георгиева Миланова-Цончева – председател
	Теодор Каракасис – зам.-председател
	Антониос Константинос Хасиотис – главен изпълнителен директор
	Асен Василев Ягодин – изпълнителен директор
	Петя Николова Димитрова – изпълнителен директор
	Пиер Джорджо Прадели
	Евангелос Йоанис Кавалос
	Георгиос Кацарос
	Андреас Аимилиос Хасапис
Акционери* (акционерно участие над 10%)	
	EFG New Europe Holding B.V., Нидерландия – 54.27%
	EFG Eurobank Ergasias S.A., Гърция – 34.56%
	CEH Balkan Holdings Limited, Кипър – 11.16%
Одитор	Прайсуотърхаускупърс Одит ООД

* Информация от Централния депозитар за актуалното състояние на акционерите на Юробанк И Еф Джи България АД към 31 декември 2009 г., представена в дирекция „Специален надзор“ на БНБ.